

ပြည်ထောင်စုသမ္မတမြန်မာနိုင်ငံတော်

၂၀၁၄ ခုနှစ် မြန်မာနိုင်ငံလူဦးရေနှင့် အိမ်အကြောင်းအရာသန်းခေါင်စာရင်း
စစ်ကိုင်းတိုင်းဒေသကြီး၊ စစ်ကိုင်းခရိုင်
စစ်ကိုင်းမြို့နယ် အစီရင်ခံစာ



ပြည်သူ့အင်အားဦးစီးဌာန
အလုပ်သမား၊ လူဝင်မှုကြီးကြပ်ရေးနှင့်ပြည်သူ့အင်အားဝန်ကြီးဌာန
၂၀၁၇ ခုနှစ်၊ မေလ



၂၀၁၄ ခုနှစ် မြန်မာနိုင်ငံလူဦးရေနှင့် အိမ်အကြောင်းအရာသန်းခေါင်စာရင်း

စစ်ကိုင်းတိုင်းဒေသကြီး၊ စစ်ကိုင်းခရိုင်

စစ်ကိုင်းမြို့နယ် အစီရင်ခံစာ

ပြည်သူ့အင်အားဦးစီးဌာန

အလုပ်သမား၊ လူဝင်မှုကြီးကြပ်ရေးနှင့်ပြည်သူ့အင်အားဝန်ကြီးဌာန

ရုံးအမှတ် (၄၈)

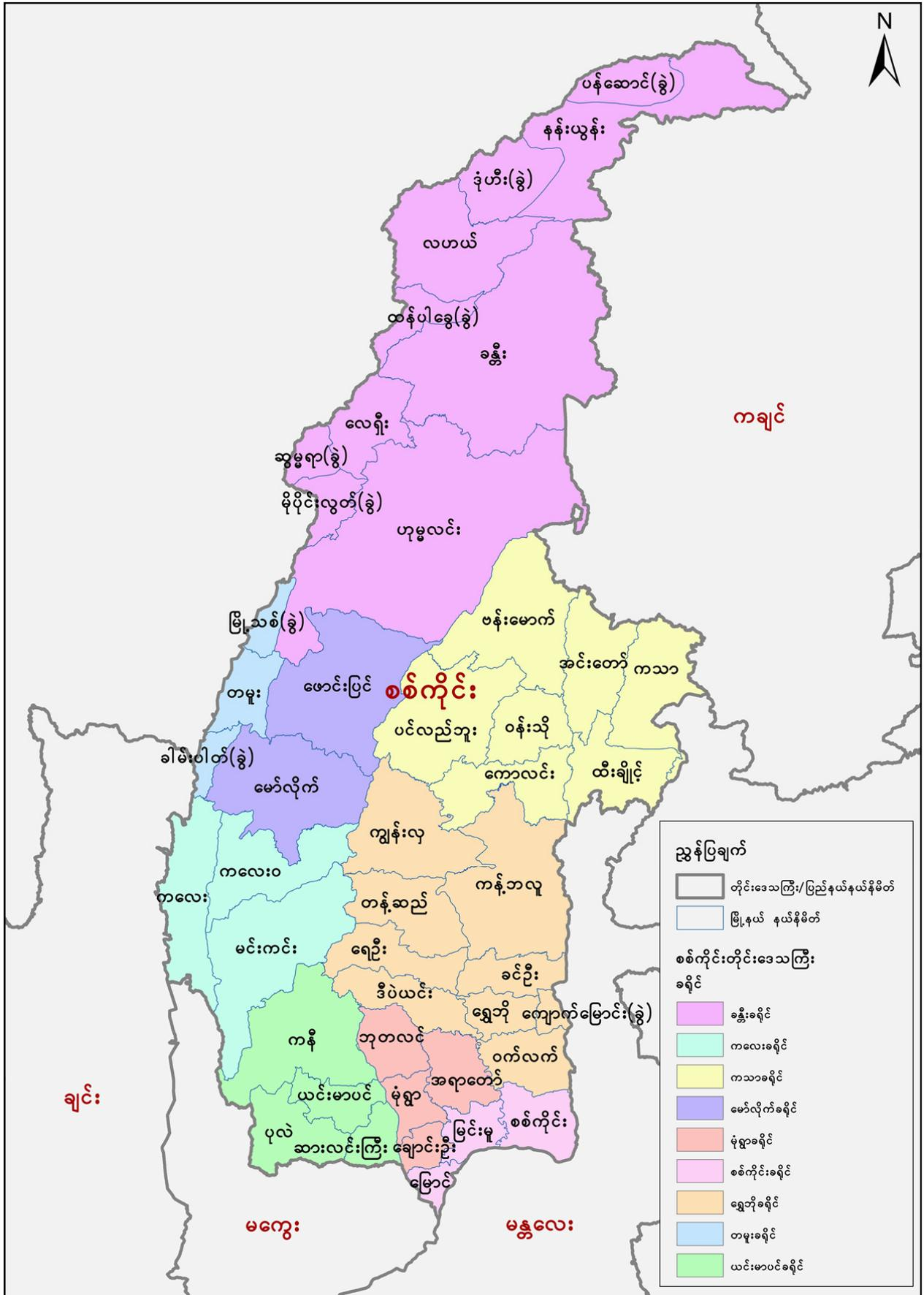
နေပြည်တော်

ဖုန်း - ၉၅-၆၇-၄၃၁၀၆၂

www.dop.gov.mm

၂၀၁၇ ခုနှစ်၊ မေလ

ပုံ (၁) - စစ်ကိုင်းတိုင်းဒေသကြီး၏ မြို့နယ်များပြ မြေပုံ



စစ်ကိုင်းမြို့နယ်၏ လူဦးရေကိန်းဂဏန်းအချက်အလက်များ ။

လူဦးရေစုစုပေါင်း	၃၀၇,၁၉၄ ^၂	
ကျား ဦးရေ	၁၄၃,၄၂၀ (၄၆.၇%)	
မ ဦးရေ	၁၆၃,၇၇၄ (၅၃.၃%)	
မြို့ပြလူဦးရေရာခိုင်နှုန်း	၂၆.၅%	
ဧရိယာအကျယ်အဝန်း (စတုရန်းကီလိုမီတာ)	၁,၂၅၆.၆ ^၃	
လူဦးရေသိပ်သည်းဆ (တစ်စတုရန်းကီလိုမီတာ)	၂၄၄.၅ ဦး	
အသက်အလယ်ကိန်း	၃၀.၁ နှစ်	
ရပ်ကွက် စုစုပေါင်း	၁၈	
ကျေးရွာအုပ်စု စုစုပေါင်း	၈၁	
အိမ်ထောင်စုအရေအတွက်	၆၅,၁၄၃	
အမျိုးသမီးအိမ်ထောင်ဦးစီးရာခိုင်နှုန်း	၂၃.၆%	
ပျမ်းမျှအိမ်ထောင်စုအရွယ်အစား	၄.၃ ဦး ^၄	
အသက်အပိုင်းအခြားအလိုက်လူဦးရေရာခိုင်နှုန်း		
ကလေးဦးရေ (အသက် ၀ - ၁၄ နှစ်)	၂၄.၁%	
အလုပ်လုပ်နိုင်သူဦးရေ (အသက် ၁၅ - ၆၄ နှစ်)	၆၈.၀%	
သက်ကြီးရွယ်အိုဦးရေ (အသက် ၆၅ နှစ်နှင့်အထက်)	၇.၉%	
မိခင်အချိုး		
စုစုပေါင်းမိခင်အချိုး	၄၇.၁	
ကလေးမိခင်အချိုး	၃၅.၅	
သက်ကြီးရွယ်အိုမိခင်အချိုး	၁၁.၆	
သက်ကြီးရွယ်အိုညွှန်ကိန်း	၃၂.၅	
ကျား/မ အချိုး	၈၈ (မ ၁၀၀ တွင်ရှိသော ကျား ဦးရေ)	
အသက် (၁၅) နှစ်နှင့်အထက် စာတတ်မြောက်မှုရာခိုင်နှုန်း	၉၇.၀%	
ကျား စာတတ်မြောက်မှုရာခိုင်နှုန်း	၉၈.၈%	
မ စာတတ်မြောက်မှုရာခိုင်နှုန်း	၉၅.၇%	
မသန်စွမ်းသူဦးရေ	အရေအတွက်	ရာခိုင်နှုန်း
မသန်စွမ်းသူ (မည်သည့်မသန်စွမ်းမှုအမျိုးအစားမဆို)	၉,၃၂၃	၃.၀
လမ်းလျှောက်/အမြင့်တက်/ပစ္စည်းကိုင်တွယ်	၄,၀၆၂	၁.၃
အမြင်	၄,၅၃၅	၁.၅
အကြား	၂,၃၉၂	၀.၈
သင်ယူလေ့လာခြင်း/မှတ်ဉာဏ်/အာရုံစူးစိုက်ခြင်း	၃,၁၃၃	၁.၀

ကိုင်ဆောင်သည့် လက်မှတ်အမျိုးအစား (အသက် ၁၀ နှစ်နှင့်အထက်)	အရေအတွက်	ရာခိုင်နှုန်း	
နိုင်ငံသားစိစစ်ရေးကတ်	၁၉၁,၈၀၆	၇၃.၄	
ဧည့်နိုင်ငံသားကတ်	၈၇	< ၀.၁	
နိုင်ငံသားပြုခွင့်ရသူကတ်	၆၆၆	၀.၃	
အမျိုးသားမှတ်ပုံတင်ကတ်	၃,၁၄၄	၁.၂	
သာသနာဝင်ကတ်	၇,၀၆၃	၂.၇	
ယာယီသက်သေခံကတ်	၂၄၂	၀.၁	
နိုင်ငံခြားသားမှတ်ပုံတင်လက်မှတ်	၂၆	< ၀.၁	
နိုင်ငံခြားသားနိုင်ငံကူးလက်မှတ်	၁၀၃	< ၀.၁	
မည်သည့်ကတ်မှမကိုင်ဆောင်သူ	၅၈,၁၆၇	၂၂.၃	
လုပ်သားအင်အားအကြောင်းအရာ (အသက် ၁၅ - ၆၄ နှစ်)	စုစုပေါင်း	ကျား	မ
လုပ်သားအင်အားပါဝင်နှုန်း	၆၉.၈%	၈၄.၆%	၅၇.၃%
အလုပ်လက်မဲ့ရာခိုင်နှုန်း	၂.၆%	၂.၆%	၂.၅%
အလုပ်အကိုင်ရရှိမှုနှင့်လူဦးရေအချိုး	၆၈.၁%	၈၂.၄%	၅၅.၈%
အိမ်ပိုင်ဆိုင်မှု	အရေအတွက်	ရာခိုင်နှုန်း	
ပိုင်ရှင်	၅၆,၆၇၃	၈၇.၀	
အိမ်ငှား	၂,၇၄၅	၄.၂	
အခမဲ့ (မိဘ/ယောက္ခမ/ဆွေမျိုး/မိတ်ဆွေ)	၂,၁၉၂	၃.၄	
အစိုးရဝန်ထမ်းအိမ်ရာ	၂,၉၉၃	၄.၆	
ပုဂ္ဂလိကဝန်ထမ်းအိမ်ရာ	၂၉၁	၀.၄	
အခြား	၂၄၉	၀.၄	
နေအိမ်အဆောက်အအုံအတွက် အဓိကအသုံးပြုသည့်ပစ္စည်းများ	အကာ	အခင်း	အမိုး
ဓနိ/သက်ကယ်/အင်ဖက်	၁.၀%		၁၆.၈%
ဝါး	၇၀.၆%	၁၃.၁%	၁၁.၃%
မြေကြီး	၀.၁%	၃၁.၇%	
သစ်သား	၁၀.၉%	၃၅.၃%	၀.၂%
သွပ်	၀.၂%		၆၆.၉%
အုတ်ကြွပ်/အုတ်/ကွန်ကရစ်	၁၆.၈%	၁၉.၁%	၁.၁%
အခြား	၀.၄%	၀.၈%	၃.၈%
အစားအစာချက်ပြုတ်စားသောက်ရန်အတွက်အဓိကအသုံးပြုသည့်လောင်စာ	အရေအတွက်	ရာခိုင်နှုန်း	
လျှပ်စစ်မီး	၁၅,၇၄၇	၂၄.၂	
ဓာတ်ငွေ့	၃၅	၀.၁	
ရေနံဆီမီး	*	< ၀.၁	
ဘိုင်အိုဂက်စ်	၃၇	၀.၁	
သစ်သား/ထင်း	၄၄,၀၂၃	၆၇.၆	
မီးသွေး/လောင်စာတောင့်	၄,၉၉၉	၇.၇	

ကျောက်မီးသွေး	၁၅၂	၀.၂
အခြား	၁၄၀	၀.၂
အလင်းရောင်အတွက်အဓိကအသုံးပြုသည့်မီးအမျိုးအစား	အရေအတွက်	ရာခိုင်နှုန်း
လျှပ်စစ်မီး	၃၆,၆၄၆	၅၆.၃
ရေနံဆီမီး	၁၀၈	၀.၂
ဖယောင်းတိုင်မီး	၆,၁၆၂	၉.၅
ဘက်ထရီမီး	၁၂,၁၄၂	၁၈.၆
မီးစက် (ပုဂ္ဂလိက)	၅,၇၀၇	၈.၈
ရေအားလျှပ်စစ် (ပုဂ္ဂလိက)	၆၀	၀.၁
နေရောင်ခြည်စွမ်းအင်သုံး (ဆိုလာပြား)	၂,၁၃၈	၃.၃
အခြား	၂,၁၈၀	၃.၃
သောက်ရေအတွက်အဓိကအသုံးပြုသည့်ရေအမျိုးအစား	အရေအတွက်	ရာခိုင်နှုန်း
ရေပိုက်လိုင်း	၁၁,၀၉၈	၁၇.၀
အဝီစိတွင်း	၂၄,၉၃၁	၃၈.၃
ရေတွင်း (အုတ်စိ)	၆,၈၂၇	၁၀.၅
ရေသန့်စက်/ရေသန့်ဘူး	၃,၂၃၇	၅.၀
စုစုပေါင်းရေကောင်းရေသန့်ရရှိမှု	၄၆,၀၉၃	၇၀.၈
ရေတွင်း (အကာရံမဲ့)	၄၁၄	၀.၆
ရေကန်	၉,၁၄၆	၁၄.၀
မြစ်/ချောင်း/တူးမြောင်း	၆,၅၂၃	၁၀.၀
တောင်ကျရေ/မိုးရေ	၉၁၆	၁.၄
အခြား	၂,၀၅၁	၃.၂
စုစုပေါင်းရေကောင်းရေသန့် မရရှိမှု	၁၉,၀၅၀	၂၉.၂
သုံးရေအတွက်အဓိကအသုံးပြုသည့်ရေအမျိုးအစား	အရေအတွက်	ရာခိုင်နှုန်း
ရေပိုက်လိုင်း	၁၃,၉၀၈	၂၁.၃
အဝီစိတွင်း	၃၄,၄၇၃	၅၂.၉
ရေတွင်း (အုတ်စိ)	၅,၅၁၇	၈.၅
ရေတွင်း (အကာရံမဲ့)	၅၃၇	၀.၈
ရေကန်	၄,၇၀၆	၇.၂
မြစ်/ချောင်း/တူးမြောင်း	၄,၆၈၉	၇.၂
တောင်ကျရေ/မိုးရေ	၇၂	၀.၁
ရေသန့်စက်/ရေသန့်ဘူး	၄၉	၀.၁
အခြား	၁,၁၉၂	၁.၈

အိမ်သာအမျိုးအစား	အရေအတွက်	ရာခိုင်နှုန်း
ရေဆွဲအိမ်သာ	၁,၄၈၄	၂.၃
ရေလောင်း/ယင်လုံအိမ်သာ	၅၁,၃၂၅	၇၈.၈
စုစုပေါင်းသန့်ရှင်းသောယင်လုံအိမ်သာဆောက်လုပ်သုံးစွဲမှု	၅၂,၈၀၉	၈၁.၁
တွင်း/လေးအိမ်သာ	၁,၈၉၅	၂.၉
တွင်းမရှိအိမ်သာ	၉၀	၀.၁
အခြား	၂၁၆	၀.၃
အိမ်သာမရှိ	၁၀,၁၃၃	၁၅.၆
ဆက်သွယ်ရေးပစ္စည်းများသုံးစွဲနိုင်မှုအခြေအနေ	အရေအတွက်	ရာခိုင်နှုန်း
ရေဒီယို	၂၄,၈၅၇	၃၈.၂
ရုပ်မြင်သံကြား	၃၇,၃၆၂	၅၇.၄
ကြိုးဖုန်း	၂,၃၆၂	၃.၆
လက်ကိုင်ဖုန်း	၂၆,၂၂၄	၄၀.၃
ကွန်ပျူတာ	၁,၅၄၂	၂.၄
အိမ်တွင်အင်တာနက်တပ်ဆင်ထားခြင်း	၁,၀၃၄	၁.၆
မည်သည့်ပစ္စည်းမျှမရှိသည့် အိမ်ထောင်စု	၁၃,၈၁၁	၂၁.၂
ပစ္စည်းအားလုံးရှိသည့် အိမ်ထောင်စု	၆၅	၀.၁
သယ်ယူပို့ဆောင်ရေးယာဉ်များသုံးစွဲနိုင်မှု အခြေအနေ	အရေအတွက်	ရာခိုင်နှုန်း
ကား/ထရပ်ကား/ပင်န်	၁,၉၃၁	၃.၀
မော်တော်ဆိုင်ကယ်/လျှပ်စစ်စက်ဘီး/သုံးဘီးကား	၃၈,၉၃၉	၅၉.၈
စက်ဘီး	၂၅,၅၄၇	၃၉.၂
(၄) ဘီးပါ ထော်လာဂျီ	၈၀၁	၁.၂
ကနူးလှေ၊ သမ္ဗန်	၂,၀၃၈	၃.၁
စက်လှေ၊ မော်တော်ဘုတ်	၇၂၇	၁.၁
လှည်း (ကျွဲ၊ နွား၊ မြင်း...စသဖြင့်)	၂၀,၅၂၅	၃၁.၅

မှတ်ချက်။ ^၁ စစ်ကိုင်းမြို့နယ်၏ လူဦးရေကိန်းဂဏန်းအချက်အလက်များသည် ၂၀၁၄ ခုနှစ်၊ မတ်လ (၂၉) ရက်နေ့တွင်ရှိသည့် အချက်အလက်များဖြစ်ပါသည်။

^၂ အိမ်ထောင်စုလူဦးရေနှင့် အဖွဲ့အစည်းလူဦးရေ နှစ်ရပ်လုံးပါဝင်ပါသည်။

^၃ ကြေးတိုင်နှင့် မြေစာရင်းဦးစီးဌာန၊ စိုက်ပျိုးရေး၊ မွေးမြူရေးနှင့် ဆည်မြောင်းဝန်ကြီးဌာန၊ (၂၀၁၄ - ၂၀၁၅)။

^၄ အိမ်ထောင်စုလူဦးရေကိုသာ အခြေခံတွက်ချက်ထားခြင်း ဖြစ်ပါသည်။

* အရေအတွက် (၂၀) ထက်နည်းပါသည်။

မာတိကာ

နိဒါန်း: ၂

စစ်ကိုင်းမြို့နယ်၏ သန်းခေါင်စာရင်းအချက်အလက်များ ၄

(က) လူဦးရေဆိုင်ရာ အချက်အလက်များ ၅

(ခ) ကိုးကွယ်သည့်ဘာသာဆိုင်ရာအချက်အလက်များ ၁၂

(ဂ) ပညာရေးဆိုင်ရာ အချက်အလက်များ ၁၃

(ဃ) စီးပွားရေးဆိုင်ရာအချက်အလက်များ ၁၇

(င) ကိုင်ဆောင်သည့်လက်မှတ်အမျိုးအစားများ ၂၃

(စ) မသန်စွမ်းမှုအကြောင်းအရာ ၂၄

(ဆ) အိမ်အကြောင်းအရာနှင့် အိမ်အသုံးအဆောင်ပစ္စည်းများ ၂၇

 နေအိမ်အမျိုးအစားများ ၂၇

 အိမ်သာအမျိုးအစားများ ၂၈

 သောက်ရေအမျိုးအစားများ ၃၀

 အလင်းရောင်အတွက် စွမ်းအင်အသုံးပြုမှု ၃၂

 အစားအစာချက်ပြုတ်စားသောက်ရန်အတွက် လောင်စာအသုံးပြုမှု ၃၄

 ဆက်သွယ်ရေးနှင့် အိမ်အသုံးအဆောင်ပစ္စည်းများ အသုံးပြုမှု ၃၆

 ပို့ဆောင်ရေးယာဉ် အမျိုးအစားများ ၃၈

(ဇ) မွေးဖွားခြင်းနှင့်သေဆုံးခြင်းအကြောင်းအရာ ၃၉

 မွေးဖွားခြင်းအကြောင်းအရာ ၃၉

 ကလေးအရွယ်သေဆုံးခြင်းနှင့် ကိုယ်ဝန်ဆောင်မိခင်သေဆုံးခြင်းအကြောင်းအရာ ၄၁

သန်းခေါင်စာရင်းဆိုင်ရာ ဝေါဟာရအဓိပ္ပာယ်သတ်မှတ်ချက်များ ၄၃

စစ်ကိုင်းမြို့နယ်အစီရင်ခံစာ ပြုစုသူများစာရင်း ၄၉

နိဒါန်း

ပြည်ထောင်စုသမ္မတမြန်မာနိုင်ငံတော်အစိုးရသည် နှစ်ပေါင်း (၃၀) ကြာ မကောက်ယူနိုင်ခဲ့သော ပြည်လုံးကျွတ်လူဦးရေနှင့် အိမ်အကြောင်းအရာသန်းခေါင်စာရင်းကို ၂၀၁၄ ခုနှစ်၊ ဧပြီလတွင် ကောက်ယူခဲ့ပါသည်။ မြန်မာနိုင်ငံလွတ်လပ်ရေးရပြီးနောက်ပိုင်း ပြည်လုံးကျွတ် သန်းခေါင်စာရင်းများကို ၁၉၇၃ ခုနှစ်တွင် တစ်ကြိမ်၊ ၁၉၈၃ ခုနှစ်တွင် တစ်ကြိမ်နှင့် ၂၀၁၄ ခုနှစ်၊ ဧပြီလတွင် တစ်ကြိမ်ကောက်ယူခဲ့ပါသည်။

နိုင်ငံတိုင်းတွင် သန်းခေါင်စာရင်းသည် လူဦးရေဆိုင်ရာအချက်အလက်များနှင့် အိမ်ထောင်စုများ၏ ဝိသေသလက္ခဏာများကို ရရှိနိုင်သည့် အရေးကြီးသော ရင်းမြစ်တစ်ခု ဖြစ်ပါသည်။ သန်းခေါင်စာရင်း၏ ထူးခြားသော အရည်အသွေးတစ်ခုမှာ အုပ်ချုပ်မှုဧရိယာ အသေးငယ်ဆုံးအဆင့်ထိ အချက်အလက်များကို ပံ့ပိုးပေးနိုင်ခြင်းပင်ဖြစ်ပါသည်။ ကောက်ယူရရှိသော အချက်အလက်များသည် အုပ်ချုပ်မှုနယ်ပယ် အဆင့်တိုင်းတွင် ထိရောက်သော ဖွံ့ဖြိုးရေးစီမံကိန်းများရေးဆွဲခြင်း၊ အထောက်အထားပေါ် အခြေခံသော ဆုံးဖြတ်ချက်များချမှတ်ခြင်းတို့အတွက် မရှိမဖြစ်လိုအပ်ပါသည်။ သန်းခေါင်စာရင်းမှ ကောက်ယူရရှိသော အချက်အလက်များသည် နိုင်ငံတော်၏ သယံဇာတရင်းမြစ်များ ခွဲဝေသတ်မှတ်ခြင်း၊ နယ်မြေဧရိယာ နယ်နိမိတ်များကို ပြန်လည်ဆန်းစစ်နိုင်ခြင်း၊ လူမှုအခြေခံအဆောက်အအုံများ တည်ဆောက်ပေးခြင်း၊ နိုင်ငံတော်ဖွံ့ဖြိုးတိုးတက်မှုစီမံကိန်းများ ချမှတ်ရေးဆွဲခြင်းနှင့် ဝန်ဆောင်မှုလုပ်ငန်းများ၊ လူသားချင်းစာနာထောက်ထားမှုဆိုင်ရာလုပ်ငန်းများ စသည်တို့အတွက် အသုံးဝင်ပါသည်။

၂၀၁၄ ခုနှစ် လူဦးရေနှင့် အိမ်အကြောင်းအရာ သန်းခေါင်စာရင်း အစီရင်ခံစာများကို အတွဲများအလိုက် ထုတ်ပြန်ကြေညာခဲ့ပါသည်။ ပထမအဆင့်အနေဖြင့် ရှေ့ပြေးလူဦးရေစာရင်း အစီရင်ခံစာကို ၂၀၁၄ ခုနှစ်၊ ဩဂုတ်လတွင် ထုတ်ပြန်ကြေညာခဲ့ပါသည်။ သန်းခေါင်စာရင်း ပင်မအစီရင်ခံစာများကို ၂၀၁၅ ခုနှစ်၊ မေလတွင် ထုတ်ပြန်ကြေညာခဲ့ပါသည်။ ပင်မအစီရင်ခံစာများတွင် ပြည်ထောင်စုအဆင့် အစီရင်ခံစာ၊ သန်းခေါင်စာရင်းက ညွှန်းဆိုသော မြန်မာ့ပုံရိပ်နှင့် တိုင်းဒေသကြီး/ပြည်နယ် (၁၅) ခု၏ သန်းခေါင်စာရင်း အစီရင်ခံစာများ ပါဝင်ပါသည်။ အလုပ်အကိုင်နှင့်လုပ်ငန်း အစီရင်ခံစာကို ၂၀၁၆ ခုနှစ်၊ မတ်လတွင် ထုတ်ပြန်ကြေညာခဲ့ပြီး ကိုးကွယ်သည့်ဘာသာ အစီရင်ခံစာကို ၂၀၁၆ ခုနှစ်၊ ဇူလိုင်လတွင် ထုတ်ပြန်ကြေညာခဲ့ပါသည်။ အစီရင်ခံစာများကို <http://www.dop.gov.mm/> နှင့် <http://myanmar.unfpa.org/node/15104> တို့တွင် ဖတ်ရှုလေ့လာနိုင်ပါသည်။

ယခုထုတ်ပြန်သည့် အစီရင်ခံစာများသည် မြို့နယ်/မြို့နယ်ခွဲများ၏ သန်းခေါင်စာရင်း အစီရင်ခံစာများဖြစ်ပါသည်။ အစီရင်ခံစာများကို ပြည်သူ့အင်အားဦးစီးဌာနနှင့် ကုလသမဂ္ဂလူဦးရေ ရန်ပုံငွေအဖွဲ့တို့ ပူးပေါင်း၍ ရေးသားပြုစုထားခြင်းဖြစ်ပါသည်။ ဤအစီရင်ခံစာတွင် စစ်ကိုင်းတိုင်းဒေသကြီး၊ စစ်ကိုင်း

မြို့နယ်၏ လူဦးရေဆိုင်ရာအချက်အလက်များနှင့် လူမှုစီးပွားဆိုင်ရာ အချက်အလက်များပါဝင်ပါသည်။ အစီရင်ခံစာပါ အကြောင်းအရာများသည် ၂၀၁၄ ခုနှစ်၊ မတ်လ (၂၉) ရက်နေ့ည သန်းခေါင်ယံအချိန် (သန်းခေါင်စာရင်းည) တွင်ရှိသည့် အချက်အလက်များ ဖြစ်ပါသည်။ မြို့နယ်အဆင့် အချက်အလက်များ သည် အလွန်အရေးကြီးပါသည်။ သို့ရာတွင် မြို့နယ်အဆင့် ခန့်မှန်းတွက်ချက်မှုများ၏ တိကျမှန်ကန်မှု သည် ပြည်ထောင်စုအဆင့်နှင့် တူညီနိုင်မည်မဟုတ်ပေ။ လူဦးရေနည်းပါးသည့် မြို့နယ်များ၏အချက် အလက်များကို လေ့လာဆန်းစစ်ရာတွင် သတိပြု၍လေ့လာသုံးသပ်ရမည် ဖြစ်ပါသည်။ တစ်နှစ်အောက် ကလေးသေနှုန်းနှင့် ငါးနှစ်အောက်ကလေးသေနှုန်းကဲ့သို့သော ညွှန်ကိန်းများကို အခြားသောဆက်နွယ်မှု ရှိသည့် အကြောင်းအရာ အချက်အလက်များ ထည့်သွင်းစဉ်းစား၍ လေ့လာဆန်းစစ်သုံးသပ်ရပါမည်။ သို့ဖြစ်၍ လူဦးရေနည်းပါးသည့် မြို့နယ်များအတွက် သေဆုံးခြင်းဆိုင်ရာ ခန့်မှန်းတွက်ချက်မှုများကို အတိ အကျမယူဆသင့်ဘဲ ထိုမြို့နယ်များ၏ သေဆုံးခြင်းဆိုင်ရာ အခြေအနေများအတွက် အထိုက်အလျောက် ပြဆိုသော ညွှန်ကိန်းများအဖြစ် ယူဆရပါမည်။ ထို့ပြင် မြို့နယ်အချင်းချင်းနှိုင်းယှဉ်ရာတွင်လည်း မည်သည့် မြို့နယ်သည် အခြေအနေ ပိုမိုကောင်းမွန်သည်၊ မည်သည့်မြို့နယ်သည် အားနည်းသည်ဟူ၍ ကောက်ချက် ချနိုင်ပါသည်။

စစ်ကိုင်းမြို့နယ်၏ သန်းခေါင်စာရင်းအချက်အလက်များ

(က) လူဦးရေဆိုင်ရာ အချက်အလက်များ

လူဦးရေစုစုပေါင်း	၃၀၇,၁၉၄ *		
ကျား ဦးရေ	၁၄၃,၄၂၀		
မ ဦးရေ	၁၆၃,၇၇၄		
ကျား/မ အချိုး	၈၈ (မ ၁၀၀ ရှိ ကျား ဦးရေ)		
မြို့ပြလူဦးရေ ရာခိုင်နှုန်း	၂၆.၅%		
ဧရိယာအကျယ်အဝန်း (စတုရန်းကီလိုမီတာ)	၁,၂၅၆.၆ **		
လူဦးရေသိပ်သည်းဆ (တစ်စတုရန်းကီလိုမီတာ)	၂၄၄.၅ ဦး		
ရပ်ကွက် စုစုပေါင်း	၁၈		
ကျေးရွာအုပ်စု စုစုပေါင်း	၈၁		
အိမ်ထောင်စုလူဦးရေ	စုစုပေါင်း	မြို့ပြ	ကျေးလက်
	၂၈၀,၄၆၀	၇၃,၉၅၅	၂၀၆,၅၀၅
အိမ်ထောင်စုအရေအတွက်	၆၅,၁၄၃	၁၆,၄၉၆	၄၈,၆၄၇
ပျမ်းမျှအိမ်ထောင်စုအရွယ်အစား	၄.၃ ဦး ***		
<ul style="list-style-type: none"> • စစ်ကိုင်းမြို့နယ်တွင် မ ဦးရေသည် ကျား ဦးရေထက်ပိုများပြီး မ (၁၀၀) ဦးတွင် ကျား (၈၈) ဦး ရှိပါသည်။ • စစ်ကိုင်းမြို့နယ်တွင် လူအများစုသည် ကျေးလက်ဒေသတွင်နေထိုင်ကြပြီး (၂၆.၅) ရာခိုင်နှုန်း သည် မြို့ပြဒေသတွင် နေထိုင်ကြပါသည်။ • စစ်ကိုင်းမြို့နယ်၌ တစ်စတုရန်းကီလိုမီတာတွင် လူဦးရေ (၂၄၅) ဦး နေထိုင်ပါသည်။ • စစ်ကိုင်းမြို့နယ်တွင် အိမ်ထောင်စုတစ်စုစီ၌ ပျမ်းမျှလူဦးရေ (၄.၃) ဦးနေထိုင်ပြီး မြန်မာနိုင်ငံ၏ ပျမ်းမျှအိမ်ထောင်စုလူဦးရေထက် အနည်းငယ်လျော့နည်းပါသည်။ 			

မှတ်ချက်။ * အိမ်ထောင်စုလူဦးရေနှင့် အဖွဲ့အစည်းလူဦးရေ နှစ်ရပ်လုံးပါဝင်ပါသည်။

** ကြေးတိုင်နှင့် မြေစာရင်းဦးစီးဌာန၊ စိုက်ပျိုးရေး၊ မွေးမြူရေးနှင့် ဆည်မြောင်းဝန်ကြီးဌာန၊ (၂၀၁၄ - ၂၀၁၅)။

*** အိမ်ထောင်စုလူဦးရေကိုသာ အခြေခံတွက်ချက်ထားခြင်း ဖြစ်ပါသည်။

ဇယား (၁) - စစ်ကိုင်းတိုင်းဒေသကြီး၊ စစ်ကိုင်းခရိုင်၊ စစ်ကိုင်းမြို့နယ်၏ မြို့ရပ်ကွက်/ကျေးရွာအုပ်စုအလိုက် အိမ်ထောင်စုအရေအတွက်နှင့် ကျား/မ လူဦးရေစာရင်း

စဉ်	ရပ်ကွက်/ကျေးရွာအုပ်စု	အိမ်ထောင်စု အရေအတွက်	လူဦးရေ		
			စုစုပေါင်း	ကျား	မ
	စုစုပေါင်း	၆၅,၁၄၃	၃၀၇,၁၉၄	၁၄၃,၄၂၀	၁၆၃,၇၇၄
	မြို့ရပ်ကွက်များ	၁၆,၄၉၆	၈၁,၄၃၂	၃၈,၅၅၁	၄၂,၈၈၁
၁	ထားဝယ်ဈေး	၁,၂၁၇	၅,၄၅၅	၂,၆၁၈	၂,၈၃၇
၂	ဧမြဝတီ	၇၃၄	၃,၈၅၅	၁,၆၂၄	၂,၂၃၁
၃	နန္ဒဝန်ကွက်သစ်	၁,၀၄၄	၄,၆၃၃	၂,၀၉၅	၂,၅၃၈
၄	မိုးဇာ	၅၈၂	၂,၇၁၇	၁,၂၁၄	၁,၅၀၃
၅	မြို့သစ်	၉၇၈	၄,၉၁၃	၂,၂၇၇	၂,၆၃၆
၆	ပန်းဘဲတန်း	၁,၂၈၆	၆,၂၆၅	၂,၉၇၄	၃,၂၉၁
၇	ပိုးတန်း	၉၇၉	၄,၂၄၄	၁,၉၈၀	၂,၂၆၄
၈	မင်းလမ်း	၅၄၇	၂,၆၀၃	၁,၁၇၀	၁,၄၃၃
၉	တကောင်း	၉၃၈	၄,၂၁၁	၂,၀၀၀	၂,၂၁၁
၁၀	စိန်ကုန်း	၁,၁၀၀	၅,၄၃၂	၂,၅၇၅	၂,၈၅၇
၁၁	ထုံးဘို	၄၄၄	၃,၀၂၁	၁,၅၄၉	၁,၄၇၂
၁၂	ဇေယျာကွက်သစ်	၁,၅၅၈	၇,၀၇၁	၃,၃၅၇	၃,၇၁၄
၁၃	ရွာထောင်	၁,၃၈၀	၈,၂၄၁	၄,၀၅၀	၄,၁၉၁
၁၄	မီးရထား	၉၂၆	၄,၁၀၂	၁,၉၇၂	၂,၁၃၀
၁၅	ပတ္တမြား	၃၆၇	၂,၂၅၇	၁,၀၈၁	၁,၁၇၆
၁၆	နီလာ	၂၈၃	၁,၅၂၃	၇၈၁	၇၄၂
၁၇	ရွှေမင်းဝံ	၁,၇၀၅	၈,၂၇၆	၄,၀၂၇	၄,၂၄၉
၁၈	ပါရမီ	၄၂၈	၂,၆၁၃	၁,၂၀၇	၁,၄၀၆
	ကျေးရွာအုပ်စု	၄၈,၆၄၇	၂၂၅,၇၆၂	၁၀၄,၈၆၉	၁၂၀,၈၉၃
၁	သောတာပန်	၄၅၃	၈,၇၀၆	၄,၀၈၅	၄,၆၂၁
၂	ညောင်ပင်ဇင်	၈၅၂	၃,၈၇၆	၁,၉၄၀	၁,၉၃၆
၃	ပဲကတိုး	၈၂၀	၃,၉၂၅	၁,၈၆၈	၂,၀၅၇
၄	တင်းတိပ်	၁,၁၆၂	၅,၆၈၂	၂,၇၃၈	၂,၉၄၄
၅	စိတီး	၆၀၄	၃,၃၁၄	၁,၅၅၁	၁,၇၆၃
၆	ဆင်တပ်	၅၉၇	၂,၄၇၂	၁,၁၁၉	၁,၃၅၃
၇	ဗြဲတရော်	၄၇၉	၁,၉၆၂	၉၁၁	၁,၀၅၁
၈	ကြွယ်လူး	၇၁၃	၃,၁၉၃	၁,၄၇၃	၁,၇၂၀

ဇယား (၁) - စစ်ကိုင်းတိုင်းဒေသကြီး၊ စစ်ကိုင်းခရိုင်၊ စစ်ကိုင်းမြို့နယ်၏ မြို့ရပ်ကွက်/ကျေးရွာအုပ်စုအလိုက် အိမ်ထောင်စုအရေအတွက်နှင့် ကျား/မ လူဦးရေစာရင်း (အဆက်)

စဉ်	ရပ်ကွက်/ကျေးရွာအုပ်စု	အိမ်ထောင်စု အရေအတွက်	လူဦးရေ		
			စုစုပေါင်း	ကျား	မ
၉	နောက်ကြည့်ကျွန်း	၄၃၀	၂,၀၈၁	၉၉၇	၁,၀၈၄
၁၀	တဲကြီးအရှေ့တာ	၁,၅၉၉	၇,၄၀၁	၃,၃၉၇	၄,၀၀၄
၁၁	ဇီးချောင်း	၁,၀၅၂	၅,၄၈၃	၂,၇၃၁	၂,၇၅၂
၁၂	ဒေါင်းမ	၅၈၆	၂,၉၀၁	၁,၄၀၅	၁,၄၉၆
၁၃	ဆင်မြေ	၆၂၇	၃,၀၈၅	၁,၄၃၄	၁,၆၅၁
၁၄	မအူပင်	၆၈၁	၂,၉၈၇	၁,၃၅၀	၁,၆၃၇
၁၅	ဝါးချက်	၇၁၃	၄,၆၅၅	၂,၃၉၈	၂,၂၅၇
၁၆	ကျောက်တာ	၇၁၁	၃,၁၀၆	၁,၄၀၃	၁,၇၀၃
၁၇	အာလောင်	၃၅၅	၁,၄၄၄	၆၅၁	၇၉၃
၁၈	မြေတိုင်	၂၉၂	၁,၂၅၇	၅၇၁	၆၈၆
၁၉	ထန်းတော	၄၀၈	၁,၈၆၄	၉၁၄	၉၅၀
၂၀	ချောင်းပေါက်	၅၉၈	၂,၇၆၈	၁,၃၆၀	၁,၄၀၈
၂၁	ရေခါး	၂၇၆	၁,၃၇၄	၆၄၀	၇၃၄
၂၂	ရေမျက်	၁၄၄	၅၂၆	၂၃၉	၂၈၇
၂၃	တအိမ်တည်း	၃၄၆	၁,၂၆၆	၅၅၃	၇၁၃
၂၄	စကျင်	၂၃၁	၁,၀၇၄	၄၈၇	၅၈၇
၂၅	စာရေး	၆၉၂	၃,၀၄၀	၁,၃၆၁	၁,၆၇၉
၂၆	ဆားတောင်	၂,၃၄၆	၁၀,၇၄၀	၄,၈၉၆	၅,၈၄၄
၂၇	တောင်ကြား	၃၇၇	၁,၆၂၄	၇၃၂	၈၉၂
၂၈	အင်းစ	၃၄၉	၁,၃၄၀	၅၆၆	၇၇၄
၂၉	တောင်မြို့	၂၃၉	၉၆၅	၄၄၆	၅၁၉
၃၀	ဘောက်သောက်	၆၉၂	၃,၀၂၀	၁,၃၄၂	၁,၆၇၈
၃၁	ပေါက်မ	၅၇၁	၂,၂၇၄	၁,၀၅၄	၁,၂၂၀
၃၂	မင်း	၃၄၇	၁,၄၆၈	၆၄၄	၈၂၄
၃၃	သားပျောက်ကုန်း	၄၀၇	၁,၇၅၈	၈၀၈	၉၅၀
၃၄	သာဇင်	၈၀၄	၃,၅၈၁	၁,၅၉၃	၁,၉၈၈
၃၅	လင်းတလူး	၅၆၁	၂,၄၆၇	၁,၀၈၂	၁,၃၈၅
၃၆	ရင်းမကျင်း	၃၃၈	၁,၄၆၄	၆၆၂	၈၀၂
၃၇	ကျားမင်းကြီး	၅၆၉	၂,၅၀၉	၁,၁၆၅	၁,၃၄၄

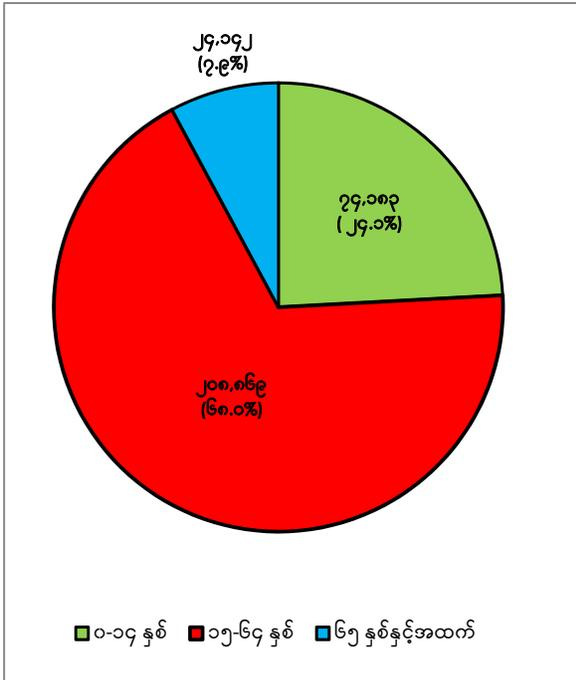
ဇယား (၁) - စစ်ကိုင်းတိုင်းဒေသကြီး၊ စစ်ကိုင်းခရိုင်၊ စစ်ကိုင်းမြို့နယ်၏ မြို့ရပ်ကွက်/ကျေးရွာအုပ်စုအလိုက် အိမ်ထောင်စုအရေအတွက်နှင့် ကျား/မ လူဦးရေစာရင်း (အဆက်)

စဉ်	ရပ်ကွက်/ကျေးရွာအုပ်စု	အိမ်ထောင်စု အရေအတွက်	လူဦးရေ		
			စုစုပေါင်း	ကျား	မ
၃၈	မာလဲတော	၈၉၈	၃,၉၅၂	၁,၈၁၇	၂,၁၃၅
၃၉	မူးသာ	၃၄၅	၁,၅၇၆	၇၃၂	၈၄၄
၄၀	ထန်းတောဆိပ်	၇၅၁	၃,၀၇၃	၁,၄၁၉	၁,၆၅၄
၄၁	တလိုင်းကျွန်း	၂၃၈	၁,၀၈၉	၄၈၂	၆၀၇
၄၂	ညောင်ပင်ရှည်	၂၄၀	၉၈၈	၄၃၁	၅၅၇
၄၃	ညောင်ပင်ဝန်း	၁,၀၆၂	၄,၅၇၇	၂,၀၇၁	၂,၅၀၆
၄၄	ညောင်ပင်သာ	၅၆၈	၂,၄၃၆	၁,၁၂၃	၁,၃၁၃
၄၅	လယ်ကြီး	၇၀၆	၃,၀၄၄	၁,၄၃၀	၁,၆၁၄
၄၆	ရွှေလှေ	၅၄၉	၂,၄၅၈	၁,၁၁၅	၁,၃၄၃
၄၇	ကိုင်းပြင်	၄၄၁	၁,၈၉၂	၈၈၀	၁,၀၁၂
၄၈	မြင်းဆည်	၅၂၆	၂,၁၇၄	၁,၀၁၃	၁,၁၆၁
၄၉	မောင်းထောင်	၃၃၀	၁,၃၃၀	၆၂၄	၇၀၆
၅၀	တဲကြီးလက်ပံသာ	၁၇၄	၈၃၂	၄၀၄	၄၂၈
၅၁	သဖန်းသာ	၃၈၄	၁,၄၉၃	၆၆၆	၈၂၇
၅၂	နုံးတွင်း	၂၅၉	၁,၁၂၈	၅၆၇	၅၆၁
၅၃	တပုရင်းကွဲ	၇၁၈	၃,၀၀၁	၁,၃၉၅	၁,၆၀၆
၅၄	ကြွယ်ပုံ	၆၁၀	၂,၅၉၅	၁,၁၇၃	၁,၄၂၂
၅၅	ပဒူ	၉၈၁	၄,၃၅၃	၁,၉၈၄	၂,၃၆၉
၅၆	ကန်ကြီးကုန်း	၃၀၉	၁,၂၉၇	၆၀၁	၆၉၆
၅၇	တောင်ရင်း	၈၀၂	၃,၃၄၅	၁,၅၂၃	၁,၈၂၂
၅၈	ကျောက်ပန်	၄၄၃	၂,၀၂၄	၉၄၁	၁,၀၈၃
၅၉	ခက်ခ	၄၇၂	၁,၉၉၃	၈၈၀	၁,၁၁၃
၆၀	စမွန်း	၄၈၄	၁,၉၁၂	၈၉၇	၁,၀၁၅
၆၁	ကြခတ်	၃၂၂	၁,၂၇၄	၅၈၄	၆၉၀
၆၂	ရေတွင်းဂေါင်း	၆၈၂	၃,၂၄၁	၁,၄၃၄	၁,၈၀၇
၆၃	ရွာသစ်ကြီး	၁,၉၅၆	၈,၉၇၁	၃,၉၁၈	၅,၀၅၃
၆၄	ရွာမ	၅၉၄	၂,၄၉၃	၁,၁၉၈	၁,၂၉၅
၆၅	ငတရော်	၅၅၃	၂,၃၅၁	၁,၀၃၈	၁,၃၁၃
၆၆	ရှမ်းတပ်	၅၇၁	၂,၃၈၅	၁,၀၃၇	၁,၃၄၈

ဇယား (၁) - စစ်ကိုင်းတိုင်းဒေသကြီး၊ စစ်ကိုင်းခရိုင်၊ စစ်ကိုင်းမြို့နယ်၏ မြို့ရပ်ကွက်/ကျေးရွာအုပ်စု အလိုက် အိမ်ထောင်စုအရေအတွက်နှင့် ကျား/မ လူဦးရေစာရင်း (အဆက်)

စဉ်	ရပ်ကွက်/ကျေးရွာအုပ်စု	အိမ်ထောင်စု အရေအတွက်	လူဦးရေ		
			စုစုပေါင်း	ကျား	မ
၆၇	ရုန်းပင်ကန်	၃၇၇	၁,၃၉၃	၆၀၆	၇၈၇
၆၈	ပြည်တော်သာ	၄၆၃	၂,၀၈၃	၉၉၇	၁,၀၈၆
၆၉	နတ်ခရိုင်	၆၁၂	၂,၃၁၆	၁,၀၇၆	၁,၂၄၀
၇၀	အုန်းတော	၁,၁၉၇	၅,၅၂၉	၂,၇၆၄	၂,၇၆၅
၇၁	ကျောက်ဆည်	၉၆၉	၄,၃၇၀	၂,၁၀၁	၂,၂၆၉
၇၂	အောင်သာ	၅၅၁	၂,၆၇၅	၁,၂၂၉	၁,၄၄၆
၇၃	ပန်းချို	၆၂၂	၂,၅၂၂	၁,၁၄၂	၁,၃၈၀
၇၄	မင်းကွန်း	၁,၃၅၂	၇,၇၉၈	၃,၈၂၃	၃,၉၇၅
၇၅	ကင်း	၄၂၈	၂,၀၃၂	၁,၀၀၀	၁,၀၃၂
၇၆	လက်ပံ	၄၉၉	၂,၁၇၃	၁,၀၀၂	၁,၁၇၁
၇၇	စဉ့်ကိုင်	၁၇၄	၈၀၈	၄၁၆	၃၉၂
၇၈	ကျောင်းဖြူ	၁၆၇	၇၅၇	၃၄၀	၄၁၇
၇၉	တလိုင်း	၅၆၀	၂,၄၆၂	၁,၀၉၆	၁,၃၆၆
၈၀	မဲဇလီချောင်း	၂၆၂	၁,၁၀၅	၅၁၈	၅၈၇
၈၁	ထုံးဘို	၄၂၅	၁,၈၁၀	၈၁၆	၉၉၄

ပုံ (၂) - အသက်အုပ်စုကြီးများအလိုက်လူဦးရေ

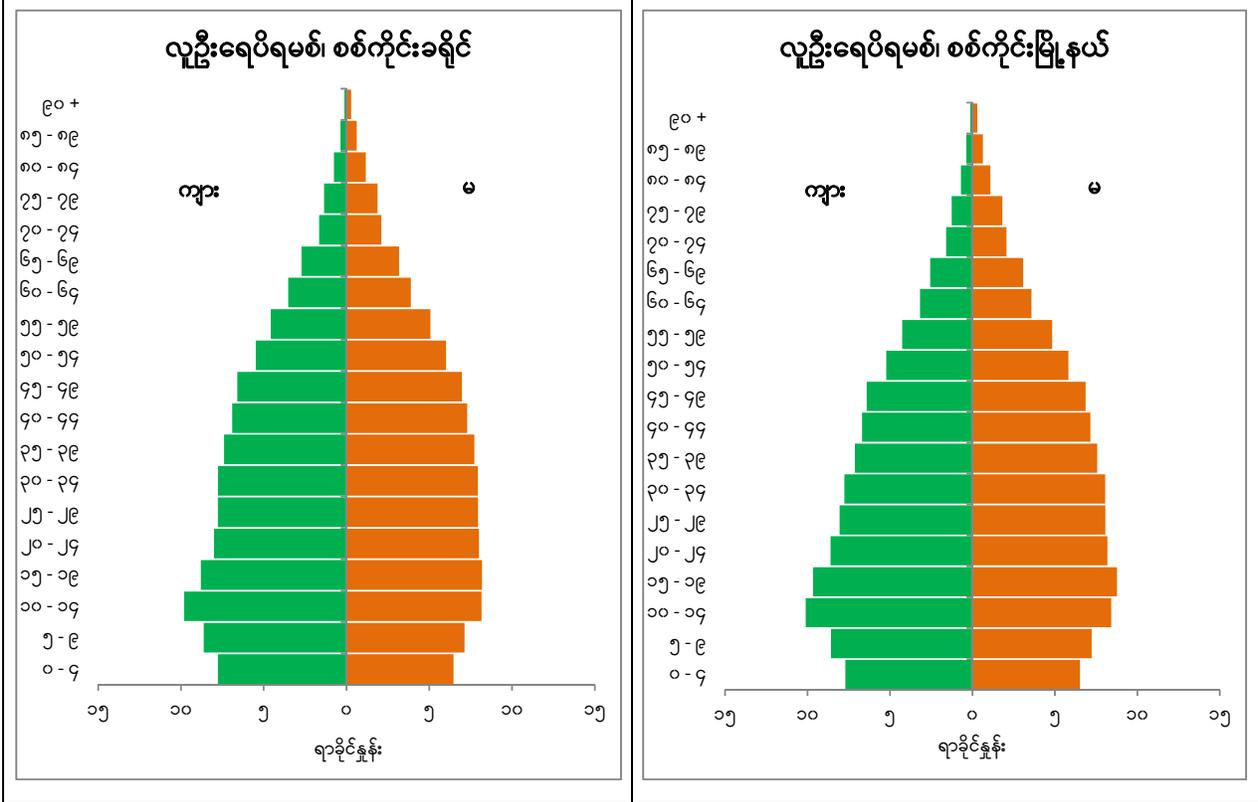
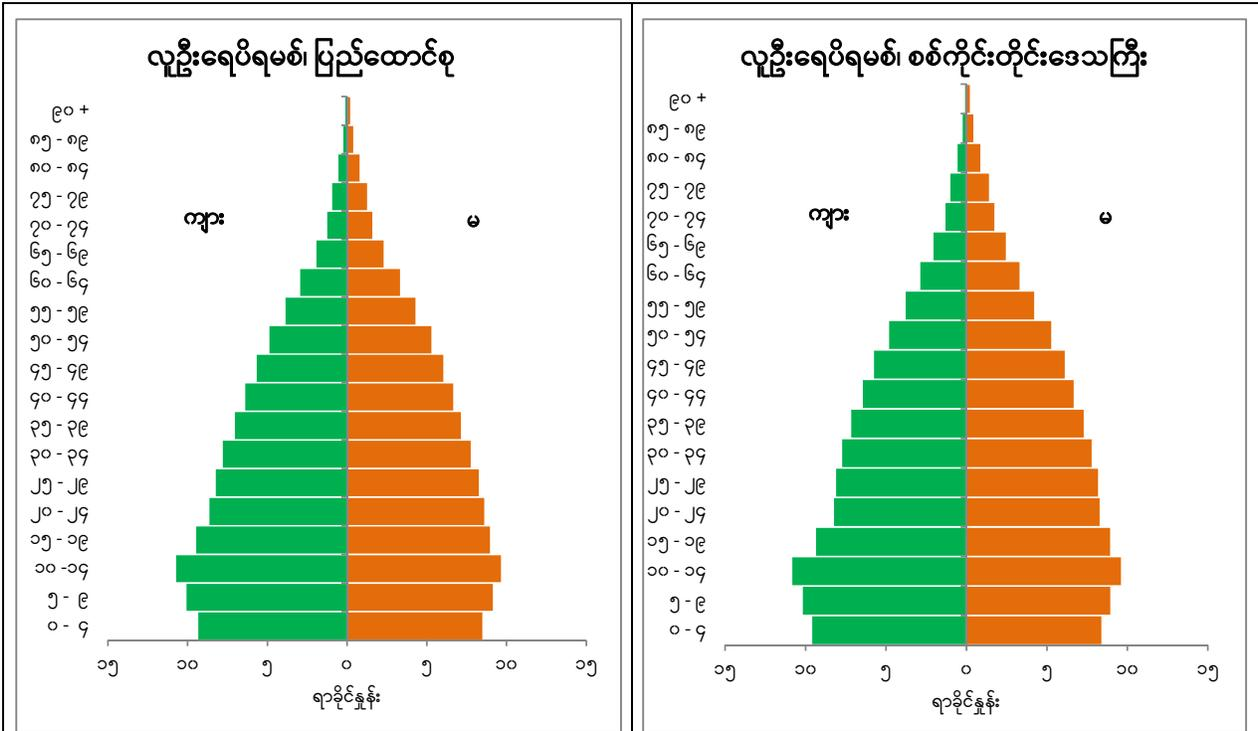


ဇယား (၂) - စစ်ကိုင်းမြို့နယ်၏ အသက်အုပ်စုအလိုက် လူဦးရေ

အသက်အုပ်စု	စုစုပေါင်း	ကျား	မ
စုစုပေါင်း	၃၀၇,၁၉၄	၁၄၃,၄၂၀	၁၆၃,၇၇၄
၀-၄	၂၁,၇၄၉	၁၁,၀၆၁	၁၀,၆၈၈
၅-၉	၂၄,၁၄၁	၁၂,၂၉၈	၁၁,၈၄၃
၁၀-၁၄	၂၈,၂၉၃	၁၄,၅၁၁	၁၃,၇၈၂
၁၅-၁၉	၂၈,၂၂၀	၁၃,၈၇၁	၁၄,၃၄၉
၂၀-၂၄	၂၅,၇၅၅	၁၂,၃၄၇	၁၃,၄၀၈
၂၅-၂၉	၂၄,၇၄၄	၁၁,၅၅၁	၁၃,၁၉၃
၃၀-၃၄	၂၄,၃၂၄	၁၁,၁၃၅	၁၃,၁၈၉
၃၅-၃၉	၂၂,၆၂၂	၁၀,၂၂၃	၁၂,၃၉၉
၄၀-၄၄	၂၁,၃၀၄	၉,၅၉၅	၁၁,၇၀၉
၄၅-၄၉	၂၀,၄၂၃	၉,၁၉၀	၁၁,၂၃၃
၅၀-၅၄	၁၇,၀၃၅	၇,၅၀၆	၉,၅၂၉
၅၅-၅၉	၁၄,၀၂၇	၆,၁၁၃	၇,၉၁၄
၆၀-၆၄	၁၀,၄၁၅	၄,၅၅၂	၅,၈၆၃
၆၅-၆၉	၈,၇၀၂	၃,၆၇၆	၅,၀၂၆
၇၀-၇၄	၅,၆၆၇	၂,၂၈၅	၃,၃၈၂
၇၅-၇၉	၄,၇၇၉	၁,၈၁၃	၂,၉၆၆
၈၀-၈၄	၂,၇၈၃	၉၉၅	၁,၇၈၈
၈၅-၈၉	၁,၅၅၆	၅၅၅	၁,၀၀၁
၉၀+	၆၅၅	၁၇၃	၄၈၂

- စစ်ကိုင်းမြို့နယ်တွင် အသက် (၁၅) နှစ်မှ (၆၄) နှစ်အတွင်းရှိ အလုပ်လုပ်နိုင်သည့်အရွယ် လူဦးရေ မှာ (၆၈.၀) ရာခိုင်နှုန်းရှိပါသည်။
- အသက် (၁၄) နှစ်နှင့်အောက် ကလေးအချိုးနှင့် အသက် (၆၅) နှစ်နှင့်အထက် သက်ကြီးရွယ်အို အချိုးစုစုပေါင်းသည် အလုပ်လုပ်နိုင်သည့် လူဦးရေအချိုးထက်နည်းပါသည်။
- ကလေးအချိုးနှင့် သက်ကြီးရွယ်အိုအချိုးနည်းခြင်းသည် အလုပ်လုပ်နိုင်သည့် လူဦးရေအပေါ် မှီခိုမှုကို လျော့နည်းစေပါသည်။

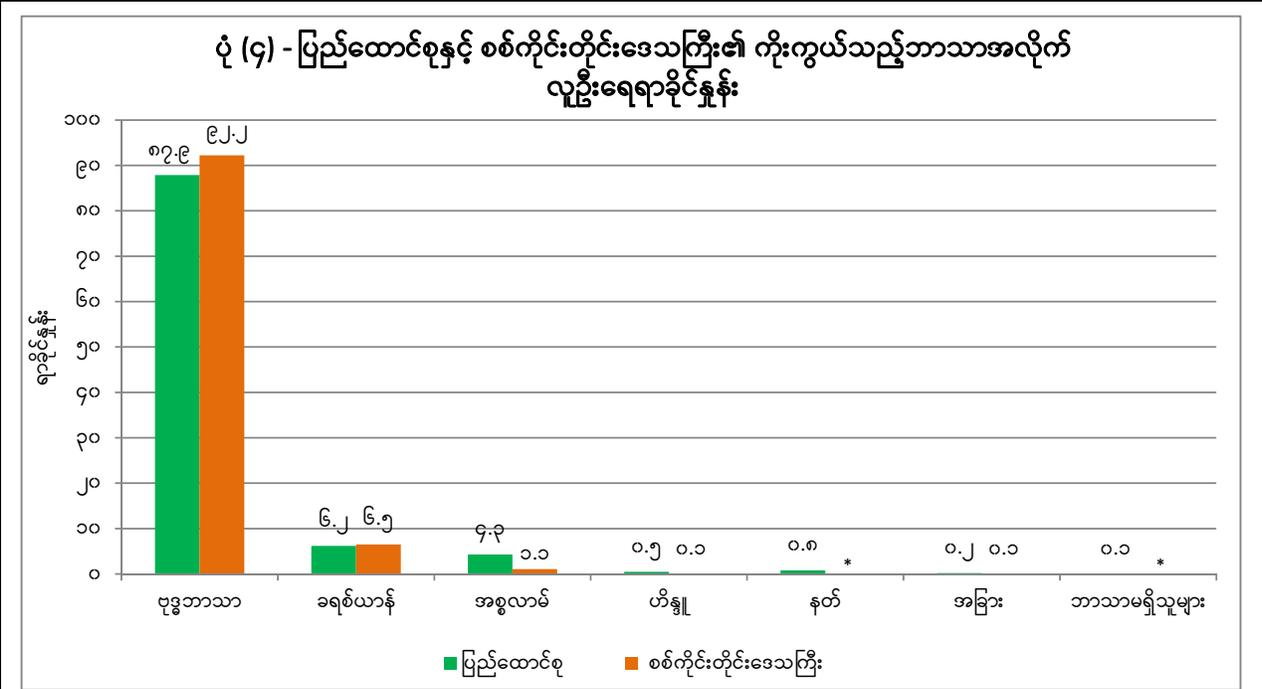
ပုံ (၃) - လူဦးရေပိရမစ် (ပြည်ထောင်စု၊ စစ်ကိုင်းတိုင်းဒေသကြီး၊ စစ်ကိုင်းခရိုင်၊ စစ်ကိုင်းမြို့နယ်)



- စစ်ကိုင်းမြို့နယ်တွင် လွန်ခဲ့သော ၁၀ စုနှစ်ကျော်ခန့်က စတင်ပြီး ကလေးမွေးဖွားနှုန်း သိသာစွာ ကျဆင်းခဲ့ပါသည်။
- အသက် (၁၅-၁၉) အုပ်စုမှ စတင်၍ လူဦးရေ လျော့နည်းနေသည်ကို တွေ့ရှိရပါသည်။ အသက် (၂၀-၂၄) အုပ်စုသည် ဆက်လက်လျော့နည်းသည်ကို တွေ့ရှိရပါသည်။

- ပြည်ထောင်စုနှင့်နှိုင်းယှဉ်လျှင် စစ်ကိုင်းမြို့နယ်တွင် အလုပ်လုပ်နိုင်သည့် အသက် (၁၅-၆၄) အုပ်စု၏ရာခိုင်နှုန်း များကြောင်း တွေ့ရှိရပါသည်။
- အသက်အုပ်စု (၁၅-၁၉) မှစ၍ အသက်အုပ်စုတိုင်းတွင် ကျား ဦးရေသည် မ ဦးရေထက် လျော့နည်းသည်ကို တွေ့ရှိရပါသည်။

(ခ) ကိုးကွယ်သည့်ဘာသာဆိုင်ရာအချက်အလက်များ



- မြန်မာနိုင်ငံတွင် ဗုဒ္ဓဘာသာ ကိုးကွယ်သူ (၈၇.၉) ရာခိုင်နှုန်း၊ ခရစ်ယာန်ဘာသာ ကိုးကွယ်သူ (၆.၂) ရာခိုင်နှုန်း၊ အစ္စလာမ်ဘာသာ ကိုးကွယ်သူ (၄.၃) ရာခိုင်နှုန်း၊ ဟိန္ဒူဘာသာ ကိုးကွယ်သူ (၀.၅) ရာခိုင်နှုန်း၊ နတ်ကိုးကွယ်သူ (၀.၈) ရာခိုင်နှုန်း၊ အခြားဘာသာ ကိုးကွယ်သူ (၀.၂) ရာခိုင်နှုန်းနှင့် မည်သည့်ဘာသာမျှ မကိုးကွယ်သူ (၀.၁) ရာခိုင်နှုန်းရှိကြောင်း တွေ့ရှိရပါသည်။
- စစ်ကိုင်းတိုင်းဒေသကြီးတွင် ဗုဒ္ဓဘာသာ (၉၂.၂) ရာခိုင်နှုန်း၊ ခရစ်ယာန် (၆.၅) ရာခိုင်နှုန်း၊ အစ္စလာမ် (၀.၁) ရာခိုင်နှုန်း၊ ဟိန္ဒူ (၀.၁) ရာခိုင်နှုန်းနှင့် အခြားဘာသာ (၀.၁) ရာခိုင်နှုန်းရှိပြီး နတ်ကိုးကွယ်မှုနှင့် ဘာသာမရှိသူများသည် (၀.၁) ရာခိုင်နှုန်းထက် လျော့နည်းပါသည်။

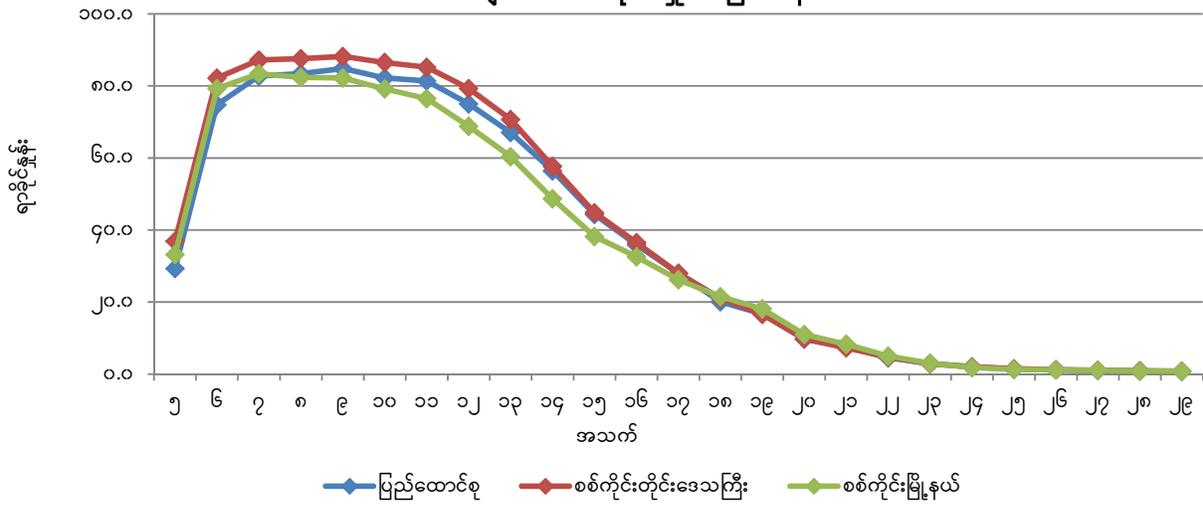
မှတ်ချက်။ * ၀.၁ ရာခိုင်နှုန်းထက်နည်းပါသည်။

(ဂ) ပညာရေးဆိုင်ရာ အချက်အလက်များ

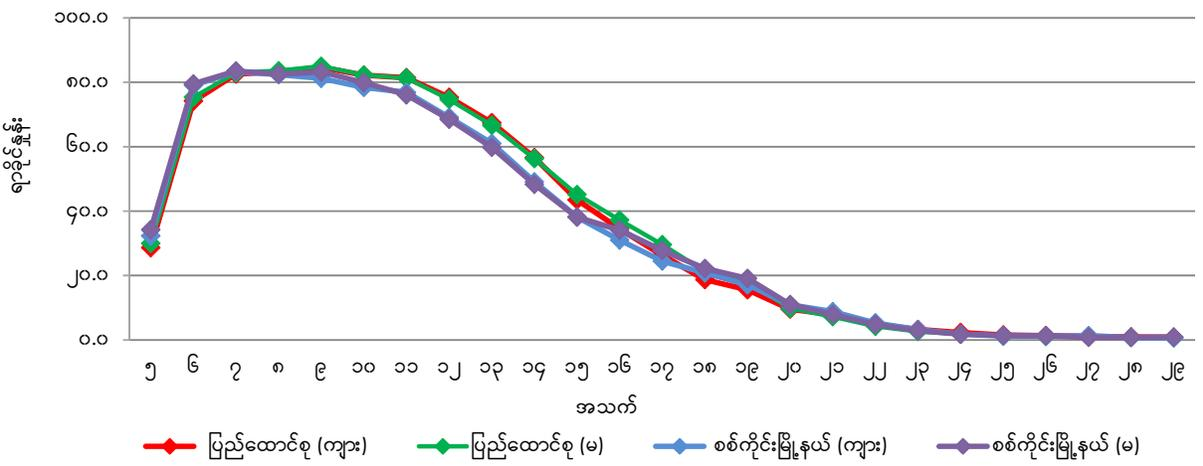
ဇယား (၃) - အသက် (၅) နှစ်မှ (၂၉) နှစ်အတွင်း လူဦးရေနှင့် ကျောင်းတက်နေသူအရေအတွက်ကို ကျား/မ ခွဲခြားဖော်ပြသောဇယား

အသက်	လူဦးရေ			ကျောင်းတက်နေသူ		
	စုစုပေါင်း	ကျား	မ	စုစုပေါင်း	ကျား	မ
၅	၄,၃၅၆	၂,၂၂၂	၂,၁၃၄	၁,၄၄၇	၇၁၈	၇၂၉
၆	၄,၅၉၈	၂,၂၉၆	၂,၃၀၂	၃,၆၄၇	၁,၈၁၇	၁,၈၃၀
၇	၄,၇၃၀	၂,၄၀၂	၂,၃၂၈	၃,၉၄၃	၂,၀၀၀	၁,၉၄၃
၈	၄,၄၈၂	၂,၁၇၂	၂,၃၁၀	၃,၆၉၅	၁,၇၉၀	၁,၉၀၅
၉	၄,၄၀၀	၂,၁၇၄	၂,၂၂၆	၃,၆၁၈	၁,၇၆၅	၁,၈၅၃
၁၀	၄,၆၇၁	၂,၂၄၃	၂,၄၂၈	၃,၆၉၉	၁,၇၅၈	၁,၉၄၁
၁၁	၄,၄၂၂	၂,၀၈၄	၂,၃၃၈	၃,၃၈၂	၁,၆၀၂	၁,၇၈၀
၁၂	၄,၈၂၂	၂,၃၁၇	၂,၅၀၅	၃,၃၁၈	၁,၆၀၁	၁,၇၁၇
၁၃	၅,၁၂၀	၂,၅၁၇	၂,၆၀၃	၃,၀၉၁	၁,၅၃၅	၁,၅၅၆
၁၄	၅,၀၄၅	၂,၃၆၄	၂,၆၈၁	၂,၄၅၅	၁,၁၆၀	၁,၂၉၅
၁၅	၄,၈၀၃	၂,၃၃၇	၂,၄၆၆	၁,၈၃၃	၈၉၃	၉၄၀
၁၆	၄,၄၁၄	၂,၀၉၅	၂,၃၁၉	၁,၄၃၉	၆၄၉	၇၉၀
၁၇	၄,၆၉၁	၂,၂၄၁	၂,၄၅၀	၁,၂၂၉	၅၄၉	၆၈၀
၁၈	၅,၁၀၆	၂,၃၆၆	၂,၇၄၀	၁,၀၉၈	၄၉၁	၆၀၇
၁၉	၄,၃၀၁	၂,၀၁၉	၂,၂၈၂	၇၈၀	၃၄၅	၄၃၅
၂၀	၅,၃၂၃	၂,၄၅၂	၂,၈၇၁	၅၈၅	၂၆၈	၃၁၇
၂၁	၄,၄၇၆	၂,၀၀၃	၂,၄၇၃	၃၇၂	၁၇၆	၁၉၆
၂၂	၄,၅၄၉	၂,၀၆၀	၂,၄၈၉	၂၂၉	၁၁၀	၁၁၉
၂၃	၄,၃၈၉	၂,၀၂၁	၂,၃၆၈	၁၃၃	၆၅	၆၈
၂၄	၃,၈၄၄	၁,၇၁၀	၂,၁၃၄	၇၀	၃၁	၃၉
၂၅	၄,၉၄၈	၂,၂၆၉	၂,၆၇၉	၆၆	၂၈	၃၈
၂၆	၄,၀၈၅	၁,၈၂၄	၂,၂၆၁	၅၁	၂၁	၃၀
၂၇	၄,၂၈၄	၁,၈၇၇	၂,၄၀၇	၄၅	၂၅	၂၀
၂၈	၄,၇၂၅	၂,၁၄၈	၂,၅၇၇	၃၈	၁၇	၂၁
၂၉	၄,၂၆၇	၁,၉၀၁	၂,၃၆၆	၃၃	၁၂	၂၁

ပုံ (၅) - ပြည်ထောင်စု၊ စစ်ကိုင်းတိုင်းဒေသကြီးနှင့် စစ်ကိုင်းမြို့နယ်တို့၏ ကျောင်းတက်ရောက်မှုအခြေအနေ

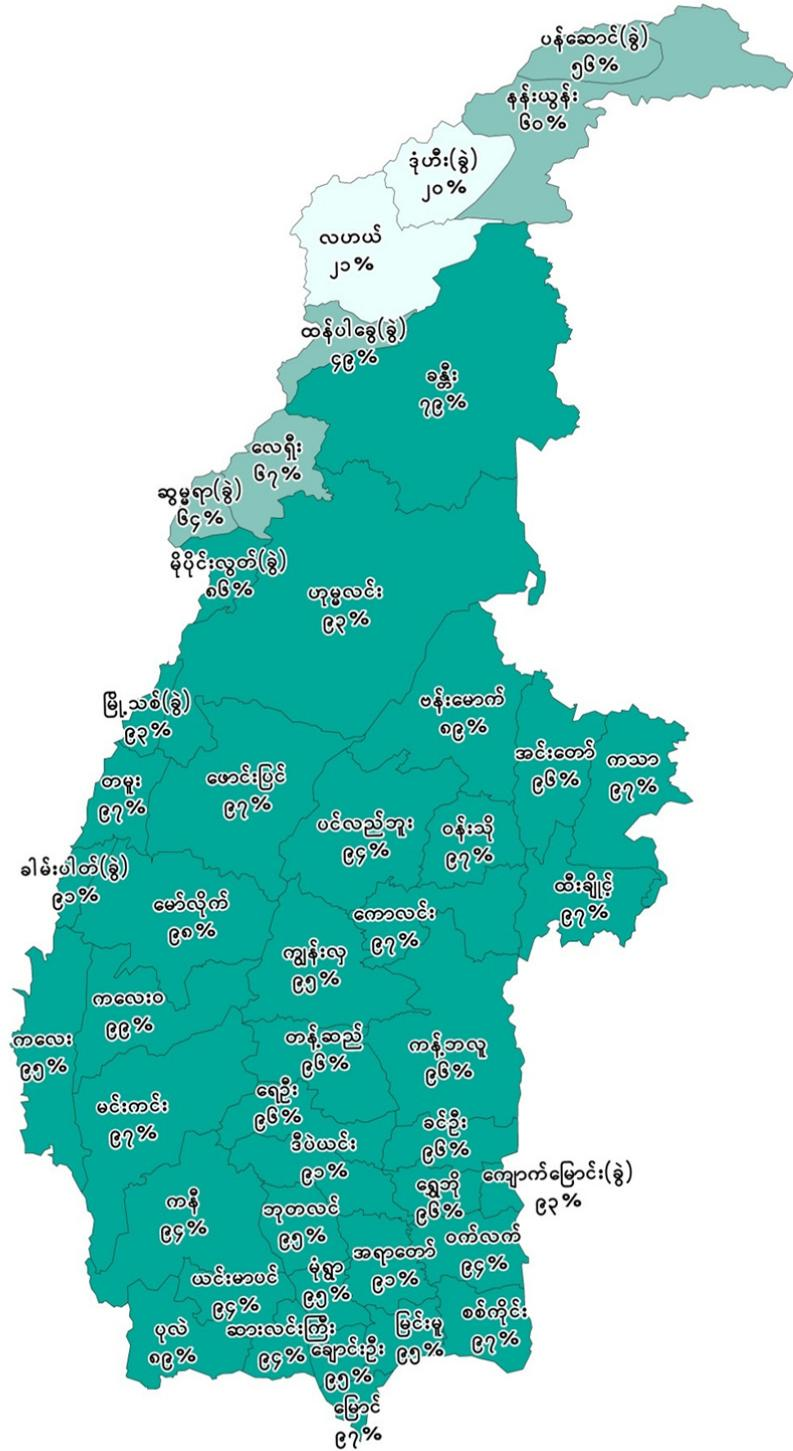


ပုံ (၆) - ပြည်ထောင်စုနှင့် စစ်ကိုင်းမြို့နယ်တို့၏ ကျား/မ အလိုက် ကျောင်းတက်ရောက်မှုအခြေအနေ



- စစ်ကိုင်းမြို့နယ်၌ ယောက်ျားလေးများနှင့် မိန်းကလေးများသည် အသက် (၁၀) နှစ်အရွယ်မှ စတင်၍ ကျောင်းတက်ရောက်မှုနှုန်း လျော့ကျလာကြောင်း တွေ့ရှိရပါသည်။
- ပြည်ထောင်စုနှင့် နှိုင်းယှဉ်ရာတွင် စစ်ကိုင်းမြို့နယ်မှ ယောက်ျားလေးများနှင့် မိန်းကလေးများ၏ ကျောင်းတက်ရောက်မှုနှုန်းသည် အသက် (၁၃) နှစ်ကျော်တွင် ပိုမိုကျဆင်းနေကြောင်း တွေ့ရှိရပါသည်။

ပုံ (၇) - စစ်ကိုင်းတိုင်းဒေသကြီး၏ စာတတ်မြောက်မှုနှုန်း (အသက် ၁၅ နှစ်နှင့်အထက်)



ညွှန်ပြချက်	
စာတတ်မြောက်မှု (%)	
၂၀ - ၄၆	ပြည့်ထောင်စု
၄၇ - ၇၃	စစ်ကိုင်းတိုင်းဒေသကြီး
၇၄ - ၉၉	စစ်ကိုင်းခရိုင်
မြို့နယ် နယ်နိမိတ်	စစ်ကိုင်းမြို့နယ်

ပြည့်ထောင်စု	- ၈၉.၅%
စစ်ကိုင်းတိုင်းဒေသကြီး	- ၉၃.၇%
စစ်ကိုင်းခရိုင်	- ၉၆.၆%
စစ်ကိုင်းမြို့နယ်	- ၉၇.၀%

ဇယား (၄) - စစ်ကိုင်းမြို့နယ်၏ လူငယ်လူရွယ် (၁၅-၂၄) စာတတ်မြောက်မှုရာခိုင်နှုန်း

ကျား/မ	စုစုပေါင်း လူဦးရေ (၁၅ - ၂၄)	စာတတ်မြောက်မှု ရာခိုင်နှုန်း (၁၅ - ၂၄)
စုစုပေါင်း	၄၅,၈၉၆	၉၈.၆
ကျား	၂၁,၃၀၄	၉၈.၈
မ	၂၄,၅၉၂	၉၈.၄

- စစ်ကိုင်းမြို့နယ်၏ အသက် (၁၅) နှစ်နှင့်အထက် စာတတ်မြောက်မှုရာခိုင်နှုန်းမှာ (၉၇.၀) ရာခိုင်နှုန်းဖြစ်ပြီး စစ်ကိုင်းတိုင်းဒေသကြီး၏ စာတတ်မြောက်မှုရာခိုင်နှုန်း (၉၃.၇) နှင့် မြန်မာနိုင်ငံ၏ စာတတ်မြောက်မှုရာခိုင်နှုန်း (၈၉.၅) ထက်မြင့်ပါသည်။ စစ်ကိုင်းမြို့နယ်၏ မ စာတတ်မြောက်မှုရာခိုင်နှုန်းသည် (၉၅.၇) ဖြစ်ပြီး ကျား စာတတ်မြောက်မှုရာခိုင်နှုန်းသည် (၉၈.၈) ဖြစ်ပါသည်။
- စစ်ကိုင်းမြို့နယ်၏ အသက် (၁၅) နှစ်မှ (၂၄) နှစ်အတွင်း လူငယ်လူရွယ် စာတတ်မြောက်မှုရာခိုင်နှုန်းသည် (၉၈.၆) ဖြစ်ပါသည်။ မ လူငယ်လူရွယ် စာတတ်မြောက်မှုရာခိုင်နှုန်းသည် (၉၈.၄) ဖြစ်ပြီး ကျား လူငယ်လူရွယ် စာတတ်မြောက်မှုရာခိုင်နှုန်းသည် (၉၈.၈) ဖြစ်ပါသည်။

ဇယား (၅) - အသက် (၂၅) နှစ်နှင့်အထက်လူဦးရေကို အမြင့်ဆုံးတက်ရောက်ပြီးစီးခဲ့သည့်အတန်းအလိုက် မြို့ပြ/ကျေးလက်နှင့် ကျား/မ ခွဲခြားဖော်ပြသောဇယား

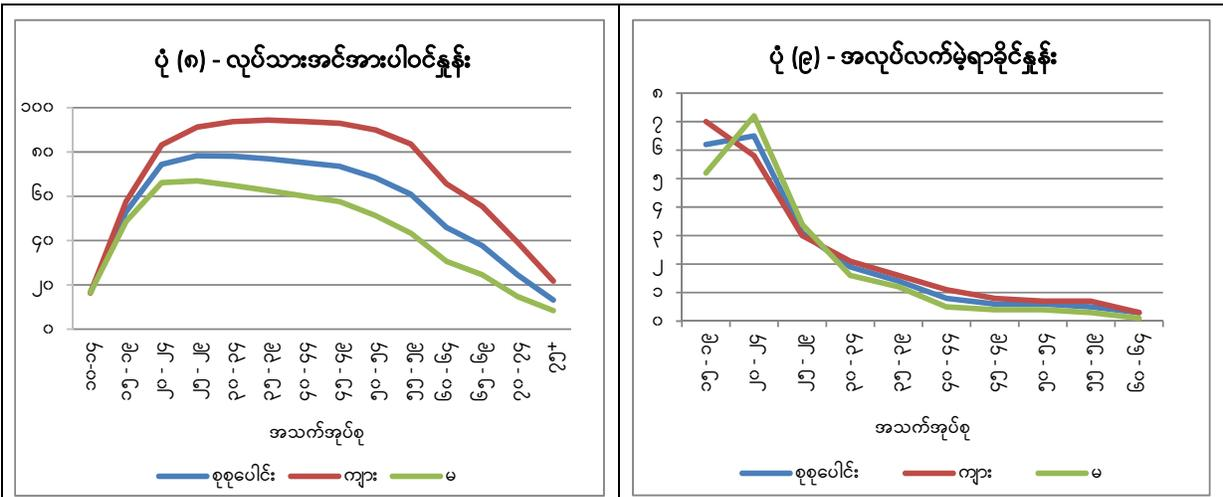
	စုစုပေါင်း	အတန်းမရှိ	လုံးဝ ကျောင်းမနေ ဘူးသူ ရာခိုင်နှုန်း	မူလတန်း		အလယ်တန်း (၅ တန်းမှ ၈ တန်းထိ)	အထက်တန်း (၉ တန်းမှ ၁၀ တန်းထိ)	ဒီပလိုမာ	တက္ကသိုလ်/ ကောလိပ်	ဘွဲ့လွန်နှင့် အထက်	အသက်မွေး ဝမ်းကျောင်း သင်တန်း	အခြား
				သူငယ်တန်းမှ ၃ တန်းထိ	၄ တန်း							
စုစုပေါင်း	၁၇၉,၀၃၆	၈,၇၈၂	၄.၉	၃၉,၅၉၁	၅၉,၂၅၈	၂၉,၁၁၆	၁၆,၆၉၄	၉၆၇	၁၆,၉၀၈	၁,၀၆၇	၂၃၂	၆,၄၂၁
မြို့ပြ	၄၆,၃၃၇	၂,၂၂၀	၄.၈	၇,၆၂၀	၈,၈၁၄	၁၀,၀၇၄	၇,၈၀၁	၂၈၉	၈,၆၅၅	၅၀၈	၁၃၁	၂၂၅
ကျေးလက်	၁၃၂,၆၉၉	၆,၅၆၂	၄.၉	၃၁,၉၇၁	၅၀,၄၄၄	၁၉,၀၄၂	၈,၈၉၃	၆၇၈	၈,၂၅၃	၅၅၉	၁၀၁	၆,၁၉၆
ကျား	၇၉,၃၃၂	၂,၃၅၄	၃.၀	၁၄,၂၇၁	၂၅,၇၀၉	၁၅,၇၆၄	၉,၂၂၉	၆၀၁	၇,၇၂၆	၃၆၃	၁၆၁	၃,၁၅၄
မ	၉၉,၇၀၄	၆,၄၂၈	၆.၄	၂၅,၃၂၀	၃၃,၅၄၉	၁၃,၃၅၂	၇,၄၆၅	၃၆၆	၉,၁၈၂	၇၀၄	၇၁	၃,၂၆၇

- အသက် (၂၅) နှစ်နှင့်အထက် လူဦးရေ၏ (၄.၉) ရာခိုင်နှုန်းသည် လုံးဝ ကျောင်းမနေဘူးသူများ ဖြစ်ပါသည်။
- အသက် (၂၅) နှစ်နှင့်အထက် ကျေးလက်လူဦးရေ၏ (၄.၉) ရာခိုင်နှုန်းမှာ လုံးဝ ကျောင်းမနေဘူးသူများ ဖြစ်ပါသည်။
- အသက် (၂၅) နှစ်နှင့်အထက် အမျိုးသားများ၏ (၃.၀) ရာခိုင်နှုန်းနှင့် အမျိုးသမီးများ၏ (၆.၄) ရာခိုင်နှုန်းမှာ လုံးဝ ကျောင်းမနေဘူးသူများ ဖြစ်ပါသည်။
- အသက် (၂၅) နှစ်နှင့်အထက် လူဦးရေ၏ (၃၃.၁) ရာခိုင်နှုန်းသည် မူလတန်းအဆင့် (၄ တန်း) ပြီးစီး အောင်မြင်သူများဖြစ်ပြီး တက္ကသိုလ်/ကောလိပ်အဆင့်ပြီးစီးသူမှာ (၉.၄) ရာခိုင်နှုန်းသာရှိသည်ကို တွေ့ရှိရပါသည်။

(ဃ) စီးပွားရေးဆိုင်ရာအချက်အလက်များ

ဇယား (၆) - အသက် (၁၀) နှစ်နှင့်အထက် လူဦးရေ၏ လုပ်သားအင်အားပါဝင်နှုန်းနှင့် အလုပ်လက်မဲ့ ရာခိုင်နှုန်းတို့ကို အသက်အုပ်စုအလိုက် ကျား/မ ခွဲခြားဖော်ပြသောဇယား

အသက်အုပ်စု	လုပ်သားအင်အားပါဝင်နှုန်း			အလုပ်လက်မဲ့ရာခိုင်နှုန်း		
	စုစုပေါင်း	ကျား	မ	စုစုပေါင်း	ကျား	မ
၁၀ - ၁၄	၁၆.၅	၁၆.၄	၁၆.၆	၈.၆	၁၀.၁	၇.၁
၁၅ - ၁၉	၅၃.၀	၅၇.၆	၄၈.၆	၆.၂	၇.၀	၅.၂
၂၀ - ၂၄	၇၄.၄	၈၃.၂	၆၆.၂	၆.၅	၅.၈	၇.၂
၂၅ - ၂၉	၇၈.၃	၉၁.၂	၆၇.၀	၃.၁	၃.၀	၃.၄
၃၀ - ၃၄	၇၈.၁	၉၃.၇	၆၄.၉	၁.၉	၂.၁	၁.၆
၃၅ - ၃၉	၇၆.၉	၉၄.၄	၆၂.၆	၁.၄	၁.၆	၁.၂
၄၀ - ၄၄	၇၅.၂	၉၃.၇	၆၀.၁	၀.၈	၁.၁	၀.၅
၄၅ - ၄၉	၇၃.၅	၉၃.၀	၅၇.၆	၀.၆	၀.၈	၀.၄
၅၀ - ၅၄	၆၈.၄	၉၀.၀	၅၁.၄	၀.၆	၀.၇	၀.၄
၅၅ - ၅၉	၆၀.၉	၈၃.၆	၄၃.၃	၀.၅	၀.၇	၀.၃
၆၀ - ၆၄	၄၅.၉	၆၅.၆	၃၀.၆	၀.၃	၀.၃	၀.၁
၆၅ - ၆၉	၃၇.၇	၅၅.၅	၂၄.၆	၀.၂	၀.၁	၀.၃
၇၀ - ၇၄	၂၄.၅	၃၉.၁	၁၄.၇	၀.၁	၀.၁	-
၇၅+	၁၃.၂	၂၁.၈	၈.၄	၀.၁	၀.၁	-
၁၅ နှစ်မှ ၂၄ နှစ်	၆၃.၂	၆၉.၇	၅၇.၁	၆.၃	၆.၃	၆.၃
၁၅ နှစ်မှ ၆၄ နှစ်	၆၉.၈	၈၄.၆	၅၇.၃	၂.၆	၂.၆	၂.၅



- စစ်ကိုင်းမြို့နယ်၏ အသက် (၁၅-၆၄) နှစ်အုပ်စုတွင် လုပ်သားအင်အားပါဝင်နှုန်းမှာ (၆၉.၈) ရာခိုင်နှုန်းရှိပါသည်။
- အမျိုးသမီး လုပ်သားအင်အားပါဝင်နှုန်းသည် (၅၇.၃) ရာခိုင်နှုန်းရှိပြီး အမျိုးသား လုပ်သားအင်အားပါဝင်နှုန်း (၈၄.၆) ရာခိုင်နှုန်းထက် သိသာစွာလျော့နည်းသည်ကို တွေ့ရှိရပါသည်။
- စစ်ကိုင်းမြို့နယ်၏ အသက် (၁၀-၁၄) နှစ်အုပ်စုတွင် အလုပ်လုပ်သောကလေး (၁၆.၅) ရာခိုင်နှုန်းရှိကြောင်း တွေ့ရှိရပါသည်။
- အသက် (၁၅-၆၄) နှစ်အုပ်စု၏ အလုပ်လက်မဲ့ရာခိုင်နှုန်းမှာ (၂.၆) ဖြစ်ပါသည်။ အလုပ်လက်မဲ့ရာခိုင်နှုန်းသည် ကျား (၂.၆) ရာခိုင်နှုန်းနှင့် မ (၂.၅) ရာခိုင်နှုန်း အသီးသီးရှိကြပြီး ကျားမ ကွာခြားမှု နည်းပါးသည်ကို တွေ့ရှိရပါသည်။
- အသက် (၁၅) နှစ်မှ (၂၄) နှစ်အတွင်း အမျိုးသမီးငယ်များ၏ အလုပ်လက်မဲ့နှုန်းမှာ (၆.၃) ရာခိုင်နှုန်းရှိသည်ကို တွေ့ရှိရပါသည်။

ဇယား (၇) - အသက် (၁၀) နှစ်နှင့်အထက် လုပ်သားအင်အားစုတွင် မပါဝင်သောလူဦးရေကို အမျိုးအစားအလိုက် ကျား/မ ခွဲခြားဖော်ပြသောဇယား

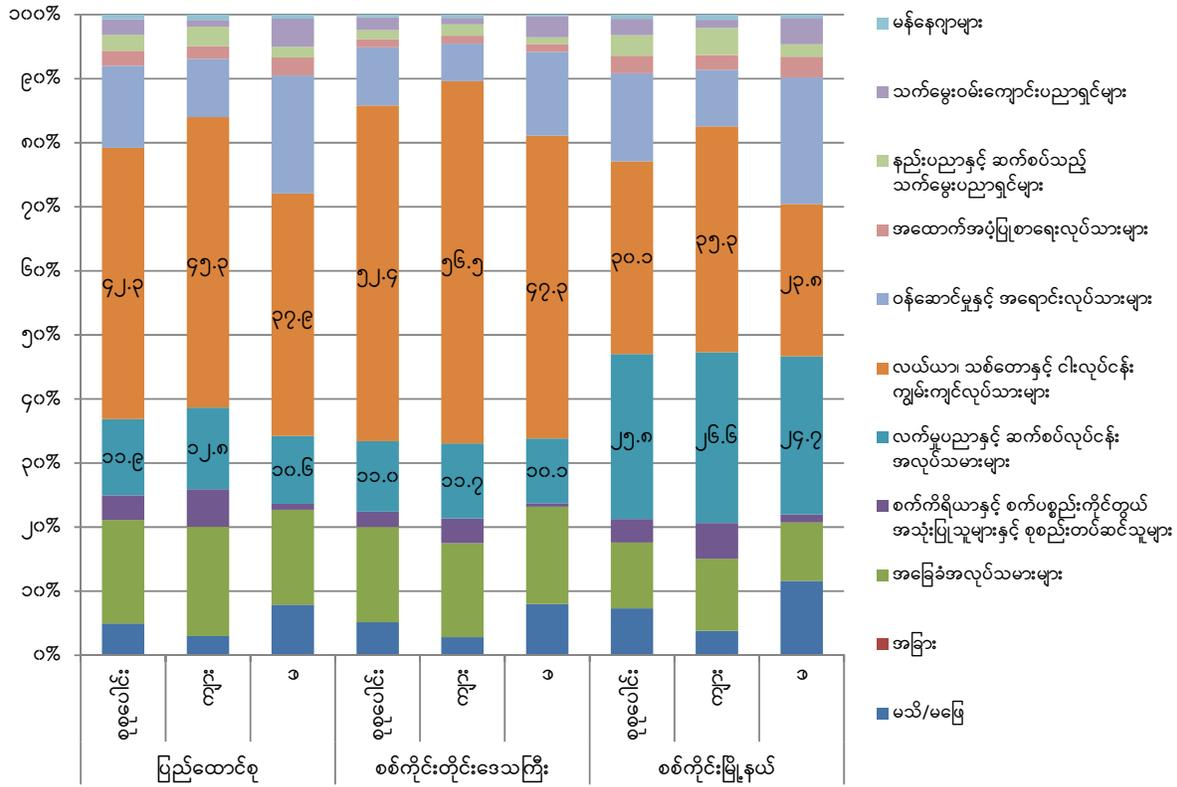
ကျား/မ	လုပ်သားအင်အားစုတွင် မပါဝင်သူ						
	စုစုပေါင်း	အလုပ်မရှာခဲ့ပါ	အချိန်ပြည့်ကျောင်းတက်သောကျောင်းသား	အိမ်မှုကိစ္စလုပ်	အငြိမ်းစား၊ သက်ကြီးရွယ်အို	ဖျားနာသူ၊ မသန်စွမ်းသူ	အခြား
စုစုပေါင်း	၁၀၄,၇၉၅	၁.၁	၃၄.၇	၃၉.၈	၁၇.၄	၁.၅	၅.၅
ကျား	၃၂,၇၁၅	၂.၁	၅၆.၆	၅.၆	၂၂.၅	၂.၅	၁၀.၈
မ	၇၂,၀၈၀	၀.၆	၂၄.၇	၅၅.၄	၁၅.၀	၁.၀	၃.၂

- အသက် (၁၀) နှစ်နှင့်အထက် လုပ်သားအင်အားစုတွင် မပါဝင်သူများ၌ အမျိုးသားများ၏ (၅၆.၆) ရာခိုင်နှုန်းသည် အချိန်ပြည့်ကျောင်းတက်နေသူများဖြစ်ကြပြီး အမျိုးသမီးများ၏ (၅၅.၄) ရာခိုင်နှုန်းသည် အိမ်မှုကိစ္စလုပ်ကိုင်နေသူများဖြစ်ကြောင်း တွေ့ရှိရပါသည်။

ဇယား (၈) - အသက် (၁၅ - ၆၄) နှစ်အတွင်း အလုပ်ရှိသူဦးရေကို အလုပ်အကိုင်အမျိုးအစားနှင့် ကျား/မ အလိုက် ခွဲခြားဖော်ပြသောဇယား

အလုပ်အကိုင်အမျိုးအစား	အလုပ်ရှိသူဦးရေ			ရာခိုင်နှုန်း		
	စုစုပေါင်း	ကျား	မ	စုစုပေါင်း	ကျား	မ
စုစုပေါင်း	၁၃၃,၁၄၅	၇၃,၂၈၁	၅၉,၈၆၄	၁၀၀.၀	၁၀၀.၀	၁၀၀.၀
မန်နေဂျာများ	၈၆၄	၅၈၀	၂၈၄	၀.၆	၀.၈	၀.၅
သက်မွေးဝမ်းကျောင်းပညာရှင်များ	၃,၃၈၉	၉၁၃	၂,၄၇၆	၂.၅	၁.၂	၄.၁
နည်းပညာနှင့် ဆက်စပ်သည့် သက်မွေးပညာရှင်များ	၄,၂၇၉	၃,၁၂၀	၁,၁၅၉	၃.၂	၄.၃	၁.၉
အထောက်အပံ့ပြုစာရေးလုပ်သားများ	၃,၆၃၅	၁,၆၉၀	၁,၉၄၅	၂.၇	၂.၃	၃.၂
ဝန်ဆောင်မှုနှင့် အရောင်းလုပ်သားများ	၁၈,၃၀၁	၆,၄၇၂	၁၁,၈၂၉	၁၃.၇	၈.၈	၁၉.၈
လယ်ယာ၊ သစ်တောနှင့် ငါးလုပ်ငန်း ကျွမ်းကျင်လုပ်သားများ	၄၀,၀၇၈	၂၅,၈၅၂	၁၄,၂၂၆	၃၀.၁	၃၅.၃	၂၃.၈
လက်မှုပညာနှင့်ဆက်စပ် လုပ်ငန်း အလုပ်သမားများ	၃၄,၂၉၉	၁၉,၅၁၇	၁၄,၇၈၂	၂၅.၈	၂၆.၆	၂၄.၇
စက်ကိရိယာနှင့် စက်ပစ္စည်းကိုင်တွယ် အသုံးပြုသူများနှင့် စုစည်းတပ်ဆင်သူများ	၄,၈၆၄	၄,၁၀၆	၇၅၈	၃.၇	၅.၆	၁.၃
အခြေခံအလုပ်သမားများ	၁၃,၇၀၁	၈,၂၄၅	၅,၄၅၆	၁၀.၃	၁၁.၃	၉.၁
အခြား	-	-	-	-	-	-
မသိ/မဖြေ	၉,၇၃၅	၂,၇၈၆	၆,၉၄၉	၇.၃	၃.၈	၁၁.၆

ပုံ (၁၀) - ပြည်ထောင်စု၊ စစ်ကိုင်းတိုင်းဒေသကြီးနှင့် စစ်ကိုင်းမြို့နယ်တို့၏ အသက် (၁၅ - ၆၄) နှစ်အတွင်းရှိ ကျား/မ အလိုက် အလုပ်အကိုင်အမျိုးအစား



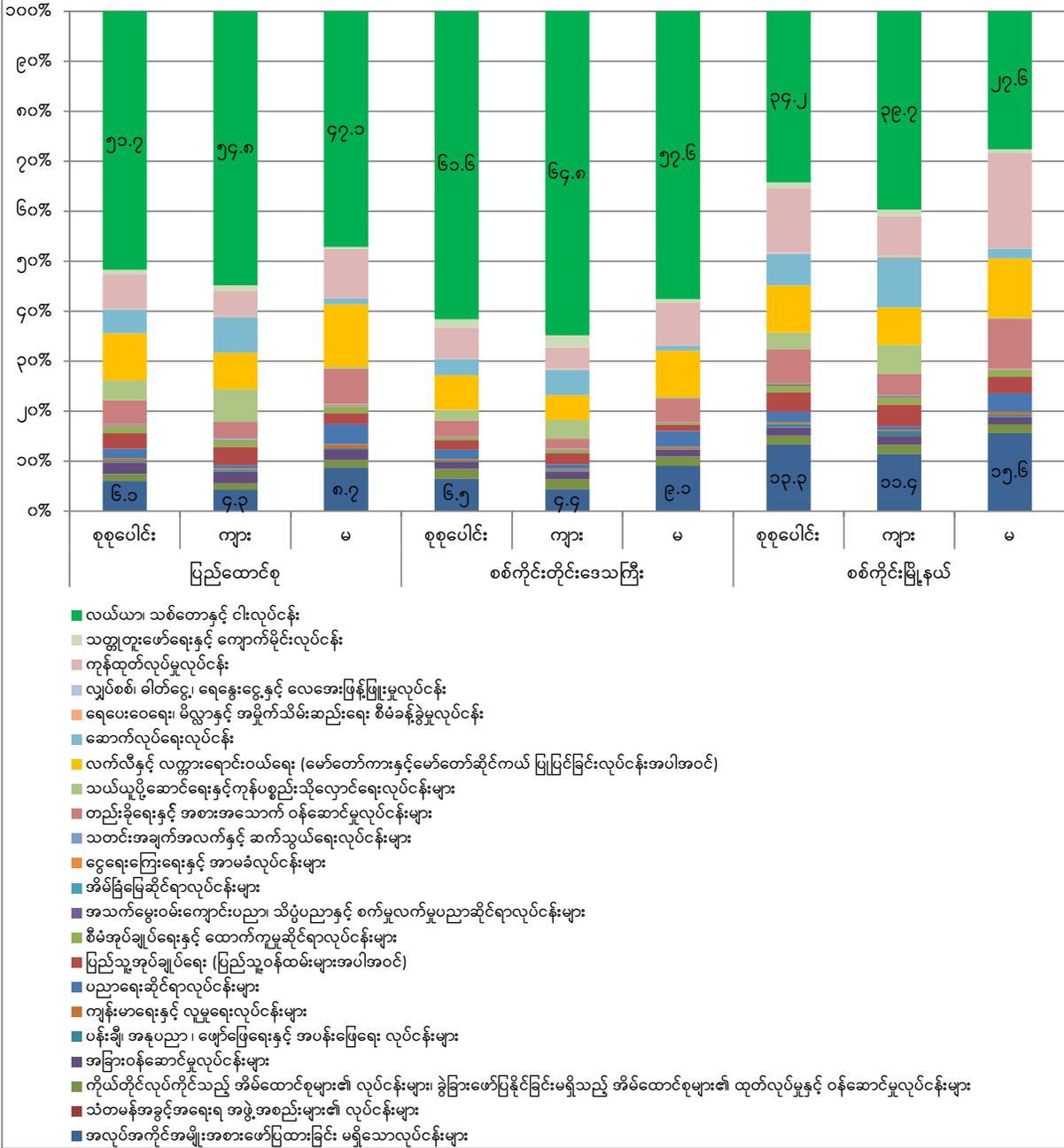
- စစ်ကိုင်းမြို့နယ်တွင် အသက် (၁၅-၆၄) အုပ်စုရှိ အလုပ်ရှိသူ (၃၀.၁) ရာခိုင်နှုန်းမှာ လယ်ယာ၊ သစ်တောနှင့် ငါးလုပ်ငန်း ကျွမ်းကျင်လုပ်သားများဖြစ်ကြပြီး ဒုတိယအများဆုံးမှာ လက်မှုပညာနှင့် ဆက်စပ်လုပ်ငန်း အလုပ်သမားများ (၂၅.၈) ရာခိုင်နှုန်း ဖြစ်ပါသည်။
- ကျား နှင့် မ နှိုင်းယှဉ်ရာတွင် ကျား ဦးရေ (၃၅.၃) ရာခိုင်နှုန်းသည် လယ်ယာ၊ သစ်တောနှင့် ငါးလုပ်ငန်း ကျွမ်းကျင်လုပ်သားများဖြစ်ပြီး မ ဦးရေ (၂၄.၇) ရာခိုင်နှုန်းသည် လက်မှုပညာနှင့် ဆက်စပ် အလုပ်သမားများ ဖြစ်ပါသည်။
- စစ်ကိုင်းတိုင်းဒေသကြီးတွင် လယ်ယာ၊ သစ်တောနှင့် ငါးလုပ်ငန်း ကျွမ်းကျင်လုပ်သားများမှာ (၅၂.၄) ရာခိုင်နှုန်းဖြစ်ပြီး လက်မှုပညာနှင့် ဆက်စပ်လုပ်ငန်းအလုပ်သမားများမှာ (၁၁.၀) ရာခိုင်နှုန်း ဖြစ်ပါသည်။

ဇယား (၉) - အသက် (၁၅ - ၆၄) နှစ်အတွင်း အလုပ်ရှိသူဦးရေကို လုပ်ကိုင်သောလုပ်ငန်းအမျိုးအစားနှင့် ကျား/မ အလိုက် ခွဲခြားဖော်ပြသောဇယား

လုပ်ငန်းအမျိုးအစား	အလုပ်ရှိသူဦးရေ			ရာခိုင်နှုန်း		
	စုစုပေါင်း	ကျား	မ	စုစုပေါင်း	ကျား	မ
စုစုပေါင်း	၁၃၃,၁၄၅	၇၃,၂၈၁	၅၉,၈၆၄	၁၀၀.၀	၁၀၀.၀	၁၀၀.၀
လယ်ယာ၊ သစ်တောနှင့် ငါးလုပ်ငန်း	၄၅,၅၉၇	၂၉,၀၆၄	၁၆,၅၃၃	၃၄.၂	၃၉.၇	၂၇.၆
သတ္တုတူးဖော်ရေးနှင့် ကျောက်မျက်ခွက်လုပ်ငန်း	၁,၄၀၅	၉၇၂	၄၃၃	၁.၁	၁.၃	၀.၇
ကုန်ထုတ်လုပ်မှုလုပ်ငန်း	၁၇,၁၇၇	၅,၇၆၁	၁၁,၄၁၆	၁၂.၉	၇.၉	၁၉.၁
လျှပ်စစ်၊ ဓာတ်ငွေ့၊ ရေဓနွေးငွေ့နှင့် လေအေးမြိန်ဖြူးမှုလုပ်ငန်း	၂၁၈	၂၀၄	၁၄	၀.၂	၀.၃	*
ရေပေးဝေရေး၊ မိလ္လာနှင့် အမှိုက်သိမ်းဆည်းရေး စီမံခန့်ခွဲမှုလုပ်ငန်း	၁၈၉	၁၄၈	၄၁	၀.၁	၀.၂	၀.၁
ဆောက်လုပ်ရေးလုပ်ငန်း	၈,၄၃၆	၇,၂၆၀	၁,၁၇၆	၆.၃	၉.၉	၂.၀
လက်လီနှင့် လက္ကားရောင်းဝယ်ရေး (မော်တော်ကားနှင့် မော်တော်ဆိုင်ကယ် ပြုပြင်ခြင်းလုပ်ငန်းအပါအဝင်)	၁၂,၅၄၉	၅,၄၈၅	၇,၀၆၄	၉.၄	၇.၅	၁၁.၈
သယ်ယူပို့ဆောင်ရေးနှင့် ကုန်ပစ္စည်းသိုလှောင်ရေးလုပ်ငန်းများ	၄,၃၇၃	၄,၂၃၁	၁၄၂	၃.၃	၅.၈	၀.၂
တည်းခိုရေးနှင့် အစားအသောက်ဝန်ဆောင်မှုလုပ်ငန်းများ	၉,၀၁၉	၃,၀၃၅	၅,၉၈၄	၆.၈	၄.၁	၁၀.၀
သတင်းအချက်အလက်နှင့် ဆက်သွယ်ရေးလုပ်ငန်းများ	၂၄၆	၁၆၀	၈၆	၀.၂	၀.၂	၀.၁
ငွေရေးကြေးရေးနှင့် အာမခံလုပ်ငန်းများ	၂၁၈	၁၀၉	၁၀၉	၀.၂	၀.၁	၀.၂
အိမ်ခြံမြေဆိုင်ရာလုပ်ငန်းများ	၁၆	၁၁	၅	*	*	*
အသက်မွေးဝမ်းကျောင်းပညာ၊ သိပ္ပံပညာနှင့် စက်မှုလက်မှုပညာဆိုင်ရာလုပ်ငန်းများ	၂၂၆	၁၈၁	၄၅	၀.၂	၀.၂	၀.၁
စီမံအုပ်ချုပ်ရေးနှင့် ထောက်ပံ့မှုဆိုင်ရာလုပ်ငန်းများ	၁,၇၄၃	၁,၀၂၆	၇၁၇	၁.၃	၁.၄	၁.၂
ပြည်သူ့အုပ်ချုပ်ရေး (ပြည်သူ့ဝန်ထမ်းများအပါအဝင်)	၅,၂၂၄	၃,၂၀၉	၂,၀၁၅	၃.၉	၄.၄	၃.၄
ပညာရေးဆိုင်ရာလုပ်ငန်းများ	၂,၆၈၁	၅၀၀	၂,၁၈၁	၂.၀	၀.၇	၃.၆
ကျန်းမာရေးနှင့် လူမှုရေးလုပ်ငန်းများ	၅၈၄	၂၂၇	၃၅၇	၀.၄	၀.၃	၀.၆
ပန်းချီ၊ အနုပညာ၊ ဖျော်ဖြေရေးနှင့် အပန်းဖြေရေးလုပ်ငန်းများ	၉၂၇	၆၇၅	၂၅၂	၀.၇	၀.၉	၀.၄
အခြားဝန်ဆောင်မှုလုပ်ငန်းများ	၂,၂၀၀	၁,၂၉၂	၉၀၈	၁.၇	၁.၈	၁.၅
ကိုယ်တိုင်လုပ်ကိုင်သည့် အိမ်ထောင်စုများ၏လုပ်ငန်းများ၊ ခွဲခြားဖော်ပြနိုင်ခြင်း မရှိသည့် အိမ်ထောင်စုများ၏ ထုတ်လုပ်မှုနှင့် ဝန်ဆောင်မှုလုပ်ငန်းများ	၂,၃၇၅	၁,၃၄၇	၁,၀၂၈	၁.၈	၁.၈	၁.၇
သံတမန်အဖွဲ့အစည်းအရပ်အဖွဲ့အစည်းများ၏လုပ်ငန်းများ	၂	၁	၁	*	*	*
အလုပ်အကိုင်အမျိုးအစားဖော်ပြထားခြင်းမရှိသောလုပ်ငန်းများ	၁၇,၇၄၀	၈,၃၈၃	၉,၃၅၇	၁၃.၃	၁၁.၄	၁၅.၆

မှတ်ချက်။ * ၀.၁ ရာခိုင်နှုန်းထက်နည်းပါသည်။

ပုံ (၁၁) - ပြည်ထောင်စု၊ စစ်ကိုင်းတိုင်းဒေသကြီးနှင့် စစ်ကိုင်းမြို့နယ်တို့၏ အသက် (၁၅ - ၆၄) နှစ်အတွင်းရှိ ကျား/မ အလိုက် လုပ်ကိုင်သော လုပ်ငန်းအမျိုးအစား

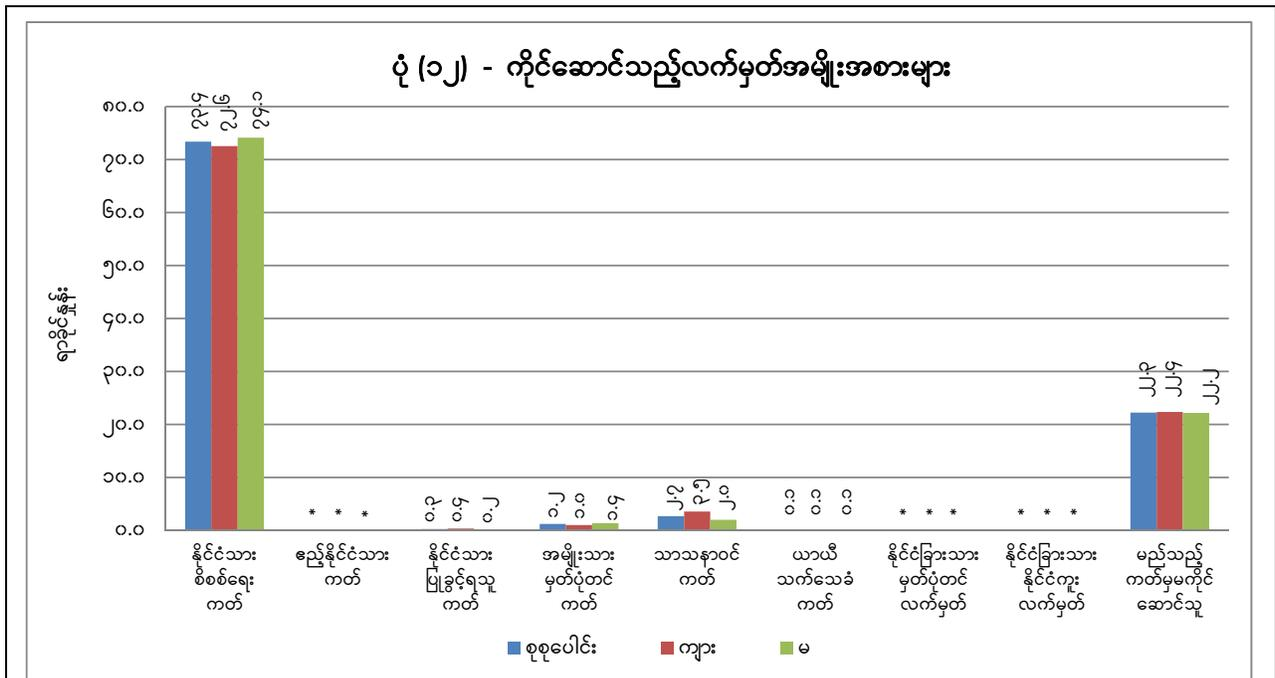


- စစ်ကိုင်းမြို့နယ်၌ လယ်ယာ၊ သစ်တောနှင့် ငါးလုပ်ငန်းတွင် အများဆုံးလုပ်ကိုင်ကြပြီး (၃၄.၂) ရာခိုင်နှုန်းရှိပါသည်။
- လယ်ယာ၊ သစ်တောနှင့် ငါးလုပ်ငန်းတွင် လုပ်ကိုင်နေသူ အမျိုးသား (၃၉.၇) ရာခိုင်နှုန်းနှင့် အမျိုးသမီး (၂၇.၆) ရာခိုင်နှုန်းရှိပါသည်။
- စစ်ကိုင်းတိုင်းဒေသကြီး၌ လယ်ယာ၊ သစ်တောနှင့် ငါးလုပ်ငန်းတွင် လုပ်ကိုင်နေသူမှာ (၆၁.၆) ရာခိုင်နှုန်း ရှိပါသည်။

(င) ကိုင်ဆောင်သည့်လက်မှတ်အမျိုးအစားများ

ဇယား (၁၀) - အသက် (၁၀) နှစ်နှင့်အထက် လူဦးရေကို ကိုင်ဆောင်သည့်လက်မှတ်အမျိုးအစားအလိုက် မြို့ပြ/ကျေးလက်နှင့် ကျား/မ ခွဲခြားဖော်ပြသောဇယား

	နိုင်ငံသား စိစစ်ရေးကတ်	ဧည့်နိုင်ငံသား ကတ်	နိုင်ငံသား ပြုခွင့်ရသူကတ်	အမျိုးသား မှတ်ပုံတင်ကတ်	သာသနာဝင် ကတ်	ယာယီ သက်သေခံ ကတ်	နိုင်ငံခြားသား မှတ်ပုံတင် လက်မှတ်	နိုင်ငံခြားသား နိုင်ငံကူး လက်မှတ်	မည်သည့် ကတ်မှမကိုင် ဆောင်သူ
စုစုပေါင်း	၁၉၁,၈၀၆	၈၇	၆၆၆	၃,၁၄၄	၇,၀၆၃	၂၄၂	၂၆	၁၀၃	၅၈,၁၆၇
မြို့ပြ	၅၄,၄၆၁	၂၇	၁၁၂	၃၁၅	၁,၅၅၇	၉၈	၂၄	၄၁	၁၃,၂၅၄
ကျေးလက်	၁၃၇,၃၄၅	၆၀	၅၅၄	၂,၈၂၉	၅,၅၀၆	၁၄၄	၂	၆၂	၄၄,၉၁၃
ကျား	၈၇,၁၀၉	၃၆	၄၂၄	၁,၁၉၈	၄,၂၄၃	၁၁၇	၁၄	၅၄	၂၆,၈၆၆
မ	၁၀၄,၆၉၇	၅၁	၂၄၂	၁,၉၄၆	၂,၈၂၀	၁၂၅	၁၂	၄၉	၃၁,၃၀၁



- စစ်ကိုင်းမြို့နယ်တွင် အသက် (၁၀) နှစ်နှင့်အထက် လူဦးရေ၏ (၇၃.၄) ရာခိုင်နှုန်းသည် နိုင်ငံသား စိစစ်ရေးကတ် ကိုင်ဆောင်သူများဖြစ်ပြီး၊ (၂၂.၃) ရာခိုင်နှုန်းသည် မည်သည့်ကတ်မှ မကိုင်ဆောင်သူများဖြစ်ပါသည်။
- ကျား နှင့် မ နှိုင်းယှဉ်ရာတွင် ကျား ဦးရေ (၂၂.၄) ရာခိုင်နှုန်းနှင့် မ ဦးရေ (၂၂.၂) ရာခိုင်နှုန်းတို့သည် မည်သည့်ကတ်မှ မကိုင်ဆောင်သူများ ဖြစ်သည်ကိုတွေ့ရှိရပါသည်။

မှတ်ချက်။ * ၀.၁ ရာခိုင်နှုန်းထက်နည်းပါသည်။

(စ) မသန်စွမ်းမှုအကြောင်းအရာ

ဇယား (၁၁) - မသန်စွမ်းရာခိုင်နှုန်းနှင့် မသန်စွမ်းမှုအမျိုးအစားအလိုက် လူဦးရေကို အသက်အုပ်စုအလိုက် ကျား/မ ခွဲခြားဖော်ပြသောဇယား

အသက်အုပ်စု	လူဦးရေစုစုပေါင်း				မသန်စွမ်းမှုအမျိုးအစား			
	စုစုပေါင်း	သန်စွမ်းသူ ဦးရေ	မသန်စွမ်းသူ ဦးရေ (မည်သည့် မသန်စွမ်းမှု အမျိုးအစားမဆို)	မသန်စွမ်းမှု ရာခိုင်နှုန်း	အမြင်	အကြား	လမ်းလျှောက်/ အမြင့်တက်/ ပစ္စည်းကိုင်တွယ်	သင်ယူလေ့လာခြင်း/ မှတ်ဉာဏ်/အာရုံစူးစိုက်ခြင်း
စုစုပေါင်း	၃၀၇,၁၉၄	၂၉၇,၈၇၁	၉,၃၂၃	၃.၀	၄,၅၃၅	၂,၃၉၂	၄,၀၆၂	၃,၁၃၃
၀-၄	၂၁,၇၄၉	၂၁,၅၂၃	၂၂၆	၁.၀	၂	၂	၁၇၆	၁၈၅
၅-၉	၂၄,၁၄၁	၂၃,၉၅၇	၁၈၄	၀.၈	၃၄	၃၅	၈၆	၁၂၆
၁၀-၁၄	၂၈,၂၉၃	၂၈,၀၆၁	၂၃၂	၀.၈	၃၉	၄၁	၈၂	၁၄၆
၁၅-၁၉	၂၈,၂၂၀	၂၈,၀၃၄	၁၈၆	၀.၇	၃၆	၄၃	၅၉	၉၉
၂၀-၂၄	၂၅,၇၅၅	၂၅,၅၉၁	၁၆၄	၀.၆	၃၆	၂၁	၅၉	၈၆
၂၅-၂၉	၂၄,၇၄၄	၂၄,၅၃၅	၂၀၉	၀.၈	၄၈	၃၈	၈၂	၈၅
၃၀-၃၄	၂၄,၃၂၄	၂၄,၀၉၀	၂၃၄	၁.၀	၅၀	၃၄	၈၇	၁၀၂
၃၅-၃၉	၂၂,၆၂၂	၂၂,၃၃၂	၂၉၀	၁.၃	၆၉	၄၉	၁၀၇	၁၃၇
၄၀-၄၄	၂၁,၃၀၄	၂၁,၉၁၈	၃၈၆	၁.၈	၁၂၂	၆၉	၁၂၄	၁၄၁
၄၅-၄၉	၂၀,၄၂၃	၁၉,၈၅၅	၅၆၈	၂.၈	၂၆၀	၉၃	၁၉၂	၁၅၄
၅၀-၅၄	၁၇,၀၃၅	၁၆,၃၇၃	၆၆၂	၃.၉	၃၂၇	၈၅	၂၁၂	၁၇၈
၅၅-၅၉	၁၄,၀၂၇	၁၃,၂၉၄	၇၃၃	၅.၂	၃၇၉	၁၂၆	၂၄၈	၁၅၂
၆၀-၆၄	၁၀,၄၁၅	၉,၆၂၉	၇၈၆	၇.၅	၄၄၈	၁၅၃	၂၆၂	၁၅၆
၆၅-၆၉	၈,၇၀၂	၇,၇၇၄	၉၂၈	၁၀.၇	၅၂၆	၂၁၁	၃၇၈	၁၉၈
၇၀-၇၄	၅,၆၆၇	၄,၇၂၈	၉၃၉	၁၆.၆	၅၆၁	၂၉၄	၄၃၅	၂၄၄
၇၅-၇၉	၄,၇၇၉	၃,၇၆၈	၁,၀၁၁	၂၁.၂	၆၀၇	၃၆၆	၄၉၀	၂၉၁
၈၀-၈၄	၂,၇၈၃	၂,၀၀၈	၇၇၅	၂၇.၈	၄၇၉	၃၂၃	၄၄၈	၂၉၃
၈၅-၈၉	၁,၅၅၆	၁,၀၃၄	၅၂၂	၃၃.၅	၃၀၂	၂၃၃	၃၃၁	၂၁၀
၉၀+	၆၅၅	၃၆၇	၂၈၈	၄၄.၀	၁၈၄	၁၅၀	၂၀၄	၁၅၀

ဇယား (၁၁) - မသန်စွမ်းရာခိုင်နှုန်းနှင့် မသန်စွမ်းမှုအမျိုးအစားအလိုက် လူဦးရေကို အသက်အုပ်စုအလိုက် ကျား/မ ခွဲခြားဖော်ပြသောဇယား (အဆက်)

အသက်အုပ်စု	လူဦးရေစုစုပေါင်း				မသန်စွမ်းမှုအမျိုးအစား			
	စုစုပေါင်း	သန်စွမ်းသူ ဦးရေ	မသန်စွမ်းသူ ဦးရေ (မည်သည့် မသန်စွမ်းမှု အမျိုးအစားမဆို)	မသန်စွမ်းမှု ရာခိုင်နှုန်း	အမြင်	အကြား	လမ်းလျှောက်/ အမြင့်တက်/ ပစ္စည်းကိုင်တွယ်	သင်ယူလေ့လာခြင်း/ မှတ်ဉာဏ်/အာရုံစူးစိုက်ခြင်း
ကျား	၁၄၃,၄၂၀	၁၃၉,၃၉၈	၄,၀၂၂	၂.၈	၁,၈၁၀	၉၀၂	၁,၇၈၈	၁,၃၅၀
၀-၄	၁၁,၀၆၁	၁၀,၉၃၄	၁၂၇	၁.၁	၁၇	၁၉	၁၀၀	၁၀၅
၅-၉	၁၂,၂၉၈	၁၂,၂၀၆	၉၂	၀.၇	၁၉	၂၂	၄၇	၆၃
၁၀-၁၄	၁၄,၅၁၁	၁၄,၃၉၆	၁၁၅	၀.၈	၁၉	၂၃	၃၆	၇၀
၁၅-၁၉	၁၃,၈၇၁	၁၃,၇၇၂	၉၉	၀.၇	၁၉	၁၆	၃၉	၅၄
၂၀-၂၄	၁၂,၃၄၇	၁၂,၂၂၂	၁၂၅	၀.၈	၂၁	၁၃	၃၆	၅၀
၂၅-၂၉	၁၁,၅၅၁	၁၁,၄၃၄	၁၁၇	၁.၀	၂၃	၁၇	၅၂	၅၂
၃၀-၃၄	၁၁,၁၃၅	၁၁,၀၁၂	၁၂၃	၁.၁	၂၃	၁၅	၅၆	၄၈
၃၅-၃၉	၁၀,၂၂၃	၁၀,၀၆၆	၁၅၇	၁.၅	၃၁	၂၁	၇၁	၇၀
၄၀-၄၄	၉,၅၉၅	၉,၄၀၂	၁၉၃	၂.၀	၅၇	၂၃	၇၅	၇၁
၄၅-၄၉	၉,၁၉၀	၈,၉၀၂	၂၈၈	၃.၁	၁၃၃	၃၅	၁၁၀	၇၀
၅၀-၅၄	၇,၅၀၆	၇,၁၇၈	၃၂၈	၄.၄	၁၅၉	၃၈	၁၁၀	၉၀
၅၅-၅၉	၆,၁၁၃	၅,၈၀၅	၃၀၈	၅.၀	၁၅၁	၄၂	၁၁၃	၆၆
၆၀-၆၄	၄,၅၅၂	၄,၂၁၂	၃၄၀	၇.၅	၂၀၆	၆၄	၁၂၁	၆၈
၆၅-၆၉	၃,၆၇၆	၃,၂၈၄	၃၉၂	၁၀.၇	၂၀၆	၈၇	၁၆၀	၈၁
၇၀-၇၄	၂,၂၈၅	၁,၉၃၄	၃၅၁	၁၅.၄	၁၉၇	၈၉	၁၇၄	၉၁
၇၅-၇၉	၁,၈၁၃	၁,၄၂၂	၃၉၁	၂၁.၆	၂၂၇	၁၅၉	၁၈၆	၁၁၇
၈၀-၈၄	၉၉၅	၇၃၀	၂၆၅	၂၆.၆	၁၆၁	၁၁၅	၁၅၀	၉၃
၈၅-၈၉	၅၅၅	၃၆၂	၁၉၃	၃၄.၀	၉၅	၇၅	၁၀၂	၅၈
၉၀+	၁၇၃	၁၀၅	၆၈	၃၉.၃	၃၆	၂၉	၅၀	၃၃

ဇယား (၁၁) - မသန်စွမ်းရာခိုင်နှုန်းနှင့် မသန်စွမ်းမှုအမျိုးအစားအလိုက် လူဦးရေကို အသက်အုပ်စုအလိုက် ကျား/မ ခွဲခြားဖော်ပြသောဇယား (အဆက်)

အသက်အုပ်စု	လူဦးရေစုစုပေါင်း				မသန်စွမ်းမှုအမျိုးအစား			
	စုစုပေါင်း	သန်စွမ်းသူ ဦးရေ	မသန်စွမ်းသူ ဦးရေ (မည်သည့် မသန်စွမ်းမှု အမျိုးအစားမဆို)	မသန်စွမ်းမှု ရာခိုင်နှုန်း	အမြင်	အကြား	လမ်းလျှောက်/ အမြင့်တက်/ ပစ္စည်းကိုင်တွယ်	သင်ယူလေ့လာခြင်း/ မှတ်ဉာဏ်/ အာရုံစူးစိုက်ခြင်း
မ	၁၆၃,၇၇၄	၁၅၈,၄၇၃	၅,၃၀၁	၃.၂	၂,၇၂၅	၁,၄၉၀	၂,၂၇၄	၁,၇၈၃
၀-၄	၁၀,၆၈၈	၁၀,၅၈၉	၉၉	၀.၉	၁၁	၉	၇၆	၈၀
၅-၉	၁၁,၈၄၃	၁၁,၇၅၁	၉၂	၀.၈	၁၅	၁၃	၃၉	၆၃
၁၀-၁၄	၁၃,၇၈၂	၁၃,၆၆၅	၁၁၇	၀.၈	၂၀	၁၈	၄၆	၇၆
၁၅-၁၉	၁၄,၃၄၉	၁၄,၂၆၂	၈၇	၀.၆	၁၇	၂၇	၂၀	၄၅
၂၀-၂၄	၁၃,၄၀၈	၁၃,၃၃၉	၆၉	၀.၅	၁၅	၈	၂၃	၃၆
၂၅-၂၉	၁၃,၁၉၃	၁၃,၁၀၁	၉၂	၀.၇	၂၅	၂၁	၃၀	၃၃
၃၀-၃၄	၁၃,၁၈၉	၁၃,၀၇၈	၁၁၁	၀.၈	၂၇	၁၉	၃၁	၅၄
၃၅-၃၉	၁၂,၃၉၉	၁၂,၂၆၆	၁၃၃	၁.၁	၃၈	၂၈	၃၆	၆၇
၄၀-၄၄	၁၁,၇၀၉	၁၁,၅၁၆	၁၉၃	၁.၆	၆၅	၄၆	၄၉	၇၀
၄၅-၄၉	၁၁,၂၃၃	၁၀,၉၅၃	၂၈၀	၂.၅	၁၂၇	၅၈	၈၂	၈၄
၅၀-၅၄	၉,၅၂၉	၉,၁၉၅	၃၃၄	၃.၅	၁၆၈	၄၇	၁၀၂	၈၈
၅၅-၅၉	၇,၉၁၄	၇,၄၈၉	၄၂၅	၅.၄	၂၂၈	၈၄	၁၃၅	၈၆
၆၀-၆၄	၅,၈၆၃	၅,၄၂၇	၄၃၆	၇.၄	၂၄၂	၈၉	၁၄၁	၈၈
၆၅-၆၉	၅,၀၂၆	၄,၄၉၀	၅၃၆	၁၀.၇	၃၁၀	၁၂၄	၂၀၈	၁၁၇
၇၀-၇၄	၃,၃၈၂	၂,၇၉၄	၅၈၈	၁၇.၄	၃၆၄	၂၀၅	၂၆၁	၁၅၃
၇၅-၇၉	၂,၉၆၆	၂,၃၄၆	၆၂၀	၂၀.၉	၃၈၀	၂၀၇	၃၀၄	၁၇၄
၈၀-၈၄	၁,၇၈၈	၁,၂၇၈	၅၁၀	၂၈.၅	၃၁၈	၂၀၈	၂၉၈	၂၀၀
၈၅-၈၉	၁,၀၃၁	၆၇၂	၃၅၉	၃၄.၈	၂၀၇	၁၅၈	၂၂၉	၁၅၂
၉၀+	၄၈၂	၂၆၂	၂၂၀	၄၅.၆	၁၄၈	၁၂၁	၁၅၄	၁၁၇

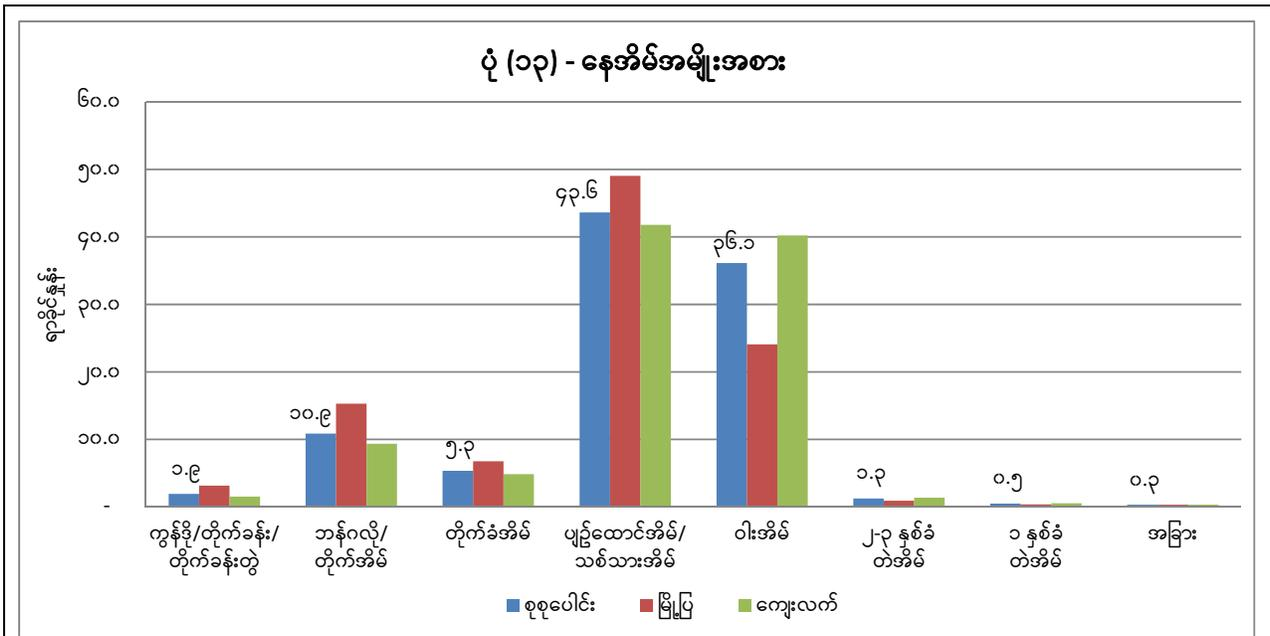
- စစ်ကိုင်းမြို့နယ်တွင် လူဦးရေ (၁၀၀) လျှင် (၃) ဦးသည် အနည်းဆုံး မသန်စွမ်းမှုတစ်မျိုးမျိုးရှိကြောင်းတွေ့ရှိရပါသည်။
- အမျိုးသမီးများ၏ မသန်စွမ်းမှုရာခိုင်နှုန်းသည် အမျိုးသားများထက် အနည်းငယ်ပိုမြင့်ပါသည်။
- မသန်စွမ်းမှုရာခိုင်နှုန်းသည် အသက်အရွယ်ကြီးလာသည်နှင့်အမျှ မြင့်တက်လာပြီး အသက် (၆၀) နှစ်ကျော်တွင် ပိုမိုသိသာစွာမြင့်တက်လာသည်ကို တွေ့ရှိရပါသည်။
- မသန်စွမ်းမှုအမျိုးအစားများတွင် အမြင်နှင့် လမ်းလျှောက်/အမြင့်တက်/ပစ္စည်းကိုင်တွယ်ခြင်းတို့သည် အများဆုံးဖြစ်ပါသည်။

(ဆ) အိမ်အကြောင်းအရာနှင့် အိမ်အသုံးအဆောင်ပစ္စည်းများ

နေအိမ်အမျိုးအစားများ

ဇယား (၁၂) - နေအိမ်အမျိုးအစားအလိုက် အိမ်ထောင်စုရာခိုင်နှုန်းကို မြို့ပြ/ကျေးလက် ခွဲခြားဖော်ပြသော ဇယား

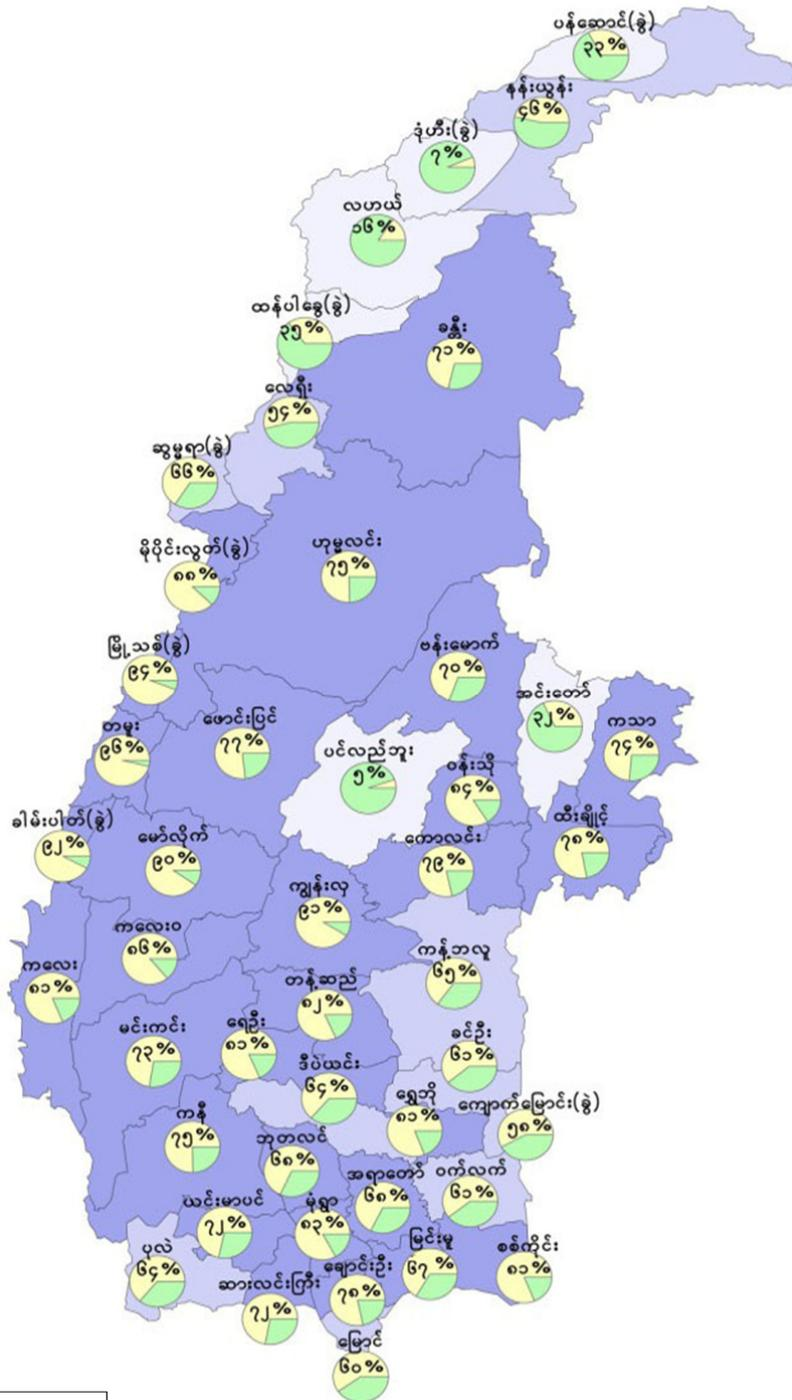
မြို့ပြ/ကျေးလက်	အိမ်ထောင်စု အရေအတွက်	ကွန်ပျူ/တိုက်ခန်း/ တိုက်ခန်းတွဲ	ဘန်ဂလို/ တိုက်အိမ်	တိုက်ခံအိမ်	ပျဉ်ထောင်အိမ်/ သစ်သားအိမ်	ဝါးအိမ်	၂-၃ နှစ်ခံ တဲအိမ်	၁ နှစ်ခံ တဲအိမ်	အခြား
စုစုပေါင်း	၆၅,၁၄၃	၁၉	၁၀၉	၅.၃	၄၃.၆	၃၆.၁	၁.၃	၀.၅	၀.၃
မြို့ပြ	၁၆,၄၉၆	၃.၂	၁၅.၃	၆.၈	၄၉.၀	၂၄.၁	၀.၉	၀.၄	၀.၃
ကျေးလက်	၄၈,၆၄၇	၁.၅	၉.၄	၄.၉	၄၁.၈	၄၀.၂	၁.၄	၀.၅	၀.၃



- စစ်ကိုင်းမြို့နယ်တွင် နေအိမ်အများစုမှာ ပျဉ်ထောင်အိမ်/သစ်သားအိမ် အမျိုးအစားများဖြစ်ကြပြီး (၄၃.၆) ရာခိုင်နှုန်းရှိပါသည်။ ဒုတိယအများဆုံး နေအိမ်အမျိုးအစားမှာ ဝါးဖြင့်ဆောက်လုပ်ထားသော အိမ်များဖြစ်ပြီး (၃၆.၁) ရာခိုင်နှုန်း ရှိပါသည်။
- မြို့ပြအိမ်ထောင်စုများ၏ (၄၉.၀) ရာခိုင်နှုန်းနှင့် ကျေးလက်အိမ်ထောင်စုများ၏ (၄၁.၈) ရာခိုင်နှုန်း တို့သည် ပျဉ်ထောင်အိမ်/သစ်သားအိမ်များဖြင့် နေထိုင်ကြပါသည်။

အိမ်သာအမျိုးအစားများ

ပုံ (၁၄) - သန့်ရှင်းသောယင်လုံအိမ်သာ ဆောက်လုပ်သုံးစွဲသည့် အိမ်ထောင်စုအချိုး



ညွှန်ပြချက်
 သန့်ရှင်းသောယင်လုံအိမ်သာ
 ဆောက်လုပ်သုံးစွဲမှု (%)

- ၅ - ၃၆
- ၃၇ - ၆၆
- ၆၇ - ၉၆
- မြို့နယ် နယ်နိမိတ်

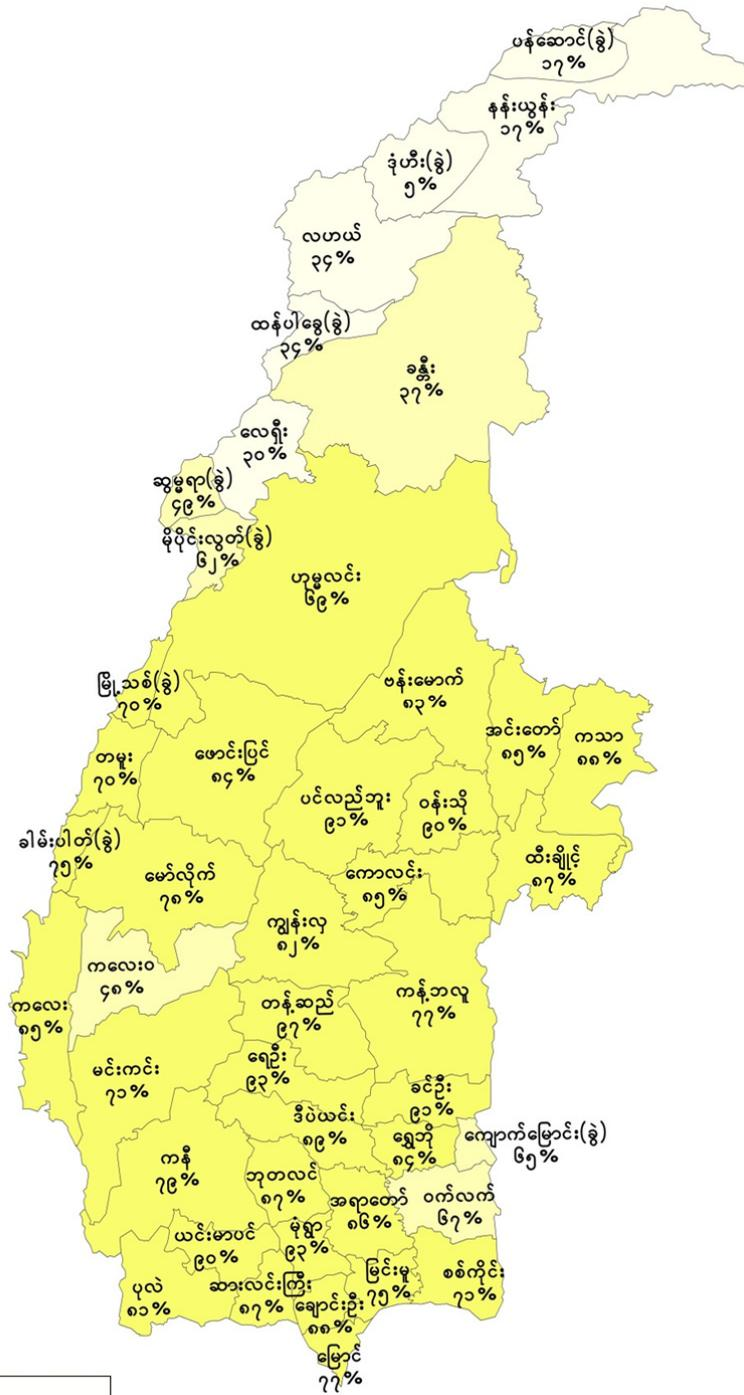
ပြည်ထောင်စု - ၇၄.၃%
 စစ်ကိုင်းတိုင်းဒေသကြီး - ၇၁.၆%
 စစ်ကိုင်းခရိုင် - ၇၃.၃%
 စစ်ကိုင်းမြို့နယ် - ၈၁.၁%

ဇယား (၁၃) - အသုံးပြုသည့် အိမ်သာအမျိုးအစားအလိုက် အိမ်ထောင်စုရာခိုင်နှုန်းကို မြို့ပြ/ကျေးလက် ခွဲခြားဖော်ပြသောဇယား

အိမ်သာအမျိုးအစား		စုစုပေါင်း	မြို့ပြ	ကျေးလက်
ရေဆွဲအိမ်သာ		၂.၃	၄.၀	၁.၇
ရေလောင်း/ ယင်လုံအိမ်သာ		၇၈.၈	၈၈.၈	၇၅.၄
သန့်ရှင်းသောယင်လုံအိမ်သာ ဆောက်လုပ်သုံးစွဲမှုရာခိုင်နှုန်း		၈၁.၁	၉၂.၈	၇၇.၁
တွင်း/လေး အိမ်သာ		၂.၉	၂.၆	၃.၀
တွင်းမရှိ အိမ်သာ		၀.၁	၀.၁	၀.၁
အခြား		၀.၃	၀.၂	၀.၄
အိမ်သာမရှိ		၁၅.၆	၄.၃	၁၉.၄
စုစုပေါင်း	ရာခိုင်နှုန်း	၁၀၀.၀	၁၀၀.၀	၁၀၀.၀
	အရေအတွက်	၆၅,၁၄၃	၁၆,၄၉၆	၄၈,၆၄၇

- စစ်ကိုင်းမြို့နယ်တွင် အိမ်ထောင်စုများ၏ (၈၁.၁) ရာခိုင်နှုန်းသည် သန့်ရှင်းသောယင်လုံအိမ်သာ ဆောက်လုပ်သုံးစွဲကြပါသည်။ (ရေဆွဲအိမ်သာ (၂.၃) ရာခိုင်နှုန်းနှင့် ရေလောင်း/ယင်လုံအိမ်သာ (၇၈.၈) ရာခိုင်နှုန်း တို့ဖြစ်ကြပါသည်။)
- စစ်ကိုင်းတိုင်းဒေသကြီးအတွင်းရှိ အခြားမြို့နယ်များနှင့်နှိုင်းယှဉ်ရာ စစ်ကိုင်းမြို့နယ်သည် သန့်ရှင်းသော ယင်လုံအိမ်သာဆောက်လုပ်သုံးစွဲသည့် အိမ်ထောင်စုအချိုးသည် (၆၇-၉၆) ရာခိုင်နှုန်းအုပ်စုတွင်ရှိသည်ကို တွေ့ရပါသည်။
- စစ်ကိုင်းတိုင်းဒေသကြီးတွင် သန့်ရှင်းသောယင်လုံအိမ်သာ ဆောက်လုပ်သုံးစွဲသည့် အိမ်ထောင်စုအချိုးမှာ (၇၁.၆) ရာခိုင်နှုန်းရှိပြီး မြန်မာနိုင်ငံတွင် (၇၄.၃) ရာခိုင်နှုန်းရှိပါသည်။
- စစ်ကိုင်းမြို့နယ်တွင် အိမ်သာမရှိသည့် အိမ်ထောင်စု (၁၅.၆) ရာခိုင်နှုန်းရှိပြီး စစ်ကိုင်းတိုင်းဒေသကြီးတွင် (၁၆.၂) ရာခိုင်နှုန်းရှိပါသည်။
- စစ်ကိုင်းမြို့နယ်၏ ကျေးလက်ဒေသများတွင် အိမ်သာမရှိသည့် အိမ်ထောင်စု (၁၉.၄) ရာခိုင်နှုန်းရှိပါသည်။

ပုံ (၁၅) - သန့်ရှင်းသောသောက်ရေရရှိသည့် အိမ်ထောင်စုအချိုး



ညွှန်ပြချက်
 သန့်ရှင်းသောသောက်သုံးရေရရှိသော
 အိမ်ထောင်စုအချိုး (%)

- ၅ - ၃၆
- ၃၇ - ၆၇
- ၆၈ - ၉၇
- မြို့နယ် နယ်နိမိတ်

ပြည်ထောင်စု - ၆၉.၅%
 စစ်ကိုင်းတိုင်းဒေသကြီး - ၈၁.၁%
 စစ်ကိုင်းခရိုင် - ၇၃.၀%
 စစ်ကိုင်းမြို့နယ် - ၇၁.၈%

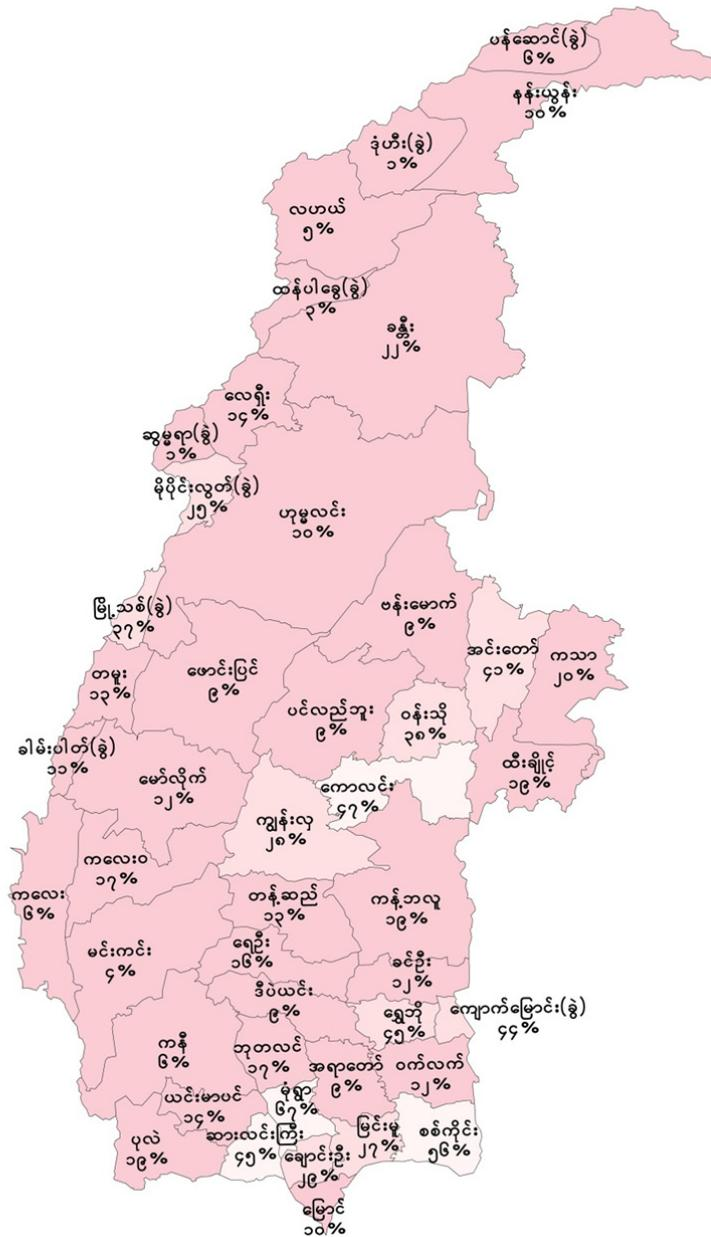
ဇယား (၁၄) - သောက်ရေအတွက် အဓိကအသုံးပြုသည့် ရေအမျိုးအစားအလိုက်အိမ်ထောင်စုရာခိုင်နှုန်းကို မြို့ပြ/ကျေးလက် ခွဲခြားဖော်ပြသောဇယား

သောက်ရေအမျိုးအစား	စုစုပေါင်း	မြို့ပြ	ကျေးလက်	
ရေပိုက်လိုင်း	၁၇.၀	၃၆.၂	၁၀.၆	
အဝီစိတွင်း	၃၈.၃	၂၃.၁	၄၃.၄	
ရေတွင်း (အုတ်စိ)	၁၀.၅	၃.၄	၁၂.၉	
ရေသန့်စက်/ရေသန့်ဘူး	၅.၀	၁၆.၆	၁.၀	
စုစုပေါင်းရေကောင်းရေသန့်ရရှိမှုရာခိုင်နှုန်း	၇၀.၈	၇၉.၃	၆၇.၉	
ရေတွင်း (အကာရံမဲ့)	၀.၆	၀.၂	၀.၈	
ရေကန်	၁၄.၀	၁.၁	၁၈.၄	
မြစ်/ချောင်း/တူးမြောင်း	၁၀.၀	၁၀.၁	၁၀.၀	
တောင်ကျရေ/မိုးရေ	၁.၄	၀.၁	၁.၈	
အခြား	၃.၂	၉.၂	၁.၁	
စုစုပေါင်းရေကောင်းရေသန့် မရရှိမှုရာခိုင်နှုန်း	၂၉.၂	၂၀.၇	၃၂.၁	
စုစုပေါင်း	ရာခိုင်နှုန်း	၁၀၀.၀	၁၀၀.၀	၁၀၀.၀
	အရေအတွက်	၆၅,၁၄၃	၁၆,၄၉၆	၄၈,၆၄၇

- စစ်ကိုင်းမြို့နယ်တွင် အိမ်ထောင်စုများ၏ (၇၀.၈) ရာခိုင်နှုန်းသည် သောက်ရေအတွက် ရေကောင်းရေသန့် (ရေပိုက်လိုင်း၊ အဝီစိတွင်း၊ ရေတွင်း (အုတ်စိ)၊ ရေသန့်စက်/ရေသန့်ဘူး) ကို အသုံးပြုကြပါသည်။
- စစ်ကိုင်းတိုင်းဒေသကြီးအတွင်းရှိ အခြားမြို့နယ်များနှင့်နှိုင်းယှဉ်ရာတွင် စစ်ကိုင်းမြို့နယ်၏ ရေကောင်းရေသန့်အသုံးပြုသည့် အိမ်ထောင်စုအချိုးသည် (၆၈-၉၇) ရာခိုင်နှုန်းအုပ်စုတွင်ပါဝင် ပါသည်။ မြန်မာနိုင်ငံ၏ ရေကောင်းရေသန့်ရရှိမှု (၆၉.၅) ရာခိုင်နှုန်းနှင့် နှိုင်းယှဉ်လျှင် မြင့်နေသည် ကို တွေ့ရပါသည်။
- စစ်ကိုင်းမြို့နယ်တွင် အိမ်ထောင်စု (၃၈.၃) ရာခိုင်နှုန်းသည် အဝီစိတွင်းမှ ရရှိသောရေကို သောက်ရေ အဖြစ် သုံးစွဲကြပါသည်။ အိမ်ထောင်စု (၁၇.၀) ရာခိုင်နှုန်းသည် ရေပိုက်လိုင်းမှ ရေကို သုံးစွဲနေကြ ပါသည်။
- အိမ်ထောင်စု (၂၉.၂) ရာခိုင်နှုန်းသည် မသန့်ရှင်းသောအရင်းအမြစ်များမှ ရရှိသောရေကို သောက်ရေအဖြစ် သုံးစွဲနေကြရပါသည်။
- ကျေးလက်ဒေသရှိ အိမ်ထောင်စု (၃၂.၁) ရာခိုင်နှုန်းသည် မသန့်ရှင်းသောအရင်းအမြစ်များမှ ရရှိ သောရေကို သောက်ရေအဖြစ် သုံးစွဲနေကြရပါသည်။

အလင်းရောင်အတွက် စွမ်းအင်အသုံးပြုမှု

ပုံ(၁၆) - အလင်းရောင်အတွက် လျှပ်စစ်မီးအသုံးပြုမှု



ညွှန်ပြချက်
 အလင်းရောင်အတွက်လျှပ်စစ်မီးအသုံးပြုမှု (%)

- ၁ - ၂၃
- ၂၄ - ၄၅
- ၄၆ - ၆၇
- မြို့နယ် နယ်နိမိတ်

ပြည်ထောင်စု	- ၃၂.၄%
စစ်ကိုင်းတိုင်းဒေသကြီး	- ၂၄.၂%
စစ်ကိုင်းခရိုင်	- ၄၀.၁%
စစ်ကိုင်းမြို့နယ်	- ၅၆.၃%

ဇယား (၁၅) - အလင်းရောင်အတွက် အဓိကအသုံးပြုသည့် မီးအမျိုးအစားအလိုက် အိမ်ထောင်စု ရာခိုင်နှုန်းကို မြို့ပြ/ကျေးလက် ခွဲခြားဖော်ပြသောဇယား

မီးအမျိုးအစား		စုစုပေါင်း	မြို့ပြ	ကျေးလက်
လျှပ်စစ်မီး		၅၆.၃	၈၉.၀	၄၅.၂
ရေနံဆီမီး		၀.၂	၀.၁	၀.၂
ဖယောင်းတိုင်မီး		၉.၅	၄.၆	၁၁.၁
ဘက်ထရီမီး		၁၈.၆	၄.၃	၂၃.၅
မီးစက် (ပုဂ္ဂလိက)		၈.၈	၀.၉	၁၁.၄
ရေအားလျှပ်စစ် (ပုဂ္ဂလိက)		၀.၁	*	၀.၁
နေရောင်ခြည်စွမ်းအင်သုံး (ဆိုလာပြား)		၃.၃	၀.၃	၄.၃
အခြား		၃.၃	၀.၈	၄.၂
စုစုပေါင်း	ရာခိုင်နှုန်း	၁၀၀.၀	၁၀၀.၀	၁၀၀.၀
	အရေအတွက်	၆၅,၁၄၃	၁၆,၄၉၆	၄၈,၆၄၇

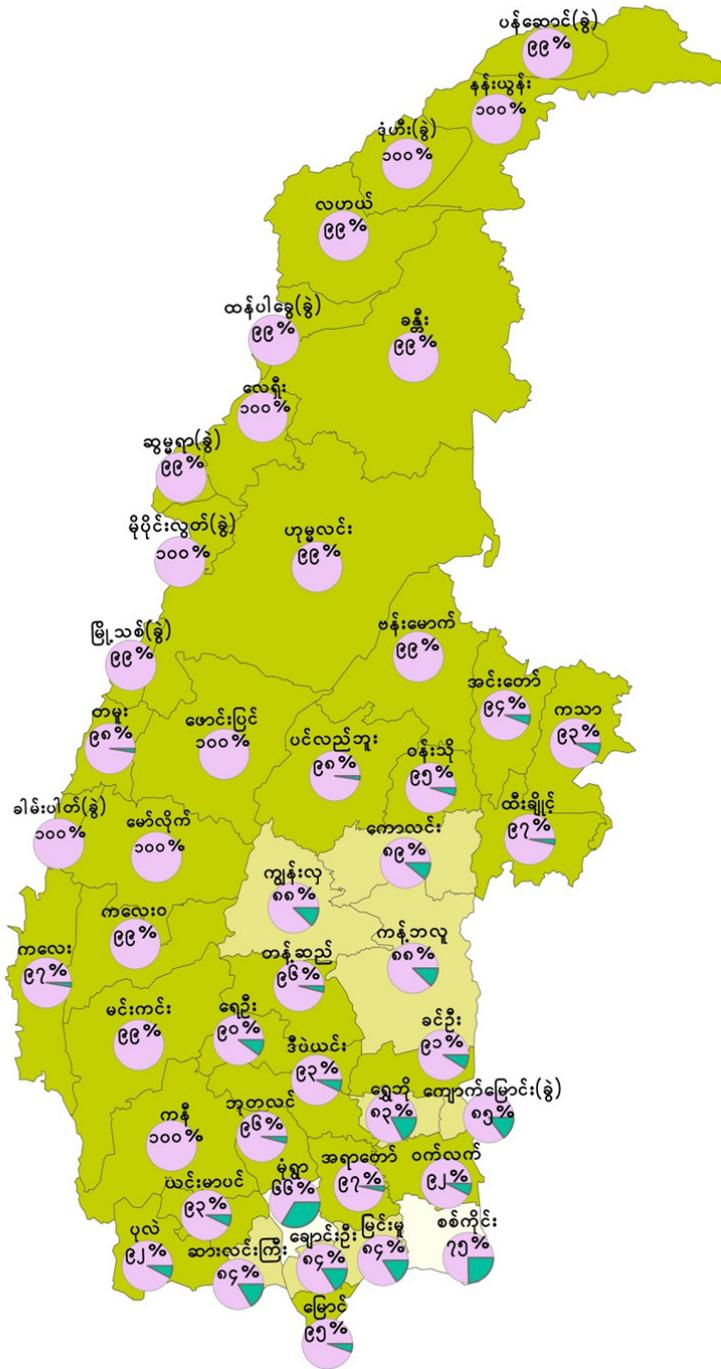
- စစ်ကိုင်းမြို့နယ်တွင် အလင်းရောင်အတွက် လျှပ်စစ်မီးအသုံးပြုသည့် အိမ်ထောင်စုအချိုးမှာ (၅၆.၃) ရာခိုင်နှုန်းဖြင့် အများဆုံးဖြစ်ပါသည်။ စစ်ကိုင်းတိုင်းဒေသကြီးအတွင်းရှိ အခြားမြို့နယ်များနှင့် နှိုင်းယှဉ်ရာ လျှပ်စစ်မီးအသုံးပြုမှုသည် (၄၆-၆၇) ရာခိုင်နှုန်းအုပ်စုအတွင်းတွင် ရှိပါသည်။ စစ်ကိုင်း တိုင်းဒေသကြီး၏ လျှပ်စစ်မီးအသုံးပြုသည့် အိမ်ထောင်စုအချိုးမှာ (၂၄.၂) ရာခိုင်နှုန်း ဖြစ်ပါ သည်။
- ကျေးလက်ဒေသတွင် အိမ်ထောင်စုများ၏ (၄၅.၂) ရာခိုင်နှုန်းသည် အလင်းရောင်အတွက် လျှပ်စစ်မီးကို အသုံးပြုကြပါသည်။

မှတ်ချက်။

* ၀.၁ ရာခိုင်နှုန်းထက်နည်းပါသည်။

အစားအစာချက်ပြုတ်စားသောက်ရန်အတွက် လောင်စာအသုံးပြုမှု

ပုံ (၁၇) - သစ်သားကိုအခြေခံသော လောင်စာအသုံးပြုမှု



ညွှန်ပြချက်
 အစားအစာချက်ပြုတ်စားသောက်ရန်အတွက်
 သစ်သားကိုအခြေခံသောလောင်စာအသုံးပြုမှု (%)

၆၆ - ၇၀
၇၁ - ၈၀
၈၁ - ၉၀
၉၁ - ၁၀၀

မြို့နယ် နယ်နိမိတ်

ပြည်ထောင်စု	- ၈၁.၀%
စစ်ကိုင်းတိုင်းဒေသကြီး	- ၉၀.၂%
စစ်ကိုင်းခရိုင်	- ၈၁.၃%
စစ်ကိုင်းမြို့နယ်	- ၇၅.၃%

ဇယား (၁၆) - ချက်ပြုတ်စားသောက်ရန်အတွက် အဓိကအသုံးပြုသည့် လောင်စာအမျိုးအစားအလိုက် အိမ်ထောင်စုရာခိုင်နှုန်းကို မြို့ပြ/ကျေးလက် ခွဲခြားဖော်ပြသောဇယား

လောင်စာအမျိုးအစား		စုစုပေါင်း	မြို့ပြ	ကျေးလက်
လျှပ်စစ်မီး		၂၄.၂	၅၂.၂	၁၄.၇
ဓာတ်ငွေ့		၀.၁	၀.၂	*
ရေနံဆီမီး		*	*	*
ဘိုင်အိုကက်စ်		၀.၁	၀.၁	*
သစ်သား/ထင်း		၆၇.၆	၂၇.၃	၈၁.၂
မီးသွေး/လောင်စာတောင့်		၇.၇	၁၉.၄	၃.၇
ကျောက်မီးသွေး		၀.၂	၀.၄	၀.၂
အခြား		၀.၂	၀.၄	၀.၂
စုစုပေါင်း	ရာခိုင်နှုန်း	၁၀၀.၀	၁၀၀.၀	၁၀၀.၀
	အရေအတွက်	၆၅,၁၄၃	၁၆,၄၉၆	၄၈,၆၄၇

- စစ်ကိုင်းမြို့နယ်တွင် အစားအစာ ချက်ပြုတ်စားသောက်ရန်အတွက် သစ်သားကို အခြေခံသော လောင်စာအမျိုးအစားများဖြစ်သည့် သစ်သား/ထင်း (၆၇.၆) ရာခိုင်နှုန်းနှင့် မီးသွေး/လောင်စာတောင့် (၇.၇) ရာခိုင်နှုန်းတို့ကို အဓိကအသုံးပြုကြကြောင်း တွေ့ရှိရပါသည်။
- အိမ်ထောင်စု (၂၄.၂) ရာခိုင်နှုန်းသည် အစားအစာချက်ပြုတ်စားသောက်ရန်အတွက် လျှပ်စစ်မီးကို အသုံးပြုကြပါသည်။
- ကျေးလက်ဒေသရှိ အိမ်ထောင်စုများတွင် သစ်သားကို အခြေခံသောလောင်စာများဖြစ်သည့် သစ်သား/ထင်း (၈၁.၂) ရာခိုင်နှုန်းနှင့် မီးသွေး/လောင်စာတောင့် (၃.၇) ရာခိုင်နှုန်းကို အဓိက အသုံးပြုကြပါသည်။

မှတ်ချက်။

* ၀.၁ ရာခိုင်နှုန်းထက်နည်းပါသည်။

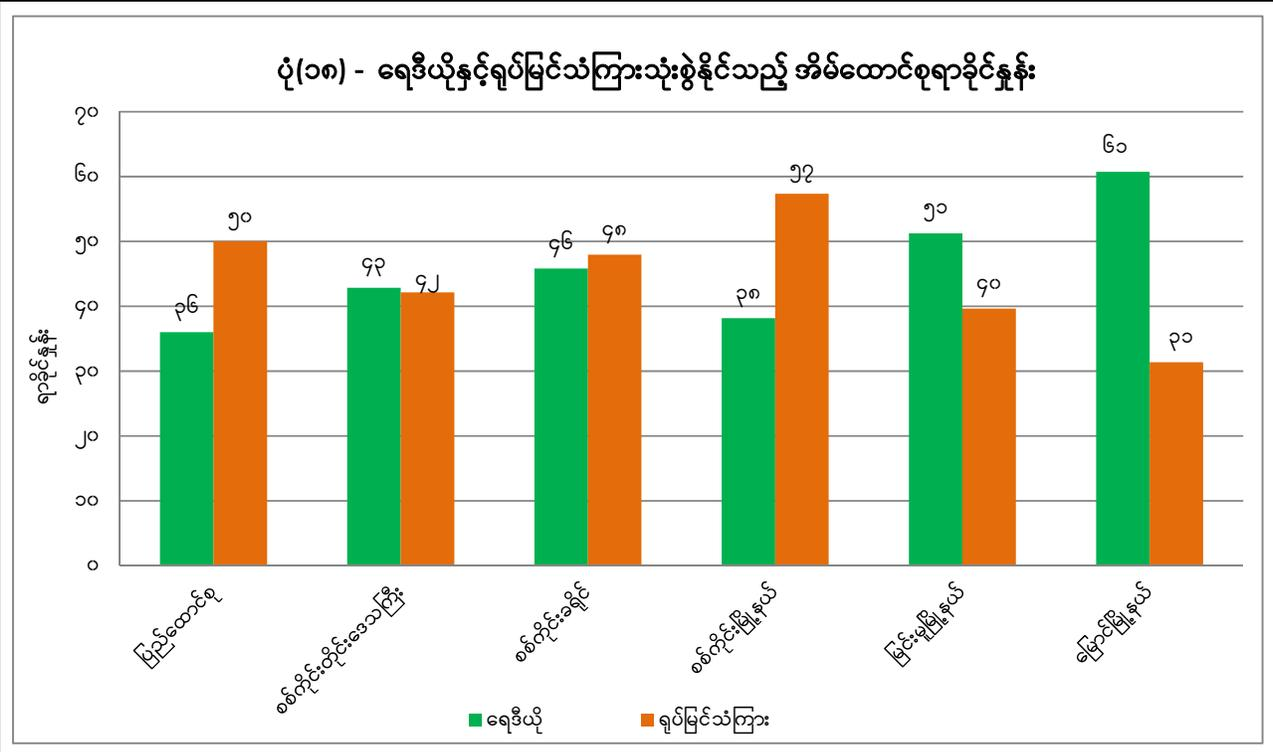
ဆက်သွယ်ရေးနှင့် အိမ်အသုံးအဆောင်ပစ္စည်းများ အသုံးပြုမှု

ဇယား (၁၇) - ဆက်သွယ်ရေးနှင့် အိမ်အသုံးအဆောင်ပစ္စည်းများသုံးစွဲမှုအလိုက် အိမ်ထောင်စုရာခိုင်နှုန်းကို မြို့ပြ/ကျေးလက် ခွဲခြားဖော်ပြသောဇယား

မြို့ပြ/ကျေးလက်	အိမ်ထောင်စု အရေအတွက်	ရေဒီယို	ရုပ်မြင်သံကြား	ကြိုးဖုန်း	လက်ကိုင်ဖုန်း	တွန်းပျံတာ	အိမ်တွင် အင်တာနက် တယ်ဆင်ထားခြင်း	မည်သည့်ပစ္စည်းမျှ မရှိသည့် ရာခိုင်နှုန်း	ပစ္စည်းအားလုံး ရှိသည့် ရာခိုင်နှုန်း
စုစုပေါင်း	၆၅,၁၄၃	၃၈.၂	၅၇.၄	၃.၆	၄၀.၃	၂.၄	၁.၆	၂၁.၂	၀.၁
မြို့ပြ	၁၆,၄၉၆	၂၅.၉	၇၉.၃	၆.၅	၆၄.၃	၆.၄	၂.၉	၁၂.၃	၀.၃
ကျေးလက်	၄၈,၆၄၇	၄၂.၃	၄၉.၉	၂.၆	၃၂.၁	၁.၀	၁.၁	၂၇.၂	*

- အိမ်ထောင်စုများ၏ ဆက်သွယ်ရေးနှင့် အိမ်အသုံးအဆောင်ပစ္စည်းများသုံးစွဲမှုတွင် ရုပ်မြင်သံကြား စက်သုံးစွဲမှုသည် (၅၇.၄) ရာခိုင်နှုန်းဖြင့် အမြင့်ဆုံးဖြစ်ပါသည်။ ရုပ်မြင်သံကြားစက်ရှိသည့် အိမ်ထောင်စုအချိုးသည် မြို့ပြတွင် (၇၉.၃) ရာခိုင်နှုန်းဖြင့် အမြင့်ဆုံးဖြစ်ပြီး ကျေးလက်တွင် (၄၉.၉) ရာခိုင်နှုန်းဖြင့် အမြင့်ဆုံး ဖြစ်ပါသည်။

မှတ်ချက်။ * ၀.၁ ရာခိုင်နှုန်းထက်နည်းပါသည်။



- စစ်ကိုင်းမြို့နယ်တွင် ရုပ်မြင်သံကြားရှိသော အိမ်ထောင်စုမှာ (၅၇.၄) ရာခိုင်နှုန်းဖြစ်ပြီး ရေဒီယို ရှိသော အိမ်ထောင်စုမှာ (၃၈.၂) ရာခိုင်နှုန်းဖြင့် အိမ်ထောင်စု (၃) စုတွင် (၁) စုနှုန်းရှိကြောင်း တွေ့ရှိ ရပါသည်။

ပို့ဆောင်ရေးယာဉ် အမျိုးအစားများ

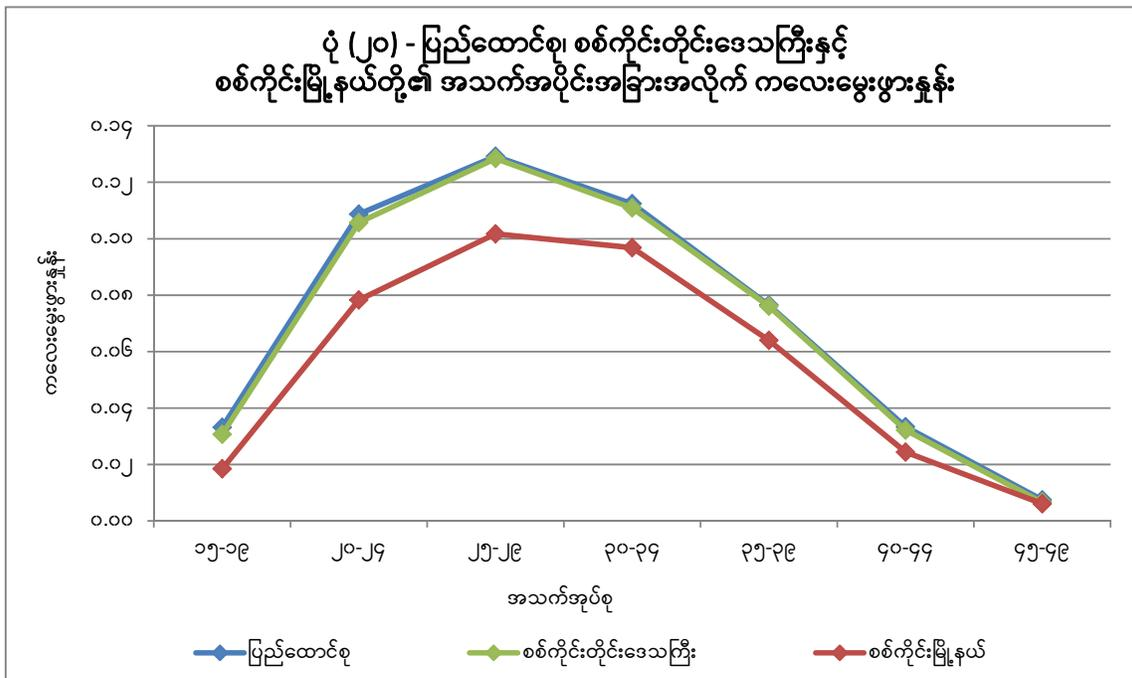
ဇယား (၁၈) - သယ်ယူပို့ဆောင်ရေးအတွက် အသုံးပြုသည့်ယာဉ်အမျိုးအစားအလိုက် အိမ်ထောင်စု အရေအတွက်ကို မြို့ပြ/ကျေးလက် ခွဲခြားဖော်ပြသောဇယား

တိုင်းဒေသကြီး/ ခရိုင်/မြို့နယ်	အိမ်ထောင်စု	ကား/ ထရပ်ကား/ ဗင်န်	မော်တော် ဆိုင်ကယ်/ လျှပ်စစ်စက်ဘီး/ သုံးဘီးကား	စက်ဘီး	(၄) ဘီးပါ ထော်လာဂျီ	ကနူးလှေ၊ သမ္ဗန်	စက်လှေ၊ မော်တော်ဘုတ်	လှည်း(ကျွဲ၊ နွား၊ မြင်း... စသဖြင့်)
စစ်ကိုင်းတိုင်းဒေသကြီး	၁,၀၉၆,၈၅၇	၁၈,၅၆၁	၆၁၂,၁၈၄	၄၄၄,၅၃၃	၁၉,၇၁၃	၃၈,၈၅၆	၁၆,၆၃၃	၄၆၃,၀၂၂
မြို့ပြ	၁၈၃,၇၇၂	၉,၈၅၂	၁၂၈,၆၄၆	၁၁၂,၁၅၉	၃,၈၈၉	၂,၄၇၀	၁,၂၆၆	၁၂,၄၉၇
ကျေးလက်	၉၁၃,၀၈၅	၈,၇၀၉	၄၈၃,၅၃၈	၃၃၂,၃၇၄	၁၅,၈၂၄	၃၆,၃၈၆	၁၅,၃၆၇	၄၅၀,၅၂၅
စစ်ကိုင်းခရိုင်	၁၁၄,၇၀၉	၂,၄၈၀	၆၃,၀၅၅	၅၁,၉၈၇	၁,၅၈၃	၄,၅၆၈	၁,၄၁၅	၄၃,၇၇၄
မြို့ပြ	၂၂,၈၈၀	၁,၄၁၈	၁၅,၂၉၅	၁၂,၁၅၂	၃၀၀	၁၀၂	၅၆	၅၄၄
ကျေးလက်	၉၂,၆၂၉	၁,၀၆၂	၄၇,၇၆၀	၃၉,၈၃၅	၁,၂၈၃	၄,၄၆၆	၁,၃၅၉	၄၃,၂၃၀
စစ်ကိုင်းမြို့နယ်	၆၅,၁၄၃	၁,၉၃၁	၃၈,၉၃၉	၂၅,၅၄၇	၈၀၁	၂,၀၃၈	၇၂၇	၂၀,၅၂၅
မြို့ပြ	၁၆,၄၉၆	၁,၁၃၀	၁၂,၀၆၁	၈,၅၆၃	၁၈၂	၇၁	၃၉	၁၉၁
ကျေးလက်	၄၈,၆၄၇	၈၀၁	၂၆,၈၇၈	၁၆,၉၈၄	၆၁၉	၁,၉၆၇	၆၈၈	၂၀,၃၃၄

- စစ်ကိုင်းမြို့နယ်တွင် အိမ်ထောင်စုများ၏ သယ်ယူပို့ဆောင်ရေးအတွက် အသုံးပြုသည့်ယာဉ် အမျိုးအစားများတွင် မော်တော်ဆိုင်ကယ်/လျှပ်စစ်စက်ဘီး/သုံးဘီးကားအသုံးပြုမှုသည် (၅၉.၈) ရာခိုင်နှုန်းဖြင့် အမြင့်ဆုံးဖြစ်ပြီး စက်ဘီးအသုံးပြုမှုသည် (၃၉.၂) ရာခိုင်နှုန်းဖြင့် ဒုတိယအမြင့်ဆုံး ဖြစ်ပါသည်။
- မြို့ပြ/ကျေးလက် ခွဲခြားလေ့လာရာတွင် အိမ်ထောင်စုအများစုသည် မော်တော်ဆိုင်ကယ်/လျှပ်စစ် စက်ဘီး/သုံးဘီးကားကို သယ်ယူပို့ဆောင်ရေးယာဉ်အဖြစ် အဓိကအသုံးပြုကြပါသည်။

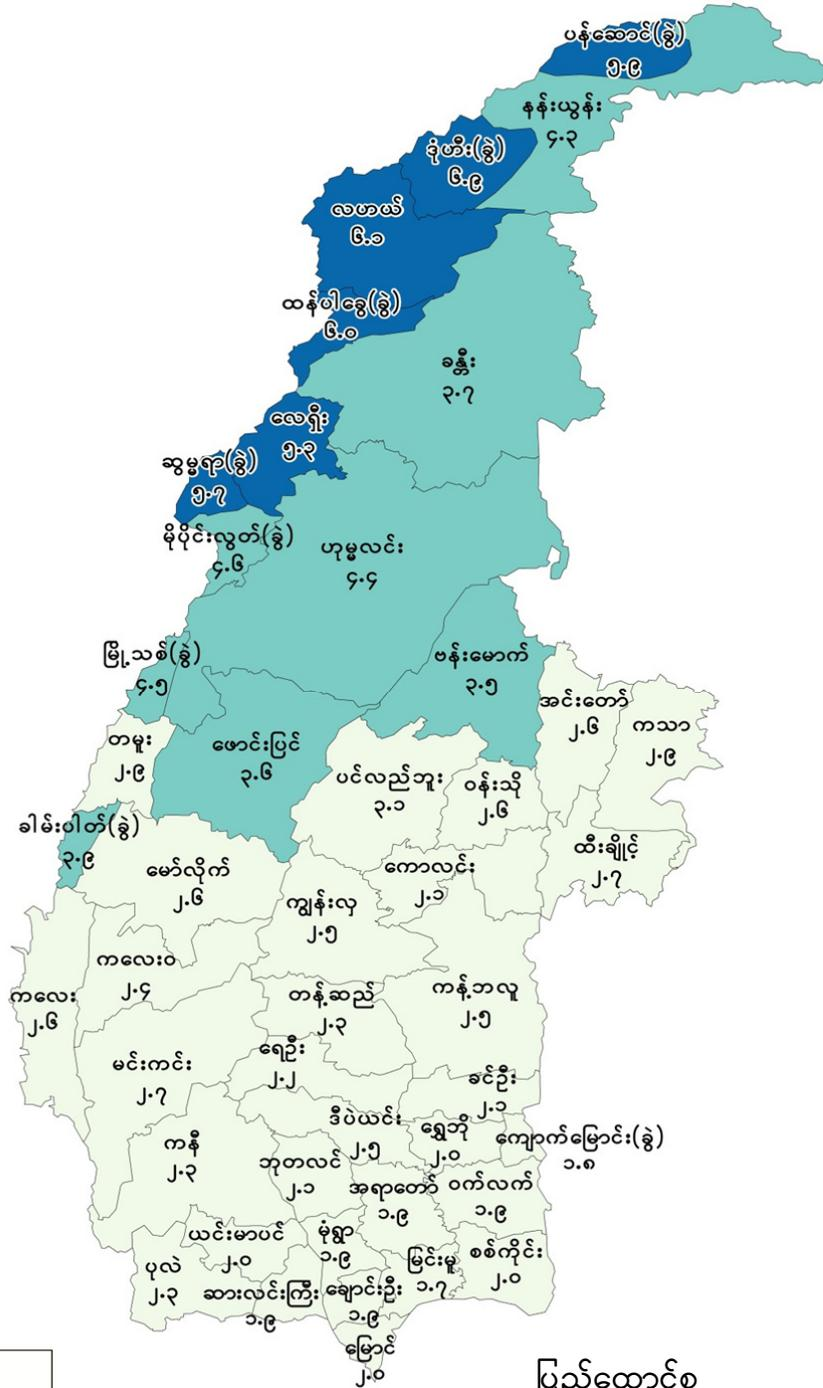
(ဇ) မွေးဖွားခြင်းနှင့်သေဆုံးခြင်းအကြောင်းအရာ

မွေးဖွားခြင်းအကြောင်းအရာ



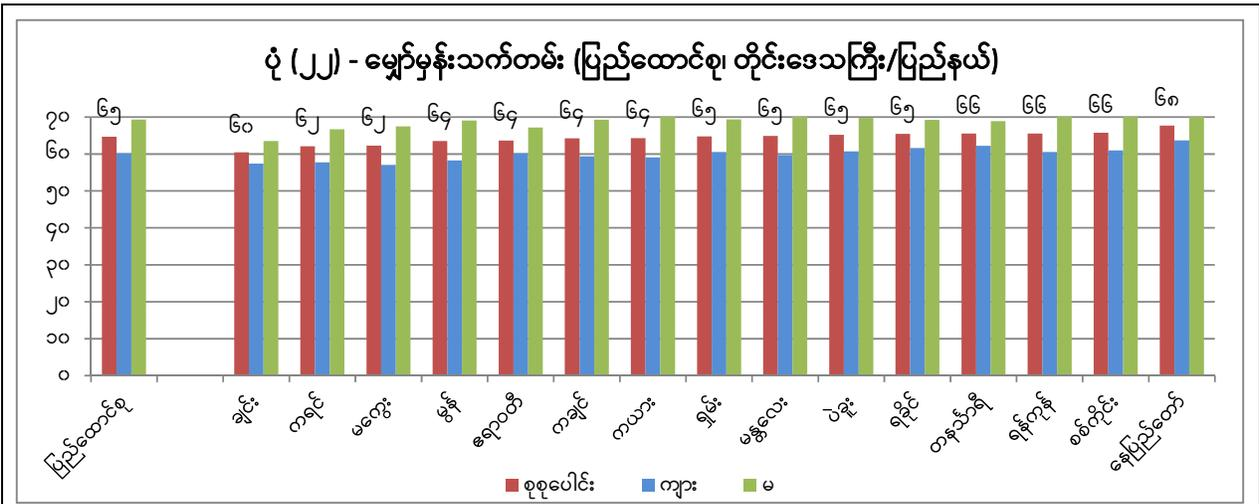
- စစ်ကိုင်းမြို့နယ်တွင် အသက် (၂၅-၂၉) အုပ်စုတွင် မွေးဖွားနှုန်း အမြင့်ဆုံးဖြစ်သည်ကို တွေ့ရှိရပါသည်။
- အသက် (၁၅) နှစ်မှ အသက် (၄၉) နှစ်အတွင်းရှိ အမျိုးသမီးတစ်ဦး၏ စုစုပေါင်းကလေးမွေးဖွားနှုန်းမှာ (၂.၀) ဦးဖြစ်ပြီး ပြည်ထောင်စုအဆင့် စုစုပေါင်းကလေးမွေးဖွားနှုန်း (၂.၅) ဦးထက် နိမ့်ပါသည်။

ပုံ (၂၁) - စုစုပေါင်းကလေးမွေးဖွားနှုန်း



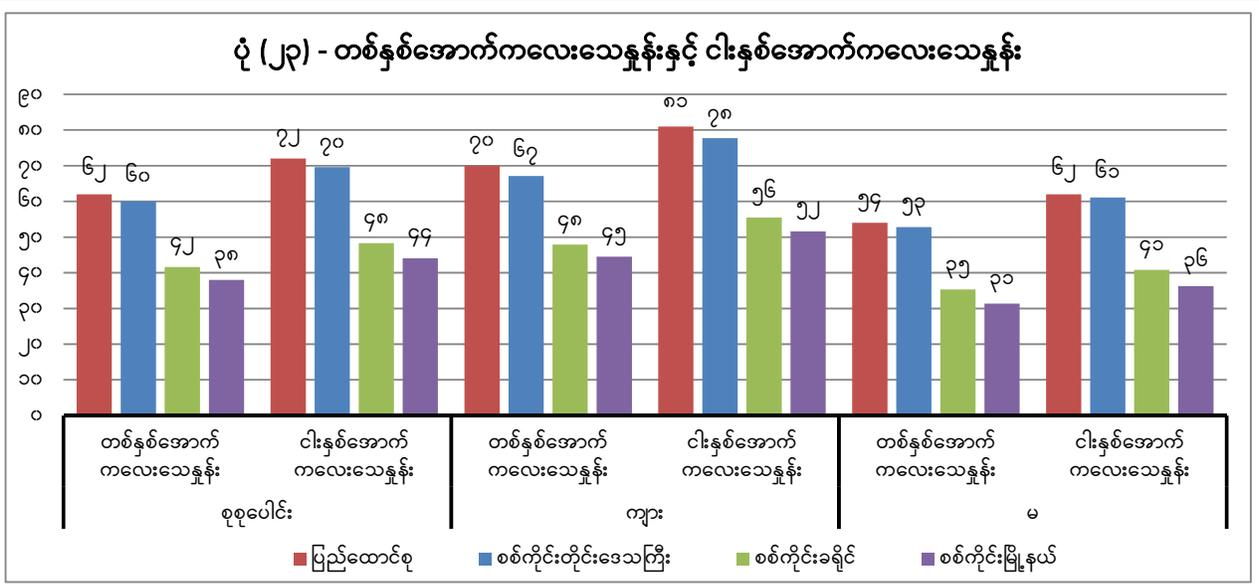
ညွှန်ပြချက်	
စုစုပေါင်းကလေးမွေးဖွားနှုန်း	
၁.၇ - ၃.၄	Light Green
၃.၅ - ၅.၂	Medium Blue
၅.၃ - ၆.၉	Dark Blue
မြို့နယ် နယ်နိမိတ်	White

ပြည်ထောင်စု	- ၂.၅ ဦး
စစ်ကိုင်းတိုင်းဒေသကြီး	- ၂.၅ ဦး
စစ်ကိုင်းခရိုင်	- ၁.၉ ဦး
စစ်ကိုင်းမြို့နယ်	- ၂.၀ ဦး



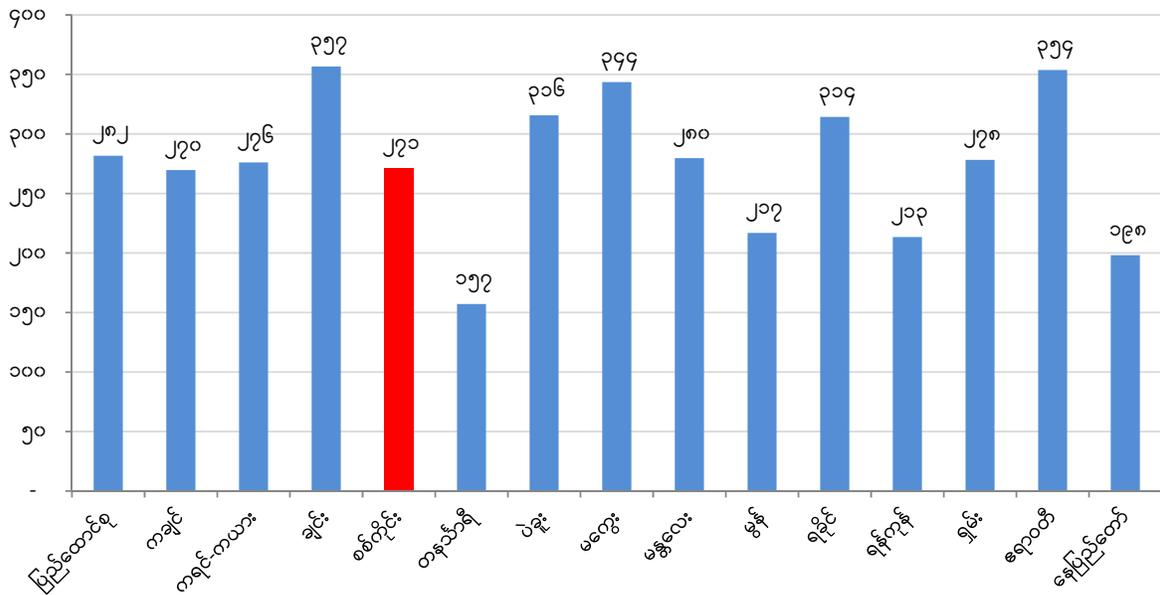
- စစ်ကိုင်းတိုင်းဒေသကြီးတွင် မွေးဖွားစဉ် မျှော်မှန်းသက်တမ်းသည် (၆၅.၈) နှစ်ဖြစ်ပြီး ပြည်ထောင်စုအဆင့် မျှော်မှန်းသက်တမ်း (၆၄.၇) နှစ်ထက် မြင့်ပါသည်။
- မ မျှော်မှန်းသက်တမ်း (၇၀.၄ နှစ်) သည် ကျား မျှော်မှန်းသက်တမ်း (၆၁.၀ နှစ်) ထက်ပိုမြင့်ပါသည်။

ကလေးအရွယ်သေဆုံးခြင်းနှင့် ကိုယ်ဝန်ဆောင်မိခင်သေဆုံးခြင်းအကြောင်းအရာ



- စစ်ကိုင်းခရိုင်တွင် တစ်နှစ်အောက်နှင့် ငါးနှစ်အောက်ကလေးသေနှုန်းများသည် ပြည်ထောင်စုအဆင့် သေနှုန်းများထက် နိမ့်ပါသည်။ အရှင်မွေးကလေး (၁,၀၀၀) တွင် အသက်တစ်နှစ်အောက်ကလေး (၄၂) ဦးနှင့် အရှင်မွေးကလေး (၁,၀၀၀) တွင် အသက်ငါးနှစ်အောက်ကလေး (၄၈) ဦး သေဆုံးလျက်ရှိပါသည်။
- စစ်ကိုင်းမြို့နယ်တွင် တစ်နှစ်အောက်နှင့် ငါးနှစ်အောက်ကလေးသေနှုန်းများသည် စစ်ကိုင်းတိုင်းဒေသကြီးနှင့် စစ်ကိုင်းခရိုင်တို့၏ သေနှုန်းများထက် နိမ့်ပါသည်။ အရှင်မွေးကလေး (၁,၀၀၀) တွင် အသက်တစ်နှစ်အောက်ကလေး (၃၈) ဦးနှင့် အရှင်မွေးကလေး (၁,၀၀၀) တွင် အသက်ငါးနှစ်အောက်ကလေး (၄၄) ဦး သေဆုံးလျက်ရှိပါသည်။

ပုံ (၂၄) - ကိုယ်ဝန်ဆောင်မိခင်သေနှုန်း (ပြည်ထောင်စု၊ တိုင်းဒေသကြီး/ပြည်နယ်)



- စစ်ကိုင်းတိုင်းဒေသကြီးတွင် အရှင်မွေးကလေး (၁၀၀,၀၀၀) ၌ ကိုယ်ဝန်ဆောင်စဉ်၊ မွေးဖွားစဉ်နှင့် မွေးဖွားပြီး (၆) ပတ် အကြာတွင် မိခင် (၂၇၁) ဦး သေဆုံးလျက်ရှိပါသည်။
- ကိုယ်ဝန်ဆောင်မိခင်သေနှုန်းသည် ပြည်ထောင်စုအဆင့်ထက် နိမ့်ပါသည်။
- အရှေ့တောင်အာရှနိုင်ငံများ၏ ကိုယ်ဝန်ဆောင်မိခင်သေနှုန်း (၁၄၀) နှင့်နှိုင်းယှဉ်ရာတွင် မြန်မာနိုင်ငံ၏ ကိုယ်ဝန်ဆောင်မိခင်သေနှုန်း (၂၈၂) သည် မြင့်နေကြောင်း တွေ့ရှိရပါသည်။

သန်းခေါင်စာရင်းဆိုင်ရာ ဝေါဟာရအဓိပ္ပာယ်သတ်မှတ်ချက်များ

လူဦးရေ - ဤအစီရင်ခံစာတွင်ပါဝင်သည့် လူဦးရေဆိုသည်မှာ သန်းခေါင်စာရင်းညတွင် မြန်မာနိုင်ငံ နယ်နိမိတ်အတွင်းရှိနေသည့် လူဦးရေကို ဆိုလိုပါသည်။

သန်းခေါင်စာရင်းည (သန်းခေါင်စာရင်းရည်ညွှန်းချိန်) - ၂၀၁၄ ခုနှစ်၊ မတ်လ (၂၉) ရက်နေ့ညကို ဆိုလိုပါသည်။ မတ်လ (၂၉) ရက်နေ့ည (၀၀:၀၀) အချိန်သည် သန်းခေါင်စာရင်း ရည်ညွှန်းချိန်ဖြစ်ပါ သည်။ မြန်မာနိုင်ငံအတွင်း သန်းခေါင်စာရင်းညတွင်ရှိသည့်လူအားလုံးကို စာရင်းကောက်ယူခဲ့ပါသည်။

ကျေးလက် - အထွေထွေအုပ်ချုပ်ရေးဦးစီးဌာနမှ သတ်မှတ်ထားသော ကျေးရွာအုပ်စုများကို ဆိုလို ပါသည်။ ယေဘုယျအားဖြင့် ၎င်းဒေသများသည် လူဦးရေသိပ်သည်းဆ နည်းသည့်ဒေသများဖြစ်ပြီး ၎င်းမြေဧရိယာများတွင် စိုက်ပျိုးရေးလုပ်ငန်းများကို အဓိကလုပ်ကိုင်ပါသည်။

မြို့ပြ - အထွေထွေအုပ်ချုပ်ရေးဦးစီးဌာနမှ သတ်မှတ်ထားသော ရပ်ကွက်များဖြစ်ပါသည်။ ယေဘုယျ အားဖြင့် အဆိုပါဒေသများတွင် အဆောက်အအုံနှင့် လူဦးရေထူထပ်ပြီး စက်မှုလုပ်ငန်းများ ဖွံ့ဖြိုးတိုးတက် ပါသည်။

သိပ်သည်းဆ - ဧရိယာ တစ်စတုရန်းကီလိုမီတာတွင် နေထိုင်သောလူဦးရေကို ဆိုလိုပါသည်။ နယ်နိမိတ် တစ်ခုအတွင်းနေထိုင်သော လူဦးရေစုစုပေါင်းကို ၎င်းဒေသ၏ ဧရိယာအကျယ်အဝန်းနှင့် စားခြင်းဖြင့် သိပ်သည်းဆကိုရရှိပြီး စတုရန်းကီလိုမီတာဖြင့်ဖော်ပြပါသည်။ ထိုသို့တွက်ချက်ရာတွင် ကုန်းမြေကိုသာ ထည့်သွင်းတွက်ချက်ထားပါသည်။

ပျမ်းမျှအိမ်ထောင်စုအရွယ်အစား - အိမ်ထောင်စုတစ်စုတွင်ရှိသော ပျမ်းမျှအိမ်ထောင်စုဝင် အရေအတွက် ကိုဆိုလိုပါသည်။ (အိမ်ထောင်စုလူဦးရေစုစုပေါင်းကို အိမ်ထောင်စုအရေအတွက်ဖြင့် စားခြင်းဖြင့်ရရှိ ပါသည်။)

ကျား/မ အချိုး - အမျိုးသမီးဦးရေ (၁၀၀) ၌ရှိသည့် အမျိုးသားဦးရေကိုဆိုလိုပါသည်။

မှီခိုသူအချိုး - အလုပ်လုပ်ကိုင်နိုင်သည့် အသက်အရွယ် အသက် (၁၅) နှစ်မှ အသက် (၆၄) နှစ်ဦးရေ (၁၀၀) ပေါ်တွင် မှီခိုနေသည့် ကလေးဦးရေ (အသက် ၁၅ နှစ်အောက်) နှင့် သက်ကြီးရွယ်အိုဦးရေ (အသက် ၆၅ နှစ်နှင့်အထက်) တို့၏အချိုးဖြစ်ပါသည်။ စုစုပေါင်းမှီခိုသူအချိုး၊ ကလေးမှီခိုသူအချိုးနှင့် သက်ကြီးရွယ်အိုမှီခိုသူအချိုးတို့ကို တိုင်းတာတွက်ချက်နိုင်ပါသည်။

ကလေးမှီခိုသူအချိုး - အသက် (၁၅) နှစ်အောက် ကလေးဦးရေနှင့် အလုပ်လုပ်နိုင်သည့်လူဦးရေ (အသက် ၁၅ - ၆၄ နှစ်) အချိုးကို ဆိုလိုပါသည်။

သက်ကြီးရွယ်အိုမှီခိုသူအချိုး - အသက် (၆၅) နှစ်နှင့်အထက် သက်ကြီးရွယ်အိုဦးရေနှင့် အလုပ်လုပ်နိုင်သည့်လူဦးရေ (အသက် ၁၅ - ၆၄ နှစ်) အချိုးကို ဆိုလိုပါသည်။

သက်ကြီးရွယ်အိုညွှန်ကိန်း - အသက် (၁၅) နှစ်အောက် ကလေးဦးရေ (၁၀၀) တွင်ရှိသည့် အသက် (၆၅) နှစ်နှင့်အထက် သက်ကြီးရွယ်အိုဦးရေကို ဆိုလိုပါသည်။

အသက်အလယ်ကိန်း - စုစုပေါင်းလူဦးရေ၏အသက်များကို အုပ်စု (၂) စု အညီအမျှခွဲခြားရာတွင် ရရှိသည့် အလယ်ကိန်းဖြစ်ပါသည်။ လူဦးရေ၏တစ်ဝက်သည် အသက်အလယ်ကိန်းထက်ငယ်ပြီး ကျန်တစ်ဝက် သည် အသက်အလယ်ကိန်းထက် ကြီးပါသည်။

ပညာရေး - သင်ကြားခြင်းနှင့် သင်တန်းလမ်းညွှန်များမှတစ်ဆင့် သင်ကြားတတ်မြောက်ခြင်းကို ဆိုလို ပါသည်။ ၂၀၁၄ ခုနှစ် မြန်မာနိုင်ငံ လူဦးရေနှင့်အိမ်အကြောင်းအရာ သန်းခေါင်စာရင်းတွင် စာတတ် မြောက်မှု၊ ကျောင်းနေမှုအခြေအနေ၊ အမြင့်ဆုံးတက်ရောက်ပြီးစီးခဲ့သည့် အတန်း/အဆင့်တို့ကို မေးမြန်းခဲ့ ပါသည်။ ပညာရေးနှင့်ပတ်သက်၍ အမျိုးအစားခွဲခြားမှုများကို အောက်ပါအတိုင်း ဖော်ပြထားပါသည်-

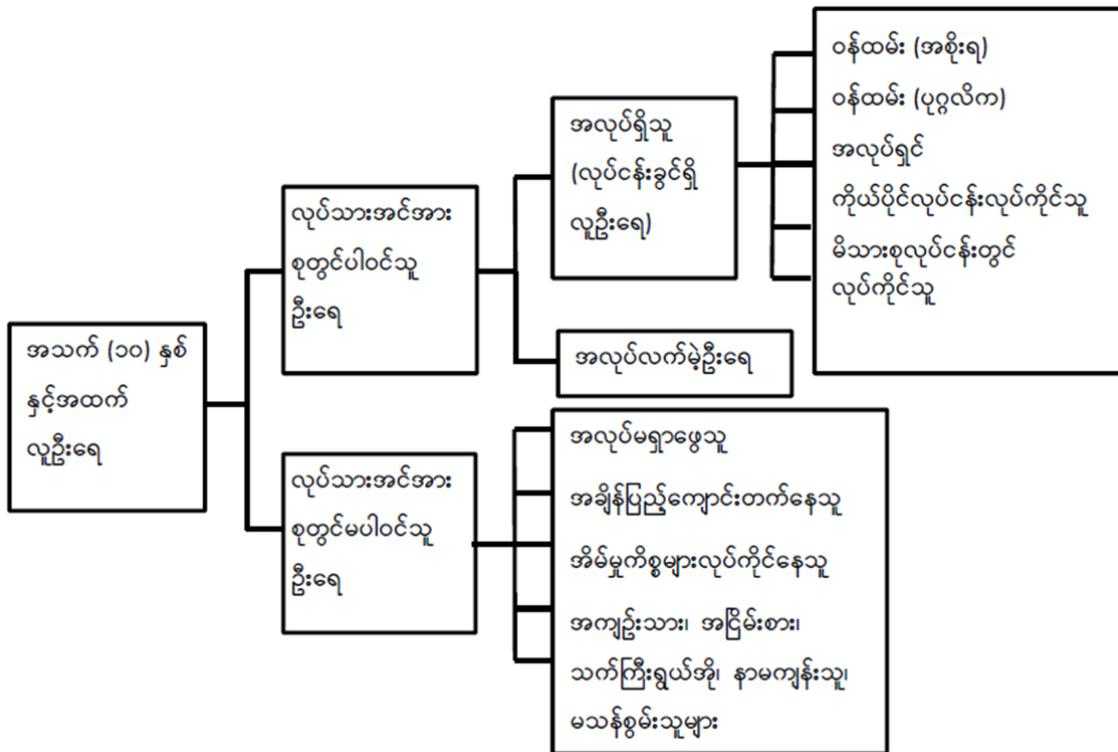
- (က) **စာတတ်မြောက်မှု** - ဘာသာစကားတစ်ခုခုကို ကောင်းမွန်စွာ ရေးတတ်၊ ဖတ်တတ်ခြင်းကို ဆိုလိုပါသည်။
- (ခ) **ကျောင်းတက်ရောက်မှုအခြေအနေ** - လွန်ခဲ့သည့်စာသင်နှစ်တွင် အတန်းပညာ အဆင့်ဆင့် သင်ကြားနိုင်ရန်ပုံမှန်ဖွင့်လှစ်ထားသော တရားဝင်အသိအမှတ်ပြု စာသင်ကျောင်းများ (သို့မဟုတ်) ပညာရေးအစီအစဉ်များတွင် ပညာသင်ကြားနေသူများကို ဆိုလိုပါသည်။ မူလတန်း၊ အလယ်တန်း၊ အထက်တန်းနှင့် တက္ကသိုလ်အဆင့်တက်နေသူများ အားလုံးပါဝင် ပါသည်။ အဆိုပါ ကျောင်းနေမှုအခြေအနေတွင် (၁) လက်ရှိတွင် ကျောင်းတက်နေသူ၊ (၂) ကျောင်းတက်ဖူးသူ၊ (၃) လုံးဝကျောင်းမတက်ဘူးသူဟူ၍ (၃) မျိုးပါဝင်ပါသည်။
- (ဂ) **အမြင့်ဆုံးတက်ရောက်ပြီးစီးခဲ့သည့်အတန်း/အဆင့်** - အစိုးရကျောင်းများ၊ အစိုးရ အသိအမှတ်ပြုထားသည့် ပုဂ္ဂလိကကျောင်းများတွင် တက်ရောက်ပြီးစီးခဲ့သည့် အမြင့်ဆုံး ပညာရေးအဆင့်/ဘွဲ့/ဒီဂရီကို ဆိုလိုပါသည်။

မသန်စွမ်းမှု - နေ့စဉ်လုပ်ငန်းဆောင်ရွက်မှုများ၊ အလုပ်လုပ်ကိုင်ဆောင်ရွက်မှု/သင်ယူမှုများ၊ လှုပ်ရှားမှု များတွင် အထောက်အကူမရှိပါက သာမန်လူများထက်ပို၍ အခက်အခဲရှိသူများကို ဆိုလိုပါသည်။ ၂၀၁၄ ခုနှစ် လူဦးရေနှင့်အိမ်အကြောင်းအရာ သန်းခေါင်စာရင်းတွင် မသန်စွမ်းမှုနှင့်ပတ်သက်၍ အောက်ပါတို့ ကို မေးမြန်းထားပါသည်-

- (က) လမ်းလျှောက်ခြင်း (ဝှီးချဲ့အသုံးပြုခြင်း၊ တောင်ဝှေး၊ ချိုင်းထောက်အသုံးပြုခြင်း၊ ခြေဆာ ခြင်း၊ အမြင့်တက်ရာတွင်ခက်ခဲခြင်း)
- (ခ) အမြင် (အမြင်အာရုံအားနည်းခြင်း၊ မျက်စိမမြင်ခြင်း)
- (ဂ) အကြား (အကြားအာရုံနည်းခြင်း၊ နားမကြားခြင်း)
- (ဃ) မှတ်ဉာဏ်/အာရုံစူးစိုက်ခြင်း (ဖွံ့ဖြိုးမှုနှောင့်နှေးခြင်း၊ ကျောင်းနေရန်ခက်ခဲခြင်း၊ အခြားစိတ်ပိုင်းဆိုင်ရာအခြေအနေများ)

ကိုင်ဆောင်သည့်လက်မှတ် - လူတစ်ဦးချင်းစီ၏ သက်သေခံအဖြစ် ကိုယ်ရေးအကြောင်းအရာ အချက်အလက်များပါဝင်သည့် ကတ်/လက်မှတ်ဖြစ်ပါသည်။ မြန်မာနိုင်ငံတွင် သက်သေခံကတ်/လက်မှတ် အမျိုးအစားပေါင်းများစွာ ထုတ်ပေးထားပြီး နိုင်ငံခြားသားများအတွက် နိုင်ငံကူးလက်မှတ်ကိုဆိုလိုပါသည်။

လုပ်သားအင်အားအခြေအနေ - သန်းခေါင်စာရင်းရည်ညွှန်းရက်မတိုင်မီ (၂၀၁၄ ခုနှစ်၊ မတ်လ ၂၉ ရက်) လွန်ခဲ့သည့် (၁၂) လအတွင်း လုပ်ကိုင်ခဲ့သော အဓိကလုပ်ဆောင်မှုများကို ဆိုလိုပါသည်။ အသက် (၁၀) နှစ်နှင့်အထက် လူဦးရေကို အောက်ပါအတိုင်း ခွဲခြားဖော်ပြထားပါသည် -



လုပ်သားအင်အားစု - “အလုပ်ရှိသူ (လုပ်ငန်းခွင်ရှိလူဦးရေ)” နှင့် “အလုပ်လက်မဲ့” တို့ပါဝင်သည့် ယေဘုယျစကားရပ်တစ်ခု ဖြစ်ပါသည်။

အလုပ်ရှိသူ - လူတစ်ယောက်သည် အမြတ်အစွန်းတစ်ခုခု (လစာ၊ လုပ်ခ၊ စီးပွားရေးအကျိုးအမြတ် စသည်) အတွက် သန်းခေါင်စာရင်းမကောက်မီ တစ်ပတ်အတွင်း (သို့မဟုတ်) တစ်နှစ်အတွင်း အချိန်ပြည့် (သို့မဟုတ်) (၆) လနှင့်အထက် အလုပ်လုပ်ခဲ့လျှင် ထိုသူကို အလုပ်ရှိသည်ဟု ဆိုလိုပါသည်။ ၎င်းတို့တွင် လစာမရသော်လည်း မိသားစုလုပ်ငန်းတွင်လုပ်ကိုင်သူ၊ စတိုးဆိုင်၊ ပုဂ္ဂလိကဆေးရုံ အစရှိသည်တို့တွင် လုပ်ကိုင်နေသူများပါဝင်ပါသည်။

အလုပ်လက်မဲ့ - အလုပ်လုပ်ကိုင်နိုင်သူဖြစ်သော်လည်း သတ်မှတ်ထားသည့်ကာလအတွင်း အလုပ်မရှိသူ၊ အလုပ်ရှာဖွေနေသူကို ဆိုလိုပါသည်။

လုပ်သားအင်အားစုတွင်မပါဝင်သူများ - သန်းခေါင်စာရင်းကောက်ယူချိန်မတိုင်မီ ရက်သတ္တပတ်အတွင်း အလုပ်မရှိသူ၊ အလုပ်မရှာခဲ့သူ၊ အလုပ်မလုပ်နိုင်သူများကို ဆိုလိုပါသည်။ အဆိုပါအုပ်စုတွင် အချိန်ပြည့် ကျောင်းတက်နေသူ၊ အိမ်မှုကိစ္စလုပ်သူ၊ သက်ကြီးရွယ်အိုများ ပါဝင်ပါသည်။

လုပ်သားအမျိုးအစား - အလုပ်ရှိသူများကို လွန်ခဲ့သော (၁၂) လအတွင်း ၎င်းတို့ဆောင်ရွက်သည့် စီးပွားရေးလုပ်ငန်း လုပ်ဆောင်မှုအလိုက် ခွဲခြားဖော်ပြခြင်းဖြစ်ပါသည်။ လုပ်သားအမျိုးအစားများကို အောက်ပါအတိုင်း အုပ်စု (၅) စုခွဲခြားထားပါသည်-

- (က) **အစိုးရဝန်ထမ်း** - အစိုးရဌာန/အဖွဲ့အစည်းများတွင် အလုပ်လုပ်ကိုင်နေသူများ
- (ခ) **ပုဂ္ဂလိက/အဖွဲ့အစည်းဝန်ထမ်း** - ပုဂ္ဂလိကလုပ်ငန်း၊ ပုဂ္ဂလိကအဖွဲ့အစည်းများ၊ ကုမ္ပဏီများ၊ အစိုးရမဟုတ်သောအဖွဲ့အစည်းများ၊ နိုင်ငံတကာအဖွဲ့အစည်းများ၊ ရောင်းဝယ်ရေးလုပ်ငန်းများတွင်လုပ်ကိုင်နေသူများ
- (ဂ) **အလုပ်ရှင်** - သတ်မှတ်ကာလအတွင်း ၎င်းတို့၏ကိုယ်ပိုင်စီးပွားရေးလုပ်ငန်းကို အလုပ် သမား (၁) ဦးဖြစ်စေ၊ (၁) ဦးထက်ပို၍ဖြစ်စေ ခန့်ထားပြီး လုပ်ငန်းလုပ်ကိုင်သူများ
- (ဃ) **ကိုယ်ပိုင်လုပ်ငန်းလုပ်ကိုင်သူ** - ကိုယ်ပိုင်စီးပွားရေး (သို့မဟုတ်) မိသားစုစီးပွားရေးတွင် မည်သည့်အလုပ်သမားကိုမျှ ခန့်ထားခြင်းမရှိဘဲ ကိုယ်တိုင်ဝင်ရောက်လုပ်ကိုင်သူ
- (င) **မိသားစုလုပ်ငန်းလုပ်ကိုင်သူ** - မိသားစုဝင်တစ်ဦးဦး၏ စီးပွားရေးလုပ်ငန်း၊ စိုက်ပျိုးမွေးမြူရေး၊ ခြံလုပ်ငန်း၊ ကုန်ရောင်းကုန်ဝယ်လုပ်ငန်း (သို့မဟုတ်) အသက်မွေးဝမ်းကျောင်း လုပ်ငန်းတစ်ခုခုတွင် လုပ်အားခမရရှိဘဲ ဝင်ရောက်လုပ်ကိုင်သူ

လုပ်သားအင်အားပါဝင်နှုန်း - အသက်အုပ်စုတစ်ခုတွင်ရှိသည့် လုပ်သားအင်အားနှင့် အဆိုပါအသက်အုပ်စုအတွင်းရှိ လူဦးရေတို့၏အချိုးကို ဆိုလိုပါသည်။ လုပ်သားအင်အားပါဝင်နှုန်းသည် အလုပ်လုပ်နိုင်သည့် လူဦးရေပမာဏကို ဖော်ပြသည့် အရေးကြီးသော အညွှန်းကိန်းဂဏန်းတစ်ခုဖြစ်ပါသည်။

$$\text{လုပ်သားအင်အားပါဝင်နှုန်း} = \frac{\text{လုပ်သားအင်အားစုတွင်ပါဝင်သူဦးရေ (အလုပ်ရှိသူ + အလုပ်လက်မဲ့)}}{\text{စုစုပေါင်းလူဦးရေ}} \times ၁၀၀$$

အလုပ်လက်မဲ့ရာခိုင်နှုန်း - လုပ်သားအင်အားစုစုပေါင်းတွင် အလုပ်အကိုင်မရရှိသေးဘဲ အလုပ်ရှာနေသူနှင့် အလုပ်လုပ်ရန်ဆန္ဒရှိသူတို့၏ ရာခိုင်နှုန်းကို ဆိုလိုပါသည်။ အဆိုပါလူဦးရေသည် အလုပ်ရှာဖွေနေသူများဖြစ်ပြီး အလုပ်လုပ်ရန်အဆင်သင့်ရှိသူများ ဖြစ်ပါသည်။

$$\text{အလုပ်လက်မဲ့ရာခိုင်နှုန်း} = \frac{\text{အလုပ်လက်မဲ့ဦးရေ}}{\text{လုပ်သားအင်အားစုတွင်ပါဝင်သူဦးရေ (အလုပ်ရှိသူ + အလုပ်လက်မဲ့)}} \times ၁၀၀$$

အလုပ်အကိုင်ရရှိမှုနှင့် လူဦးရေအချိုး - နိုင်ငံတစ်ခု၏အလုပ်ရှိသူဦးရေနှင့် အလုပ်လုပ်ကိုင်နိုင်သည့် လူဦးရေ (အသက် ၁၅ - ၆၄) ၏အချိုးအစားကိုပြသည့် စာရင်းအင်းဆိုင်ရာ အချိုးတစ်ခုဖြစ်ပါသည်။ လူတစ်ဦးသည် တစ်ပတ်လျှင် အနည်းဆုံးတစ်နာရီကြာ အလုပ်လုပ်ကိုင်ပါက ၎င်းကိုအလုပ်အကိုင်ရှိသူဟု နိုင်ငံတကာအလုပ်သမားအဖွဲ့ကြီးမှ သတ်မှတ်ထားပါသည်။

$$\text{အလုပ်အကိုင်ရရှိမှုနှင့် လူဦးရေအချိုး} = \frac{\text{အလုပ်ရှိသူဦးရေ}}{\text{စုစုပေါင်းလူဦးရေ}} \times ၁၀၀$$

အလုပ်အကိုင် - သန်းခေါင်စာရင်းရည်ညွှန်းချိန်မတိုင်မီ လွန်ခဲ့သော (၁၂) လအတွင်း လုပ်ကိုင်ခဲ့သည့် လူတစ်ယောက်၏ အလုပ်အကိုင်ကိုဆိုလိုပါသည်။ လုပ်ငန်းနှင့်သက်ဆိုင်ခြင်းမရှိဘဲ လွန်ခဲ့သော (၁၂) လအတွင်း လုပ်ကိုင်ခဲ့သည့်အလုပ်အကိုင်ကိုသာ ဆိုလိုခြင်းဖြစ်သည်။ ၂၀၁၄ ခုနှစ် သန်းခေါင်စာရင်းတွင် အလုပ်အကိုင်ဖော်ပြခြင်းနှင့်စပ်လျဉ်း၍ စာရင်းကိုင်၊ အချက်အလက်သွင်းစာရေး၊ အတွင်းရေးမှူး၊ အိမ်မှုကိစ္စလုပ်သူ၊ တံငါသည်၊ လူ့အရင်းအမြစ်မန်နေဂျာစသည်ဖြင့် အသေးစိတ်ဖော်ပြရမည်ဟု သန်းခေါင်စာရင်းစာရင်းကောက်များကို ညွှန်ကြားထားပါသည်။ အကယ်၍ဖြေဆိုသူသည် အလုပ်အကိုင်နှစ်ခု (သို့မဟုတ်) နှစ်ခုထက်ပို၍ လုပ်ကိုင်ခဲ့လျှင် အဓိကလုပ်ကိုင်သော အလုပ်အကိုင်တစ်ခုကို သတ်မှတ်ရွေးချယ်စေခဲ့ပါသည်။ အလုပ်အကိုင်အမျိုးအစားများ ခွဲခြားသတ်မှတ်ရာတွင် ISCO 2008 ကို အခြေခံ၍ ခွဲခြားထား ပါသည်။

လုပ်ငန်း - သန်းခေါင်စာရင်းရည်ညွှန်းချိန်မတိုင်မီ လွန်ခဲ့သော (၁၂) လအတွင်း အလုပ်လုပ်နေသူများ လုပ်ကိုင်နေသည့် လုပ်ငန်းတစ်ခုဖြစ်ပါသည်။ အလုပ်လုပ်နေသူများလုပ်ကိုင်နေသည့် လုပ်ငန်းခွင်နေရာ ကို ဖော်ပြရမည်ဖြစ်ပါသည်။ အလုပ်လုပ်နေသူတစ်ဦး၏ လုပ်ကိုင်နေရသည့် တာဝန်များ (သို့မဟုတ်) ဆောင်ရွက်ချက်များကို ဖော်ပြရန်မလိုဘဲ ကုန်ထုတ်လုပ်ငန်း (သို့မဟုတ်) ဝန်ဆောင်မှုပေးသည့် လုပ်ငန်း အမျိုးအစားကို ဆိုလိုခြင်းဖြစ်ပါသည်။ ဥပမာ - လူတစ်ယောက်သည် တီဗွီထုတ်လုပ်သောစက်ရုံ၏ သိုလှောင်ရုံတွင် အလုပ်လုပ်ကိုင်သူဖြစ်ပါက ထိုသူ၏လုပ်ငန်းသည် လျှပ်စစ်ပစ္စည်းထုတ်လုပ်မှုလုပ်ငန်း ဖြစ်ပါသည်။ အကယ်၍ဖြေဆိုသူသည် လုပ်ငန်းနှစ်ခု (သို့မဟုတ်) နှစ်ခုထက်ပိုသော လုပ်ငန်းများတွင် လုပ်ကိုင်ခဲ့ပါလျှင် အဓိကလုပ်ကိုင်သော လုပ်ငန်းတစ်ခုကို သတ်မှတ်ရွေးချယ်စေခဲ့ပါသည်။ လုပ်ငန်းများ ခွဲခြားသတ်မှတ်ရာတွင် ISIC Revision 4 ကို အခြေခံ၍ ခွဲခြားထားပါသည်။

အရှင်မွေးကလေး - ကလေးငယ်မိခင်ဝမ်းမှကျွတ်ချိန်တွင် ငိုခြင်း၊ အသံပြုခြင်း၊ ခြေလက်များလှုပ်ရှားခြင်း စသည့် အသက်ရှင်သန်မှု သင်္ကေတတစ်ခုခုကို ပြုလုပ်သူကို ဆိုလိုပါသည်။ သန်းခေါင်စာရင်းတွင် အရှင် မွေးကလေးများကို ထည့်သွင်းကောက်ယူခဲ့ပါသည်။ ထို့အပြင် အိမ်ထောင်ကျဖူးသည့် အမျိုးသမီးများ၏ နောက်ဆုံးအရှင်မွေးကလေးအကြောင်းအရာများကိုလည်း ထည့်သွင်းကောက်ယူခဲ့ပါသည်။

စုစုပေါင်းကလေးမွေးဖွားနှုန်း - အမျိုးသမီးတစ်ယောက်မွေးဖွားနိုင်သည့် ပျမ်းမျှကလေးအရေအတွက် (အမျိုးသမီးအားလုံး ကလေးမွေးဖွားနိုင်သည့် အသက်အပိုင်းအခြား ပြီးဆုံးသည်အထိ အသက်ရှင်ပြီး လက်ရှိမွေးနှုန်းအတိုင်း မွေးမည်ဆိုပါက) ကို ဆိုလိုပါသည်။

$$\text{စုစုပေါင်းကလေးမွေးဖွားနှုန်း} = ၅ \times \sum \text{အသက်အုပ်စုအလိုက် ကလေးမွေးဖွားနှုန်း}$$

အသက်အုပ်စုအလိုက် ကလေးမွေးဖွားနှုန်း - အသက်အုပ်စုအလိုက် အမျိုးသမီး (၁,၀၀၀) တစ်နှစ်အတွင်း မွေးဖွားသည့် ကလေးဦးရေကို တိုင်းတာခြင်းဖြစ်ပါသည်။ အသက်အုပ်စုအလိုက် ကလေးမွေးဖွားနှုန်းကို တိုင်းတာရာတွင် သီးခြားဖော်ပြထားခြင်းမရှိပါက ပြက္ခဒိန်နှစ်ကို အခြေခံ၍ တွက်ချက်ပါသည်။

စစ်ကိုင်းမြို့နယ်အစီရင်ခံစာ ပြုစုသူများစာရင်း

စစ်ကိုင်းတိုင်းဒေသကြီး၊ စစ်ကိုင်းခရိုင်၊ စစ်ကိုင်းမြို့နယ်အစီရင်ခံစာ ပြုစုသူများစာရင်း

အမည်	ရာထူးနှင့် ဌာန/အဖွဲ့အစည်း	တာဝန်
အစီရင်ခံစာပြုစုသူ		
ဒေါ်ခင်မာဦး	ဦးစီးအရာရှိ၊ ပြည်သူ့အင်အားဦးစီးဌာန	ရေးသားပြုစုသူ
ဒေါ်နိုင်နိုင်လွင်	လူဝင်မှုကြီးကြပ်ရေးမှူး၊ ပြည်သူ့အင်အားဦးစီးဌာန	ရေးသားပြုစုသူ
စစ်ဆေးတည်းဖြတ်သူ		
ဒေါ်ခင်မေအောင်	UNFPA အကြံပေး	အပြီးသတ်စစ်ဆေးတည်းဖြတ်သူ
ဒေါ်စန္ဒာမြင့်	ဒုတိယညွှန်ကြားရေးမှူး၊ ပြည်သူ့အင်အားဦးစီးဌာန	အပြီးသတ်စစ်ဆေးတည်းဖြတ်သူ
ဒေါ်မျိုးသန္တာ	ဦးစီးအရာရှိ၊ ပြည်သူ့အင်အားဦးစီးဌာန	စစ်ဆေးတည်းဖြတ်သူ
ဒေါ်ဝင့်နီနီထွန်း	အငယ်တန်းစာရေး၊ ပြည်သူ့အင်အားဦးစီးဌာန	စစ်ဆေးတည်းဖြတ်သူ
စာရင်းဇယားပြုစုခြင်းနှင့် မြေပုံရေးဆွဲခြင်း		
ဒေါ်စန္ဒာမြင့်	ဒုတိယညွှန်ကြားရေးမှူး၊ ပြည်သူ့အင်အားဦးစီးဌာန	ကွန်ပျူတာအစီအစဉ်ရေးဆွဲခြင်းနှင့် စာရင်းဇယားပြုစုသူ
ဒေါ်လင်းလင်းမာ	ဦးစီးအရာရှိ၊ ပြည်သူ့အင်အားဦးစီးဌာန	မြေပုံရေးဆွဲပြုစုသူ
ဦးဒီးရယ်	အကြီးတန်းစာရေး၊ ပြည်သူ့အင်အားဦးစီးဌာန	မြေပုံရေးဆွဲပြုစုသူ
စာစီနှင့်ဒီဇိုင်းအဖွဲ့		
ဦးနိုင်ဖြိုးကျော်	ဦးစီးအရာရှိ၊ ပြည်သူ့အင်အားဦးစီးဌာန	စာစီနှင့်ဒီဇိုင်းပြုစုသူ
ဦးတင်မောင်အေး	လူဝင်မှုကြီးကြပ်ရေးမှူး၊ ပြည်သူ့အင်အားဦးစီးဌာန	စာစီနှင့်ဒီဇိုင်းပြုစုသူ

အစီရင်ခံစာများကို အောက်ဖော်ပြပါ
ဝက်ဘ်ဆိုဒ်များတွင် ရယူနိုင်ပါသည်။

www.dop.gov.mm

(ဆိုမဟုတ်)

<http://myanmar.unfpa.org/census>



